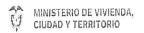
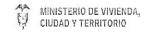


CODIGO	NOMBRE	SALDO INICIAL(Pesos)	MOVIMIENTO DEBITO(Pesos)	MOVIMIENTO CREDITO(Pesos)	SALDO FINAL(Pesos)	SALDO FINAL CORRIENTE(Pesos)	SALDO FINAL NO CORRIENTE(Pesos)
11	ACTIVOS	1.210.722.501.347,34		215.903.952.877,99	1 243.905.456.831,47		194.537.767.586,57
1.1	EFECTIVO Y EQUIVALENTES AL EFECTIVO	28 000 000,00	3 327 719 298,20	3.327.719.298,20	28.000.000,00 28.000.000,00	28.000.000,00 28.000.000,00	0.00
1.1.05	CAJA MENOR	28.000.000,00	0.00	0,00	28.000.000.00	28.000.000.00	0,00
1.1.10	DEPÓSITOS EN INSTITUCIONES FINANCIERAS	0.00	3.327.719.298,20	3.327 719 298,20	0,00	0,00	0,00
1.1.10.05	CUENTA CORRIENTE	0.00	3.327.719.298,20	3.327.719.298,20	0,00	0,00	0.00
1.2	INVERSIONES E INSTRUMENTOS DERIVADOS	10.000,00	0,00	0,00	10 000,00	0,00	10.000,00 10.000,00
1.2.24	INVERSIONES DE ADMINISTRACIÓN DE LIQUIDI	10 000.00	0.00	0,00	10.000,00 10.000,00	0,00	10.000,00
1.2.24.13	ACCIONES ORDINARIAS CUENTAS POR COBRAR	10.000.00 497.243.566.554,81	0,00	61.431.462.308.21	468.008.913.467.39	468.008.913.467.39	0,00
1.3	SALDOS DISPONIBLES EN PATRIMONIOS AUTÓ	0.00	26.166.446.172.00	0,00	26.166.446.172,00	26.166.446.1/2,00	0,00
1.3.36.01	REINTEGROS DE TESORERÍA	0,00	26.166.446.1/2,00	0,00	26.166.446.172,00	26.166.446.172,00	0,00
1.3.37	TRANSFERENCIAS POR COBRAR	497.410.676,96	24.715.129.58	135.276.048,00	386.849.758,54	386.849.758,54	0,00
1.3.37.02	SISTEMA GENERAL DE REGALÍAS	497.410.676,96	24.715.129.58 6.005.647.919.21	135.276.048.00 61.296.186.260,21	386.849.758.54 441.455.617.536.85	386.849.758,54 441.455.617.536,85	0,00
1.3.84	OTRAS CUENTAS POR COBRAR PAGO POR CUENTA DE TERCEROS	496.746.155.877.85 135.871.204.00	1/5 635.007.00	192.770.152,00	118.736.059,00	118.736.059,00	0.00
1.3.84.27	RECURSOS DE ACREEDORES REINTEGRADOS	496.535.813.029.00	4 327 365.832.00	59.600.769.028,00	441.262.409.833,00	441.262.409.833,00	0,00
1.3.84.36	OTROS INTERESES POR COBRAR	0.00	344.233,00	344 233,00	0,00	0.00	0,00
1.3.84.90	OTRAS CUENTAS POR COBRAR	74 471 644,85	1.502.302.847,21	1,502,302,847,21	74.471.644,85	74.471.644,85	0,00
1.5	INVENTARIOS	41 550 374 629,00	9.045.515.685.51	2 246 224 480,40 153 434 264,00	48.349.665.834,11 40.511.952.933,00	48.349.665.834,11 40.511.952.933,00	0.00
1.5.10 1.5.10.02	MERCANCÍAS EN EXISTENCIA TERRENOS	39.122.062.366,00 39.122.062.366,00	1.543.324.831,00	153 434 264,00	40.511.952.933,00	40.511.952.933,00	0.00
1.5.10.02	PRODUCTOS EN PROCESO	0.00	7.502.190.854.51	2.092./90.216,40	5.409.400.638,11	5.409.400.638,11	0,00
1.5.20.02	CONSTRUCCIONES	0,00	7.502.190.854,51	2.092.790.216,40	5.409.400,638,11	5.409.400.638,11	0,00
1.5.30	EN PODER DE TERCEROS	2.428.312.263,00	0,00	0,00	2.428.312.263,00	2.428.312.263,00	0.00
1.5.30.90	OTROS INVENTARIOS EN PODER DE TERCERC		0.00	00.0	2,428,312,263,00 34,110,281,593,27	2.428.312.263,00	0,00 34 110 281.593,27
1.6 1.6.05	PROPIEDADES, PLANTA Y EQUIPO TERRENOS	34 403 127 220 11 10 783 613 079 33	3 096 261.00	295.941.887.84	10,783.613.079,33	0.00	10.783.613.079,33
1.6.05.01	URBANOS	10 /83 613 079 33	0.00	0,00		0.00	10.783.613.079,33
1.6.40	EDIFICACIONES	25.779.405 /25,08	0,00	0,00	25.779.405.725,08	0,00	25.779.405.725,08
1.6.40.01	EDIFICIOS Y CASAS	25.697.805 725,08	0.00	0.00	25.697.805.725,08	0,00	25.697 805.725,08
1.6.40.17	PARQUEADEROS Y GARAJES	81 600 000,00	0.00	0,00		0.00	81.600.000,00
1.6.45	PLANTAS, DUCTOS Y TÜNELES	200.355.760.00	0.00	0,00		0.00	200.355.760,00 200.355.760,00
1.6.45.01 1.6.50	PLANTAS DE GENERACIÓN REDES, LÍNEAS Y CABLES	232.880.292,66	0.00	0.00		0,00	232.880.292,66
1.6.50.08	LÍNEAS Y CABLES DE TRANSMISIÓN	232.880.292,66	0.00	0,00	232.880.292,66	0,00	232 880 292,66
1.6.55	MAQUINARIA Y EQUIPO	105.967.899,63	3.096.261.00	0,00		0.00	109.064.160,63
1.6.55.06	EQUIPO DE RECREACIÓN Y DEPORTE	32.473.999,63	0.00	0,00		0,00	32,473,999,63
1.6.55.11	HERRAMIENTAS Y ACCESORIOS	73.493.900.00	3.096 261.00	0,00		0.00	76.590.161,00 2.123.610.578,82
1.6.65	MUEBLES, ENSERES Y EQUIPO DE OFICINA MUEBLES Y ENSERES	2 123 610 578.82 1.763.637.950.82	0,00	0,00		0,00	1./63.63/ 950,82
1.6.65.01	EQUIPO Y MÁQUINA DE OFICINA	359.972.628.00	0.00	0.00		0,00	359.9/2.628,00
1.6.70	EQUIPOS DE COMUNICACIÓN Y COMPUTACIÓN	10.611.797 040,53	0.00	0,00	10.611.797.040,53	0,00	10.611.797.040,53
1.6.70.01	EQUIPO DE COMUNICACIÓN	746.299.509,57	0.00	0,00		0,00	746.299.509,57
1.6.70.02	EQUIPO DE COMPUTACIÓN	9.865.497.530,96	0.00	0,00		0.00	9.865.497.530,96 955.642.166,59
1.6.75	EQUIPOS DE TRANSPORTE, TRACCIÓN Y ELEV	955.642.166.59 955.642.166.59	0,00	0,00		0.00	955.642.166,59
1.6.75.02	TERRESTRE EQUIPOS DE COMEDOR, COCINA, DESPENSA Y		0.00	0.00		0.00	52.982.490,00
1.6.80.02	EQUIPO DE RESTAURANTE Y CAFETERÍA	52.982.490.00	0.00	0,00	52.982.490,00	0.00	52.982.490,00
1.6.85	DEPRECIACIÓN ACUMULADA DE PROPIEDADE	-13.978.839.524,67	0,00	295.941.887,84		0.00	-14.274.781.412,51
1.6.85.01	EDIFICACIONES	-2.392.500.230,00	0.00	68 665 080,00		0.00	-2 461 165 310,00 -128.322.759.00
1.6.85.02	PLANTAS, DUCTOS Y TÜNELES	-124 981.020,00 -181.428.730,00	0,00	3.341.739,00 4.952.559,00			-186.381.289.00
1.6.85.03	REDES, LÍNEAS Y CABLES MAQUINARIA Y EQUIPO	-71.360.390.63	0.00	3.262 467.00			-/4.622.857,63
1 6.85.06	MUEBLES, ENSERES Y EQUIPO DE OFICINA	-1 374 839 331,14	0,00	46.684.983,00	-1.421.524.314.14		-1.421.524.314.14
1.6.85.07	EQUIPOS DE COMUNICACIÓN Y COMPUTACIÓN	-9.250.466.042,90	0,00	152.554.304,84			-9.403.020.347,74
1.6.85.08	EQUIPOS DE TRANSPORTE, TRACCIÓN Y ELEV		0,00	16.480.755,00			-546.762.045,00 -52.982.490,00
1.6.85 09	EQUIPOS DE COMEDOR, COCINA, DESPENSA		0.00	0.00			-2.464.288.287.86
1.6.95	DETERIORO ACUMULADO DE PROPIEDADES, I EDIFICACIONES	-2.401.131.885.00	0,00				-2.401.131.885,00
1.6.95.11	EQUIPOS DE COMUNICACIÓN Y COMPUTACIÓN		0.00	0,00	-9 528.495,81	0,00	-9.528.495,81
1.6.95.12	EQUIPO DE TRANSPORTE, TRACCIÓN Y ELEVA	-53.627.907.05	0,00	0,00			-53.627.907,05
1.9	OTROS ACTIVOS		204 513 767 896 62				160 427 475 993,30
1.9.04	PLAN DE ACTIVOS PARA BENEFICIOS POSEMI		0,00				0.00
1.9.04.02 1.9.05	RECURSOS ENTREGADOS EN ADMINISTRACIÓ BIENES Y SERVICIOS PAGADOS POR ANTICIPA		1 652 337 193,99				0,00
1.9.05.01	SEGUROS	248.685.579.11	31 138.313.99		29.122.318,2		0,00
1.9.05.05	IMPRESOS, PUBLICACIONES, SUSCRIPCIONES		0,00				0,00
1.9.05.08	MANTENIMIENTO	7.564.123.004,53	00,00				0.00
1.9.05.13	ESTUDIOS Y PROYECTOS	57.410.144.008.17 23.041.635.00	1.621.198.880,00				0.00
1.9.06	AVANCES Y ANTICIPOS ENTREGADOS AVANCES PARA VIÁTICOS Y GASTOS DE VIAJE						0.00
1.9.06.04	ANTICIPO PARA ADQUISICIÓN DE BIENES Y SE		111,479,811,19		111.479.811,1	111.479.811,19	0,00
1.9.08	RECURSOS ENTREGADOS EN ADMINISTRACIO	228.401.509.970.56	37 832 964 484,88				0.00
1,9.08.01	EN ADMINISTRACIÓN	142 124 318 351 94					0,00
1.9.08.03	ENCARGO FIDUCIARIO - FIDUCIA DE ADMINIST						155.288.490.516,94
1.9.26 1.9.26.03	DERECHOS EN FIDEICOMISO FIDUCIA MERCANTIL - PATRIMONIO AUTÓNON	81.886.241.014.80 81.886.241.014.80					155 288 490 516 94
1.9.70	ACTIVOS INTANGIBLES	11,551,508,643,56					11.551.508.643,56
1.9.70.07	LICENCIAS	7.618.013.215,56					7.618 013.215.56
1.9.70.08	SOFTWARES	863 838 529,00					863.838.529.00 3.069.656.899.00
1.9.70.10	ACTIVOS INTANGIBLES EN FASE DE DESARRO						-6.412.523.167,20
1.9.75	AMORTIZACIÓN ACUMULADA DE ACTIVOS IN I LICENCIAS	-6.153.994.096.20 -4.643.685.659.20					-4.800.008.102,20
1.9.75.07	SOFTWARES	-42.600 258.00					-63.900.387,00
1.9.75.90	OTROS ACTIVOS INTANGIBLES	-1 46/ 708 1/9,00		80.906.499,0			-1.548.614.678,00
1.9.86	ACTIVOS DIFERIDOS	255.513.940.306,18					0.00
1.9.86.04	GASTO DIFERIDO POR TRANSFERENCIAS CO						0,00 4.568.545,00
2	PASIVOS	240.512.271.114,91	920.265.369.965,38 900.437.641.245,34				0,00
2.4 2.4.01	CUENTAS POR PAGAR ADQUISICIÓN DE BIENES Y SERVICIOS NACIO						0.00
2.4.01.01	BIENES Y SERVICIOS	34 221 635,26					0,00
2.4.01.02	PROYECTOS DE INVERSIÓN	3.057.465.483,00					0,00
2.4.03	TRANSFERENCIAS POR PAGAR		8/1.390.179.239.00				0,00
2.4.03.24	SISTEMA GENERAL DE PARTICIPACIONES - PA	228.697.993.821,00	8/1 390.179.239,00	864.897.752.628,0	222.203.567.210,0	- 222.200.30F.210,00	0.00

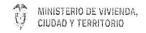


CODIGO	NOMBRE	SALDO INICIAL(Pesos)	MOVIMIENTO DEBITO(Pesos)	MOVIMIENTO CREDITO(Pesos)	SALDO FINAL(Pesos)	SALDO FINAL CORRIENTE(Pesos)	SALDO FINAL NO CORRIENTE(Pesos)
2.4.07	RECURSOS A FAVOR DE TERCEROS	29.385.364,00	30 906 000,00	5.412.124.00	3.891.488.00	3.891.488,00	0.00
2.4.07.06	COBRO CARTERA DE TERCEROS	23.245.100.00	28.581.490,00	5.336.390.00	0,00	0.00	0,00
2.4.07.20	RECAUDOS POR CLASIFICAR	3 815.754.00	0,00	0,00 75 734,00	3 815.754,00 75,734,00	3.815.754,00 75.734,00	0,00
2.4.07.22	ESTAMPILLAS DESCUENTOS DE NÓMINA	2.324 510,00 266 554 173,50	1.212.553.624,70	1,200,042,282,20	254.042.831,00	254.042.831,00	0,00
2.4.24	APORTES A FONDOS PENSIONALES	135.241.079.50	332.658.515,50	287.389.333,00	89.971.897,00	89,971,897,00	0,00
2.4.24.02	APORTES A SEGURIDAD SOCIAL EN SALUD	73 631 077.00	216 624 096,00	217.391.733,00	74,398 714,00	74.398./14.00	0,00
2.4.24.04	SINDICATOS	0,00	6.046.314.00	6 046 314 00	0.00	0,00	0,00
2.4.24.05	COOPERATIVAS	0,00	3.769.247,00	3.769.247.00	0,00	0.00 547.000,00	0,00
2 4 24.07	LIBRANZAS	0.00	3/5 405 618,00	375 952 618,00 17.054 693,00	547.000,00 0,00	0,00	0.00
2.4.24.08	CONTRATOS DE MEDICINA PREPAGADA EMBARGOS JUDICIALES	0.00 2.00	17.054.693,00 14.512.378,20	14 512 378,20	2,00	2,00	0,00
2.4.24.11	CUENTA DE AHORRO PARA EL FOMENTO DE L	3.000 000.00	246.482.763,00	243.482 /63,00	0,00	0,00	0.00
2.4.24.90	OTROS DESCUENTOS DE NÓMINA	54.682.015.00	0.00	34,443.203,00	89.125.218,00	89.125 218,00	0.00
2.4.36	RETENCIÓN EN LA FUENTE E IMPUESTO DE TII	642.368 007.00	3 1/4 861 424,00	2.991.698.508,00	459.205.091,00	459.205.091.00	0,00
2.4.35.03	HONORARIOS	66 917 659,00	196.455.067,00	129 950.796,00	413.388,00	413.388.00	0,00
2.4.36.05	SERVICIOS	5.340.670.00	15.089 710,00 2.204 000,00	16.853.632,00 1.941.118,00	7.104.592,00 104.735,00	7.104.592,00 104.735,00	0.00
2.4.36.06 2.4.36.08	ARRENDAMIENTOS COMPRAS	367.617,00 721.183,00	2.375.936,00	2.162.547.00	507 794,00	507 794,00	0,00
2.4.36.06	RENTAS DE TRABAJO	401.220.768.00	2 282 /8/ 829,00	2.246 807.644,00	365 240.583,00	365.240.583.00	0,00
2.4.36.25	IMPUESTO A LAS VENTAS RETENIDO	72 889 388,00	318.171.146,00	286 532 126 00	41.250.368,00	41.250.368,00	0,00
2.4.35.26	CONTRATOS DE CONSTRUCCIÓN	0.00	0.00	3 129.858,00	3.129.858,00	3.129.858,00	0.00
2.4.36.27	RETENCIÓN DE IMPUESTO DE INDUSTRIA Y CC	94.910./22,00	357.777.736.00	304.320.787.00	41 453 773,00	41 453.773,00	0.00
2.4.40	IMPUESTOS, CONTRIBUCIONES Y TASAS	0.00	16 124.109.00 15.497 634.00	16.124.109,00 15.497.634,00	0,00	0,00	0,00
2.4.40.03	IMPUESTO PREDIAL UNIFICADO IMPUESTO DE REGISTRO	0.00	626.475,00	626.475.00	0.00	0.00	0,00
2.4.40.09	CRÉDITOS JUDICIALES	647 862 874.00	1.809.641.880.00	1.206.337 920,00	44.558.914,00	44.558.914,00	0,00
2.4.60.02	SENTENCIAS	647 862 874.00	1.809.641.880.00	1.206 337 920,00	44.558.914,00	44.558.914,00	0,00
2.4.90	OTRAS CUENTAS POR PAGAR	240.764.177,00	2.696 116 264,22	2.685.559.477,89	230,207,390,67	230.207.390,67	0,00
2.4.90.27	VIÁTICOS Y GASTOS DE VIAJE	0.00	1.586.977,00	1.663.111,00	76.134,00	76.134,00	0.00
2.4.90.34	APORTES A ESCUELAS INDUSTRIALES, INSTITU	28.132.800,00	105 423 400,00	116.424.100,00 271.640.200,00	39.133.500,00 91.381.300,00	39.133.500,00 91.381.300,00	0,00
2.4.90.50	APORTES AL ICBF Y SENA	65.604.900.00 0.00	245 863 800,00 97.829 921,00	97.854.221,00	24.300,00	24.300,00	0.00
2.4.90.51	SERVICIOS PÚBLICOS HONORARIOS	0,00	130.040.928,00	130 040 928,00	0.00	0,00	0,00
2.4.90.55	SERVICIOS	14.175.445,00	661.731.810.22	747 148 521,89	99.592.156,67	99.592.156,67	0,00
2.4.90.58	ARRENDAMIENTO OPERATIVO	132.851.032,00	1 453.639.428.00	1.320.788.396,00	0,00	0,00	0,00
2.5	BENEFICIOS A LOS EMPLEADOS	5.549.901.791.15	8.532.298.414.50	8.291 078 226,00		5.304.113.057,65 5.304.113.057,65	4.568.545,00 0,00
2.5.11	BENEFICIOS A LOS EMPLEADOS A CORTO PLA	5.542.852.625.15	8 526 /24.266,50	8.287.984.699.00 3.930.852.472.66			0,00
2.5.11.01	NÓMINA POR PAGAR CESANTÍAS	941.921,55	3 931 /94.394,21 563.862.005.00	563 862 005,00			0,00
2.5.11.02 2.5.11.04	VACACIONES	1.608.063.572.00	325.796.273,00	339.305.128,00		1.621.572.427,00	0.00
2.5.11.05	PRIMA DE VACACIONES	1.221 603 980,00	237 433 977.00	254.4/8.809,00	1.238 648 812,00	1,238 648 812,00	0,00
2.5.11.06	PRIMA DE SERVICIOS	806.697.985.00	837 681 773,00	246.357 /22,00			0,00
2.5.11.07	PRIMA DE NAVIDAD	904.047.867.00	150 883 489 00	514.943.423.00			0,00 0,00
2.5.11.08	LICENCIAS	0.00	18.938 115.12	18.938 115,12 201.268.203,00			0,00
2.5.11.09	BONIFICACIONES OTRAS PRIMAS	480.6/5.434.65 1.989.371.45	268.882.755,00 557.245.834.46	555 256 463.01			0,00
2.5.11.10	APORTES A RIESGOS LABORALES	34 584 300,00	109.679.500,00	102.961.200,00			0,00
2.5.11.22	APORTES A FONDOS PENSIONALES - EMPLEA	220.699 227.00	/08.1/1.230,50	731.629.717,00	244.157.713,50	244 157 /13,50	0,00
2.5.11.23	APORTES A SEGURIDAD SOCIAL EN SALUD - E	188.588 266,50	514.406.524.00	496 689 502,00			0.00
2 5.11.24	APORTES A CAJAS DE COMPENSACIÓN FAMILI	74.960.700,00	288.621 195.00				0,00
2.5.11.25	INCAPACIDADES	0.00	13 327 201,21 5 574.148,00	13 327.201,21			4.568.545,00
2.5.14	BENEFICIOS POSEMPLEO - PENSIONES CUOTAS PARTES DE PENSIONES	7 049 166 00 0.00	2.480.621,00				612.906,00
2.5.14.05 2.5.14.14	CÁLCULO ACTUARIAL DE CUOTAS PARTES DE		3.093.527.00			0,00	3.955.639,00
2.7	PROVISIONES	1.345.753 789,00	617 661 288,00	842.056.674.00	1 5/0.149.1/5,00		0,00
2.7.01	LITIGIOS Y DEMANDAS	1.345.753.789.00	617 661 288.00				0,00
2.7.01.01	CIVILES	20.328.856,00	14.627.328.00				0,00
2.7.01.03	ADMINISTRATIVAS	1.301.659.096,00	603.033.960.00 0,00				0.00
2.7.01.05	LABORALES OTROS PASIVOS	23.765.837,00	10 677 769 017,54				0,00
2.9 2.9.90	OTROS PASIVOS OTROS PASIVOS DIFERIDOS	0.00	10.677.769.017.54			53.730.170.733,64	0.00
2.9.90.02	INGRESO DIFERIDO POR TRANSFERENCIAS CI	0,00	10.677 /69.017,54	64.407.939.751,18	53.730.170.733,6	53 /30 170 /33,64	0.00
3	PATRIMONIO	1.005 905.976.062,02	64.219.155.250,58				951.339.389.686,34
3.1	PATRIMONIO DE LAS ENTIDADES DE GOBIERN		64 219 155 250 58				951.339.389.686,34 618.765.673.460,00
3.1.05	CAPITAL FISCAL	618.765.673.460.00	0.00				618.765.673.460,00
3.1.05.06	CAPITAL FISCAL RESULTADOS DE EJERCICIOS ANTERIORES	618.765.673.460.00 387.086.438.116.82					332.519.851.741,14
3.1.09 3.1.09.01	UTILIDADES O EXCEDENTES ACUMULADOS	418.374.001.389.25	64.219.155.250,58				363 806.994.834,60
3.1.09.02	PÉRDIDA O DÉFICITS ACUMULADOS	-31.287.563.272,43	0,00				-31.287.143.093,46
3.1.51	GANANCIAS O PÉRDIDAS POR BENEFICIOS PO	53.864.485,20	0,00				53 864.485,20
3.1.51.01	GANANCIAS O PÉRDIDAS ACTUARIALES POR I		0.00				53.864.485,20 2.264.032.512.961,32
4	INGRESOS	1.4/6 88/.93/.446,11	7.216 417 257.79				6.391.758.00
4.1	INGRESOS FISCALES CONTRIBUCIONES, TASAS E INGRESOS NO TR	6 391.758,00 6 391.758,00	0.00				6.391.758,00
4.1.10 4.1.10.02	MULTAS Y SANCIONES	6.391.758.00	0.00				6.391.758,00
4.4	TRANSFERENCIAS Y SUBVENCIONES	32.380.593.213,01	2.351.381.152,04	2.302.237.038.2	3 32.331.449.099.2	0.00	
4.4.13	SISTEMA GENERAL DE REGALÍAS	310.489.404.02	0.00				
4.4.13.09	PARA EL FUNCIONAMIENTO, OPERATIVIDAD Y		0.00				
4.4.28	OTRAS TRANSFERENCIAS	32.070.103.808,99	2 351 381.152,04				
4.4.28.07 4.4.28.07	PARA GASTOS DE FUNCIONAMIENTO OTROS BIENES, DERECHOS Y RECURSOS EN	11 /33.824,/8 18.781.149.080,00	0,00				
4.4.28.07	BIENES Y RECURSOS EN EFECTIVO PROCEDE		0.00				477.521.923,21
4.4.28.28	BIENES Y RECURSOS EN EFECTIVO PROCEDE						
4.4.28.90	OTRAS TRANSFERENCIAS	2.384.632.049.11	0.00				
4.7	OPERACIONES INTERINSTITUCIONALES	1 430 807 207 625 89					
4.7.05	FONDOS RECIBIDOS	1 424.007 447 772,89					
4.7.05.08	FUNCIONAMIENTO	1.289.905.561.723.64 134.101.886.049.25	516.861.414.00 811.051.900.00				
4.7.05.10 4.7.22	INVERSIÓN OPERACIONES SIN FLUJO DE EFECTIVO	6.799.759.853.00					
4.7.22.01	CRUCE DE CUENTAS	2.778.681.582.00					
4.7.22.03	CUOTA DE FISCALIZACIÓN Y AUDITAJE	4.021.078.271.00	0,0				
4.8	OTROS INGRESOS	13.693.744.849.21					
4.8.02	FINANCIEROS	4.209.438.033,54					
4.8.02.01	INTERESES SOBRE DEPÓSITOS EN INSTITUCI	1 140.545 519,04	34 853 203,4	9 1 135.545.284.5	2.241.237.000.1	3,00	



CODIGO	NOMBRE	SALDO INICIAL(Pesos)	MOVIMIENTO DEBITO(Pesos)	MOVIMIENTO CREDITO(Pesos)	SALDO FINAL(Pesos)	SALDO FINAL CORRIENTE(Pesos)	SALDO FINAL NO CORRIENTE(Pesos)
4.8.02.32	RENDIMIENTOS SOBRE RECURSOS ENTREGAL	3 068.892.514,50	3.501.999.588,26	4.973.761.911,96	4 540 654 838,20	0.00	4.540.654.838,20
4.8.06	AJUSTE POR DIFERENCIA EN CAMBIO	0.00	0,00	86 /8/ 112,95	86 787 112,95	0,00	86./8/.112,95
4.8.06.90 4.8.08	OTROS AJUSTES POR DIFERENCIA EN CAMBIC INGRESOS DIVERSOS	0.00 9.484.306.815.67	0.00 270.000.00	86./8/.112,95 1.437.221.251,32	86 787 112,95 10.921.258 066.99	0,00	86.787.112.95 10.921.258.066,99
4.8.08.05	GANANCIA POR BAJA EN CUENTAS DE ACTIVO	2.589.803.338,41	0.00	0,00	2.589.803.338,41	0,00	2.589.803.338,41
4.8.08.26	RECUPERACIONES	4.780.938.048,11	270 000,00	72 598 114,31	4.853 266.162,42	0,00	4.853,266.162,42
4.8.08.51 4.8.08.90	GANANCIA POR DERECHOS EN FIDEICOMISO OTROS INGRESOS DIVERSOS	1.170.393.402,15	0.00	1.344.697.879,01	2.515.091.281,16	0,00	2.515.091.281,16
5	GASTOS	943.1/2.02/,00	0,00 967 874 008 391.62	19 925 258.00 224.0/1.317.817.17	963.097.285,00 2.256.386.373.850,15	0,00	963.097.285,00 2.256 386 373.850,15
5.1	DE ADMINISTRACIÓN Y OPERACIÓN	61.431.703.555,11	33.599 961 250,29	2 441.996.742,30	92.589.668.063.10	0,00	92 589 668 063 10
5.1.01	SUELDOS Y SALARIOS	11.997.778 552.00	5.888.986.437.00	0.00	17.886.764.989.00	0,00	17.886.764.989,00
5.1.01.01 5.1.01.03	SUELDOS HORAS EXTRAS Y FESTIVOS	9.963.239.947,00 77.374.581.00	4 920 943 712 00 37 188 225 00	0,00	14.884.183.659,00 114.562.806,00	0,00	14.884.183.659,00
5.1.01.05	GASTOS DE REPRESENTACIÓN	152 609 559 00	72 906 283,00	0.00	225.515.842.00	0,00	114 562 806,00 225 515 842,00
5.1.01.10	PRIMA TÉCNICA	1.457.444.833,00	6/3 602 043 00	0.00	2.131 046 876,00	0.00	2.131.046.876,00
5.1.01.19	BONIFICACIONES	316.577.393,00	1/0.4/1 94/.00	0.00	487 049 340,00	0,00	487.049.340,00
5.1.01.23	AUXILIO DE TRANSPORTE SUBSIDIO DE ALIMENTACIÓN	18.888.131.00 11.644.108.00	8.010.659.00 5.863.568.00	0,00	26.898.790,00 17.507.676,00	0.00	26 898 790,00 17 507 676,00
5.1.02	CONTRIBUCIONES IMPUTADAS	2.655.658,78	93.6/1.00	0.00	2.749.329,78	0.00	2 749.329.78
5.1.02.01	INCAPACIDADES	261 136,00	93.671,00	0.00	354.807,00	0,00	354.807,00
5 1 02 02	SUBSIDIO FAMILIAR	2.394.522,78	0.00	0.00	2 394 522,78	0,00	2.394.522,78
5.1.03 5.1.03.02	CONTRIBUCIONES EFECTIVAS APORTES A CAJAS DE COMPENSACIÓN FAMILI	3.111.328.464,00 485.485.700,00	1 668 562 696,00 310.412.500,00	89.000,00	4.779 802.160.00 795.898.200.00	0,00	4.779.802.160,00 795.898.200,00
5.1.03.03	COTIZACIONES A SEGURIDAD SOCIAL EN SALL	948.175.623.00	503.555.425.00	0.00	1.451./31.048,00	0.00	1.451./31.048.00
5.1.03.05	COTIZACIONES A RIESGOS LABORALES	338.340 300,00	143.721.400.00	89.000,00	481 972 700,00	0.00	481,972,700,00
5.1.03.06	COTIZACIONES A ENTIDADES ADMINISTRADOR	1.286.332.348,00	708.135.043,00	0,00	1.994.467.391,00	0.00	1.994.467.391,00
5.1.03.07 5.1.04	COTIZACIONES A ENTIDADES ADMINISTRADOR APORTES SOBRE LA NÓMINA	52.994.493.00 607.000.300.00	2 /38.328.00 388.064.300.00	0,00	55.732.821,00 995.064.600,00	0,00	55.732.821.00 995.064.600.00
5.1.04.01	APORTES AL ICBF	364 139 200.00	232 819 600,00	0.00	596 958 800,00	0.00	596 958.800,00
5.1.04.02	APORTES AL SENA	60.726.500.00	38.820.600.00	0.00	99.547.100,00	0,00	99.547.100,00
5.1.04.03	APORTES A LA ESAP	60.726.500.00	38 820 600,00	0.00	99 547.100,00	0,00	99.547.100,00
5.1.04.04	APORTES A ESCUELAS INDUSTRIALES E INSTI	121.408 100.00	77.603 500.00	0.00	199 011 600,00	0,00	199.011.600,00
5.1.07	PRESTACIONES SOCIALES VACACIONES	3.584.865.592,00 631.556.915,00	1 989.761.157.00 339.305.128.00	0,00	5 574 626,749,00 970,862,043,00	0.00	5.574 626.749.00 970 862.043.00
5.1.07.02	CESANTIAS	934.5/2.8/8.00	563.862.005,00	0.00	1.498.434.883.00	0,00	1 498 434 883,00
5.1.07.04	PRIMA DE VACACIONES	473.667.640.00	254 478 809.00	0.00	728.146.449,00	0.00	728.146.449,00
5.1.07.05	PRIMA DE NAVIDAD	951.890 673.00	514.943.423,00	0.00	1.466.834.096,00	0.00	1.466.834.096.00
5.1.07.06	PRIMA DE SERVICIOS BONIFICACIÓN ESPECIAL DE RECREACIÓN	459.031.371.00	246.357.722.00	0.00	705 389 093,00	0,00	705.389.093.00 88.460.965.00
5.1.07.07	OTRAS PRIMAS	57.664.709,00 76.481.406.00	30 796 256,00 40.017 814,00	0,00	88.460.965,00 116.499.220,00	0.00	116.499.220,00
5.1.08	GASTOS DE PERSONAL DIVERSOS	5,380,711,65	3 374 541,00	0.00	8 755 252,65	0,00	8.755.252,65
5.1.08.03	CAPACITACIÓN, BIENESTAR SOCIAL Y ESTÍMUL	0,00	3 3/4 541,00	0,00	3 374.541,00	0,00	3 374 541,00
5.1.08.04	DOTACIÓN Y SUMINISTRO A TRABAJADORES	5 380.711.65	0.00	0,00	5.380.711,65	0,00	5.380.711,65
5.1.11 5.1.11.06	GENERALES ESTUDIOS Y PROYECTOS	41 9/2.763.2/6.68 466 910 636.82	23.644.994.339,29 126.653.208.62	2.441.281.267,30 5.950.000,00	63.176.476.348,67 587.613.845.44	0,00	63 176 476 348,67 587 613 845,44
5.1.11.13	VIGILANCIA Y SEGURIDAD	1.081.121.9/1.89	408.349.167,84	0.00	1.489.471.139.73	0.00	1.489.471.139,73
5.1.11.14	MATERIALES Y SUMINISTROS	62.527.940.05	44 493.719.28	11.567.730.58	95.453.928.75	0,00	95.453.928,75
5.1.11.15	MANTENIMIENTO	1.744 538.732,89	1 290 830 493,54	2.300.000.00	3.033 069.226,43	0.00	3.033.069.226,43
5.1.11.17	SERVICIOS PÚBLICOS	222.530.893,33	117.641.946.52	5.826.279,52 293.631.460,00	334.346.560,33 2.800.934.380,00	0.00	334.346.560,33
5.1.11.18 5.1.11.19	ARRENDAMIENTO OPERATIVO VIÁTICOS Y GASTOS DE VIAJE	1.760.728.119.00	1.333.837 721,00 981.572.335,50	10 /7/ 337,50	2.490 647.245.00	0.00	2,800,934,380,00 2,490,647,245,00
5.1.11.20	PUBLICIDAD Y PROPAGANDA	0,00	381.165,00	381.165,00	0,00	0,00	0,00
5.1.11.21	IMPRESOS, PUBLICACIONES, SUSCRIPCIONES	35 257.400,00	33.330 371,01	24 119.571,01	44.468.200,00	0,00	44.468.200,00
5.1.11.23	COMUNICACIONES Y TRANSPORTE	484.912.388,65	181 671 544,52	21.019.158,00	645.564.775,17	0,00	645.564.775,17
5.1.11.25 5.1.11.46	SEGUROS GENERALES COMBUSTIBLES Y LUBRICANTES	1.0/3.984.919,2/ 50.380.620,95	281.839.885,85 34.824.261,88	31.138.313,99 0,00	1,324,686,491,13 85,204,882,83	0,00	1.324.686.491.13 85.204.882.83
5.1.11.49	SERVICIOS DE ASEO, CAFETERÍA, RESTAURAN	291.226.556.67	481.864.692,37	295.458.325,70	477.632.923,34	0.00	4//.632.923,34
5.1.11.55	ELEMENTOS DE ASEO, LAVANDERÍA Y CAFETE	34 266 742,77	7.062.917.86	0.00	41 329 660,63	0,00	41.329.660,63
5.1.11.61	RELACIONES PÚBLICAS	610.900,00	3.954 200,00	0.00	4 565.100,00	0,00	4.565.100,00
5.1.11.64	GASTOS LEGALES	1.457.055.342.26	13.398.219.00	0.00	1.470.453.561,26	0,00	1.470.453.561,26 74.374.845,00
5.1.11.78	COMISIONES HONORARIOS	63.681.773,00 28.771.864.281,13	43.805.768.00 17.279.010.759.70	33 112.696.00 1 703 282 934.00	74.374.845,00 44.347.592.106.83	0,00	44.347.592.106,83
5.1.11.80	SERVICIOS	2 692 564 057,00	979 929 434 00	2 / 16 296,00	3.669.777.195,00	0,00	3.669.777.195,00
5.1.11.90	OTROS GASTOS GENERALES	158.747.754,00	542 527,80	0.00	159.290.281,80	0.00	159.290.281.80
5.1.20	IMPUESTOS, CONTRIBUCIONES Y TASAS	149.931.000,00	16 124 109,00	626.475,00	165.428.634.00	0.00	165 428.634,00
5.1.20.01	IMPUESTO PREDIAL UNIFICADO IMPUESTO SOBRE VEHÍCULOS AUTOMOTORES	148.603.000,00 1.328.000,00	15.497.634,00	0.00	164 100.634,00 1.328.000,00	0,00	164.100.634,00 1.328.000,00
5.1.20.12	IMPUESTO DE REGISTRO	0.00	626.475,00	626 475.00	0.00	0.00	0.00
5.3	DETERIORO, DEPRECIACIONES, AMORTIZACIO	1.439.8/6.548.54	793.493.672,84	0.00	2.233 3/0.221,38	0.00	2 233.370.221,38
5.3.60	DEPRECIACIÓN DE PROPIEDADES, PLANTA Y E	690.379.778,99	295 941 887,84	0.00	986.321.666,83	0.00	986.321.666,83
5.3.60.01 5.3.60.02	PLANTAS, DUCTOS Y TÜNELES	137.330.159.85 6.683.478,25	68.665.080,00 3.341.739,00	0.00	205.995.239,85 10.025.217,25	0,00	205 995 239,85 10.025 217,25
5.3.60.03	REDES. LÍNEAS Y CABLES	9.905.118.04	4.952.559,00	0.00	14 857.677,04	0.00	14.857.677.04
5.3.60.04	MAQUINARIA Y EQUIPO	6.524.933,56	3.262.467,00	0,00	9.787.400,56	0.00	9.787.400,56
5.3.60.06	MUEBLES, ENSERES Y EQUIPO DE OFICINA	183.774.266,13	46.684.983,00	0.00	230 459 249 13	0.00	230.459.249.13
5.3.60.07	EQUIPOS DE COMUNICACIÓN Y COMPUTACIÓN	313.200.312,51	152 554 304 84	0,00	465 754.617,35	0,00	465.754.617.35 49.442.265,32
5.3.60.08 5.3.60.09	EQUIPOS DE TRANSPORTE, TRACCIÓN Y ELEV EQUIPOS DE COMEDOR, COCINA, DESPENSA Y	32.961.510,32 0,33	16 480.755,00	0,00	49 442 265,32 0.33	0,00	49.442.265,32
5.3.66	AMORTIZACIÓN DE ACTIVOS INTANGIBLES	587.973.350.55	258.529.0/1,00	0.00	846 502 421,55	0.00	846.502.421,55
5.3.66.05	LICENCIAS	383 560 094,79	156.322.443,00	0.00	539.882.537,79	0.00	539.882.537,79
5.3.66.06	SOFIWARES	42.600 258.00	21 300 129,00	0.00	63.900.387,00	0.00	63.900.387,00
5.3.66.90	OTROS ACTIVOS INTANGIBLES	161.812.997.76	80 906 499,00	0,00	242 719 496.76 400 546.133.00	0,00	242.719.496,76 400.546.133,00
5.3.68 5.3.68.01	PROVISIÓN LITIGIOS Y DEMANDAS CIVILES	161 523 419.00 1.016.662,00	239 022./14.00	0.00	1.016.662,00	0,00	1.016.662,00
5 3.68.03	ADMINISTRATIVAS	159 308 801,00	239.022.714,00	0.00	398.331.515.00	0,00	398.331.515,00
5.3.68.05	LABORALES	1.197.956,00	0,00	0.00	1,197,956,00	0.00	1.197.956,00
5.4	TRANSFERENCIAS Y SUBVENCIONES	1.373.550.803.198,76		217.141./63.516,00	2.057.196.778.024,19	0.00	2.057.196.778.024,19
5.4.08 5.4.08.24	SISTEMA GENERAL DE PARTICIPACIONES PARTICIPACIÓN PARA AGUA POTABLE Y SANE.	1.292.780.771.220.00		215 903 572 986,00 215 903 572 986,00	1.939.171.156.830,00 1.939.171.156.830,00	0.00	1.939.171.156.830,00 1.939.171.156.830,00
5.4.08.24	OTRAS TRANSFERENCIAS	78.149.300 616,76	38 493 7/9 745,43	1.238.190 530,00	115.404.889.832.19	0.00	115.404.889.832,19
5.4.23.02	PARA PROYECTOS DE INVERSIÓN	63.696.427.126.76	38.339.925.302,46	1.161.473.398,00	100.874.879.031,22	0,00	100.874.879.031,22
5.4.23.07	BIENES ENTREGADOS SIN CONTRAPRESTACIO	14.452.873 490,00	153,854,442,97	76.717.132,00	14.530.010.800,97	0.00	14.530.010,800,97
5.4.24	SUBVENCIONES	2.620.731.362,00	0,00	0.00	2.620.731.362,00 2.620.731.362,00	0.00	2.620.731.362,00 2.620.731.362,00
5.4.24.08 5.5	SUBVENCIÓN POR PROGRAMAS CON EL SECT GASTO PÚBLICO SOCIAL	2.620.731.362,00 58.537.796.596,88	0,00 28.002.129.964,06	1.341 633 283 39	85.198.293.277,55	0,00	85.198.293.277.55

923272412 - Ministerio de Vivienda, Ciudad y Territorio ENTIDADES DE GOBIERNO



10-07-2022 at 30-09-2022
INFORMACIÓN CONTABLE PUBLICA - CONVERGENCIA
CGN2015_001_SALDOS_Y_MOVIMIENTOS_CONVERGENCIA

CODIGO	NOMBRE	SALDO INICIAL(Pesos)	MOVIMIENTO DEBITO(Pesos)	MOVIMIENTO CREDITO(Pesos)	SALDO FINAL(Pesos)	SALDO FINAL CORRIENTE(Pesos)	SALDO FINAL NO CORRIENTE(Pesos)
5.5.03	AGUA POTABLE Y SANEAMIENTO BÁSICO	58.537.796.596,88	28.002.129.964.06	1.341 633 283,39	85.198.293.277.55	0,00	85.198.293.277,55
5.5.03.05	GENERALES	58.537.796.596,88	28.002 129.964,06	1.341.633.283.39	85.198.293.277,55	0,00	85 198 293 277,55
5.7	OPERACIONES INTERINSTITUCIONALES	17.611.932.135,41	4.672.349.389.43	3.145.924.275,48	19.138.357.249,36	0,00	19.138.357.249,36
5.7.20	OPERACIONES DE ENLACE	17.611.932.135,41	4.672 349 389,43	3.145.924.275,48	19.138.357.249,36	0,00	19.138.357.249.36
5.7.20.80	RECAUDOS	17.611 932 135,41	4.6/2.349.389.43	3.145.924 275,48	19.138.357.249.36	0.00	19.138.357.249,36
5.8	OTROS GASTOS	11 5/1.241.00	18.335 773,57	0.00	29 907.014.57	0.00	29.907.014,57
5.8.90	GASTOS DIVERSOS	11.5/1.241.00	18 335 773,57	0,00	29.907.014.57	0,00	29.907.014,57
5.8.90.03	IMPUESTOS ASUMIDOS	12 048,00	75.461,00	0,00	87.509,00	0,00	87 509,00
5.8.90.35	PÉRDIDA POR DERECHOS EN FIDEICOMISO	0,00	18.260.312,57	0,00	18.260.312,57	0,00	18 260 312,57
5.8.90.42	VARIACIONES DE PENSIONES POR EL COSTO I	11.559.193,00	0.00	0,00	11 559.193,00	0,00	11.559.193,00
8	CUENTAS DE ORDEN DEUDORAS	0,00	4.894 525.750,00	4.894.525.750,00	0,00	0,00	0.00
8.1	ACTIVOS CONTINGENTES	333.290.330.210,60	157.648.000.00	4 894 525 750,00	328.553.452.460,60	0.00	328 553 452 460,60
8.1.20	LITIGIOS Y MECANISMOS ALTERNATIVOS DE SI	179.426.645.927,60	157.648.000,00	4.020.767.932,00	175.563 525.995,60	0,00	175.563.525.995,60
8.1.20.01	CIVILES	43.719.734.425,00	78 824 000,00	3.861.609.487,00	39.936.948.938,00	0,00	39.936.948.938,00
8.1.20.04	ADMINISTRATIVAS	135.706.911.502,60	78.824.000,00	159.158.445,00	135.626.577.057,60	0,00	135.626.577.057,60
8.1.90	OTROS ACTIVOS CONTINGENTES	153 863 684 283,00	0,00	873.757.818,00	152.989.926.465,00	0,00	152 989 926 465,00
8.1.90.90	OTROS ACTIVOS CONTINGENTES	153.863.684 283.00	0.00	873.757.818,00	152.989.926.465,00	0,00	152.989.926.465,00
8.3	DEUDORAS DE CONTROL	563.452.666,12	0.00	0,00	563.452.666,12	0,00	563 452.666,12
8.3.15	BIENES Y DERECHOS RETIRADOS	563 452 666,12	0,00	0.00	563.452.666,12	0,00	563.452.666,12
8.3.15.10	PROPIEDADES, PLANTA Y EQUIPO	563 452 666,12	0.00	0,00	563 452 666, 12	0.00	563.452.666,12
8.9	DEUDORAS POR CONTRA (CR)	-333.853 /82.8/6./2	4 /36.8/7 /50.00	0,00	-329.116.905.126,72	0,00	-329.116.905.126,72
8.9.05	ACTIVOS CONTINGENTES POR CONTRA (CR)	-333 290 330 210,60	4./36.8/7./50,00	0,00	-328.553.452.460,60	0,00	-328.553.452.460,60
8.9.05.06	LITIGIOS Y MECANISMOS ALTERNATIVOS DE SI	-179.426.645.927.60	3 863 119 932,00	0.00	-175.563.525.995,60	0,00	-175.563.525.995,60
8.9.05.90	OTROS ACTIVOS CONTINGENTES POR CONTR	-153.863 684.283,00	873.757.818,00	0,00	-152.989.926.465.00	0.00	-152.989.926.465,00
8.9.15	DEUDORAS DE CONTROL POR CONTRA (CR)	-563 452 666, 12	0,00	0,00	-563.452.666,12	0,00	-563.452.666,12
8.9.15.06	BIENES Y DERECHOS RETIRADOS	-563.452 666,12	0,00	0,00	-563.452.666,12	0,00	-563.452.666,12
9	CUENTAS DE ORDEN ACREEDORAS	0,00	1,489,287,394,00	1.489.287.394,00	0,00	0,00	0,00
9.1	PASIVOS CONTINGENTES	1.936.695.934.822,69	3 106 802,00	1.485 180.592,00	1.938.179.008.612,69	0,00	1.938.179.008.612,69
9.1.20	LITIGIOS Y MECANISMOS ALTERNATIVOS DE SI	1 935,481,674 287,69	3.106.802,00	1.486.180.592,00	1.936.964.748.077.69	0,00	1.936.964.748.077,69
9.1.20.01	CIVILES	22.530 689.00	0.00	0,00	22 530 689,00	0,00	22 530 689 00
9.1.20.04	ADMINISTRATIVOS	1.935.459.143.598,69	3.106.802,00	1 486.180.592,00	1.936 942 217 388 69	0,00	1.936.942.217.388,69
9.1.90	OTROS PASIVOS CONTINGENTES	1.214.260.535.00	0.00	0,00	1.214.260.535,00	0,00	1.214.260.535,00
9.1.90.90	OTROS PASIVOS CONTINGENTES	1 214 260 535 00	0,00	0.00	1.214 260.535,00	00,00	1.214.260.535,00
9.3	ACREEDORAS DE CONTROL	4 582 316,00	0.00	0,00	4 582 316,00	0,00	4.582.316,00
9.3.06	BIENES RECIBIDOS EN CUSTODIA	4.582.316,00	0,00	0.00	4.582.316,00	0,00	4.582.316,00
9.3.06.17	PROPIEDADES, PLANTA Y EQUIPO	4.582.316,00	0.00	0.00	4.582.316,00	0,00	4.582.316,00
9.9	ACREEDORAS POR CONTRA (DB)	-1.936.700.517.138,69	1.486.180.592,00	3 106.802,00	-1.938.183 590.928,69	0,00	-1.938.183.590.928,69
9.9.05	PASIVOS CONTINGENTES POR CONTRA (UB)	-1.936 695.934 822,69	1 486.180.592,00	3.106 802,00	-1.938.179.008.612,69	0,00	-1.938.179 008.612.69
9.9.05.05	LITIGIOS Y MECANISMOS AL TERNATIVOS DE SI	-1.935.481.674.287.69	1.486 180.592,00	3.106.802,00	-1.936.964.748.077,69	0,00	-1,936,964,748,077,69
9.9.05.90	OTROS PASIVOS CONTINGENTES POR CONTR	-1.214.260.535,00	0.00	0.00	-1.214 260.535,00	0,00	-1.214.260.535,00
9.9.15	ACREEDORAS DE CONTROL POR CONTRA (DB	-4.582.316,00	0,00	0.00	-4.582.316.00	0,00	-4.582.316,00
9.9.15 02	BIENES RECIBIDOS EN CUSTODIA	-4.582.316,00	0,00	0.00	-4 582.316,00	0,00	-4.582.316,00

MINISTRA DE VIVIENDA, CIUDAD Y TERRITORIO C.C.No. 39.790.780

Estados Financieros Certificados

JORGE ALBERTO MORENO VILLARREAL SUBDIRECTOR DE FINANZAS Y PRESUPUESTO C.C.No.13.716.706

ROSA CORALIA AGURTO NOVOA CONTADOR TP 32245 -T C.C. No. 51.894.49



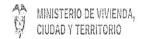
CODIGO	NOMBRE	ENTIDAD RECIPROCA	VALOR CORRIENTE(Pesos)	VALOR NO CORRIENTE(Pesos)
1	ACTIVOS		859.930.388.173,61	10.000,00
1.2	INVERSIONES E INSTRUMENTOS DERIVADOS		0,00	
1.2.24	INVERSIONES DE ADMINISTRACIÓN DE LIQUIDEZ ACCIONES ORDINARIAS	AL COSTO	0,00 0,00	
1,2,24,13 1,2,24,13	ACCIONES ORDINARIAS ACCIONES ORDINARIAS	923269420 - E.S.P. AGUAS DE SAN ANDRES S.A.	0,00	
1.3	CUENTAS POR COBRAR		467.816.735.525,54	
1.3.36		OMOS Y OTROS RECURSOS ENTREGADOS EN ADM		
1.3.36.01	REINTEGROS DE TESORERÍA	022272204 Dissessión Conseel de Crédite Búblico y T	26.166.446.172,00	
1.3.36.01 1.3.37	REINTEGROS DE TESORERÍA TRANSFERENCIAS POR COBRAR	923272394 - Dirección General de Crédito Público y Te	26,166,446,172,00 386,849,758,54	
1.3.37.02	SISTEMA GENERAL DE REGALÍAS		386.849.758,54	
1.3.37.02	SISTEMA GENERAL DE REGALÍAS	923272447 - SISTEMA GENERAL DE REGALÍAS	386.849.758,54	
1.3.84	OTRAS CUENTAS POR COBRAR		441.263.439.595,00	
1.3.84.26 1.3.84.26	PAGO POR CUENTA DE TERCEROS PAGO POR CUENTA DE TERCEROS	41100000 - POSITIVA COMPAÑÍA DE SEGUROS	1.029.762,00 1.029.762,00	
1,3,84,27	RECURSOS DE ACREEDORES REINTEGRADOS A		441.262.409.833,00	
1.3.84.27		923272394 - Dirección General de Crédito Público y To	441.262.409.833,00	
1,9	OTROS ACTIVOS		392.113.652.648,07	
1.9.08	RECURSOS ENTREGADOS EN ADMINISTRACIÓN		114.935.054.345,19 114.935.054.345,19	
1.9.08.01 1.9.08.01	EN ADMINISTRACIÓN EN ADMINISTRACIÓN	923272834 - PATRIMONIO AUTÓNOMO INNPULSA	266.091.977,60	
1.9.08.01	EN ADMINISTRACIÓN	234011001 - E.S.P. EMPRESA DE ACUEDUCTO Y A		0,00
1.9.08.01	EN ADMINISTRACIÓN	923272394 - Dirección General de Crédito Público y To		
1.9.86	ACTIVOS DIFERIDOS		277.178.598.302,88	
1,9.86,04 1,9.86,04	GASTO DIFERIDO POR TRANSFERENCIAS COND GASTO DIFERIDO POR TRANSFERENCIAS COND	2008, 1938, 1938, 1938, 1938, 1939, 1938, 1938, 1938, 1938, 1938, 1938, 1938, 1938, 1938, 1938, 1938, 1938, 19	277,178,598,302,88 7,789,779,967,00	
1.9.86.04		II 118888000 - GOBERNACIÓN ARCHIPIÉLAGO DE SA		
1.9.86.04	GASTO DIFERIDO POR TRANSFERENCIAS COND		1,048.456.836,00	
1.9.86.04		It 210108001 - BARRANQUILLA, DISTRITO ESPECIAL,		
1.9.86.04	GASTO DIFERIDO POR TRANSFERENCIAS COND		49,967,598,460,00 2,797,897,250,00	
1,9.86.04 1,9.86.04	GASTO DIFERIDO POR TRANSFERENCIAS COND GASTO DIFERIDO POR TRANSFERENCIAS COND		6.154.515.210,00	
1.9.86.04	GASTO DIFERIDO POR TRANSFERENCIAS COND		179,81	0,00
1.9.86.04	GASTO DIFERIDO POR TRANSFERENCIAS COND		856.547.201,34	
1.9.86.04	GASTO DIFERIDO POR TRANSFERENCIAS COND		25.006.213.358,16	
1.9.86.04	GASTO DIFERIDO POR TRANSFERENCIAS COND		377.512.488,50 3.742.508.707,06	
1,9.86.04 1,9.86.04	GASTO DIFERIDO POR TRANSFERENCIAS COND GASTO DIFERIDO POR TRANSFERENCIAS COND		5.926.548.370,26	
1.9.86.04	GASTO DIFERIDO POR TRANSFERENCIAS COND		1.223.555.182,00	
1.9,86.04	GASTO DIFERIDO POR TRANSFERENCIAS COND	II 210870708 - SAN MARCOS	3,408,235,884,37	
1.9.86.04	GASTO DIFERIDO POR TRANSFERENCIAS COND		333,343,702,00	
1.9.86.04	GASTO DIFERIDO POR TRANSFERENCIAS COND GASTO DIFERIDO POR TRANSFERENCIAS COND		1.207.474.928,43 971.568.627,00	
1,9,86,04 1,9,86,04	GASTO DIFERIDO POR TRANSFERENCIAS COND		4,325,149,821,21	
1.9.86.04	GASTO DIFERIDO POR TRANSFERENCIAS COND		210.202.174,76	
1.9.86.04	GASTO DIFERIDO POR TRANSFERENCIAS COND	II 211773217 - COYAIMA	238.144.401,08	
1.9.86.04	GASTO DIFERIDO POR TRANSFERENCIAS COND		570.088.475,00	
1.9.86.04	GASTO DIFERIDO POR TRANSFERENCIAS COND GASTO DIFERIDO POR TRANSFERENCIAS COND		5.211.729.692,00 1.631.033.836,77	
1.9.86.04 1.9.86.04	GASTO DIFERIDO POR TRANSFERENCIAS COND		1.535.294.117,00	
1.9.86.04	GASTO DIFERIDO POR TRANSFERENCIAS COND		342.309.339,00	
1.9.86.04	GASTO DIFERIDO POR TRANSFERENCIAS COND	it 212076520 - PALMIRA	482.488.882,70	
1.9.86.04	GASTO DIFERIDO POR TRANSFERENCIAS COND		1,487,558,651,00	
1.9.86.04	GASTO DIFERIDO POR TRANSFERENCIAS COND GASTO DIFERIDO POR TRANSFERENCIAS COND		3.431.372.549,00 3.198.875.819,00	
1.9.86.04 1.9.86.04	GASTO DIFERIDO POR TRANSFERENCIAS COND		3.567.841.333,52	- ,
1.9.86.04	GASTO DIFERIDO POR TRANSFERENCIAS COND		2.074.134.078,00	
1.9.86.04	GASTO DIFERIDO POR TRANSFERENCIAS COND		6.500.000.000,00	
1.9.86.04	GASTO DIFERIDO POR TRANSFERENCIAS COND		4,470,854,153,5	
1.9.86.04	GASTO DIFERIDO POR TRANSFERENCIAS COND GASTO DIFERIDO POR TRANSFERENCIAS COND		425.181.006,82 471.957,914,60	
1.9.86.04 1.9.86.04	GASTO DIFERIDO POR TRANSFERENCIAS COND		1.688.041.891,00	
1.9.86.04	GASTO DIFERIDO POR TRANSFERENCIAS COND		2.502.941.176,00	00,0
1.9.86.04	GASTO DIFERIDO POR TRANSFERENCIAS COND	II 214744847 - URIBIA	15.257.320.513,00	
1.9.86.04	GASTO DIFERIDO POR TRANSFERENCIAS COND		2.708.762.424,00 1.032.747.916,7	
1.9.86.04	GASTO DIFERIDO POR TRANSFERENCIAS COND GASTO DIFERIDO POR TRANSFERENCIAS COND		2.517.214.363,10	
1.9.86.04 1.9.86.04	GASTO DIFERIDO POR TRANSFERENCIAS CONE		194.491.479,0	
1.9.86.04	GASTO DIFERIDO POR TRANSFERENCIAS COND	DIK 215713657 - SAN JUAN NEPOMUCENO	1.501.960.784,0	00,00
1.9.86.04	GASTO DIFERIDO POR TRANSFERENCIAS COND		2.104.241.931,9	
1.9.86.04	GASTO DIFERIDO POR TRANSFERENCIAS CONE		3.881.960.784,0 3.489.515.250,2	
1.9.86.04 1.9.86.04	GASTO DIFERIDO POR TRANSFERENCIAS COND GASTO DIFERIDO POR TRANSFERENCIAS COND		734.857.404,4	
1.9.86.04	GASTO DIFERIDO POR TRANSFERENCIAS CONE		10.117.145.266,3	0,00
1.9.86.04	GASTO DIFERIDO POR TRANSFERENCIAS COND	DK 216225662 - SAN JUAN DE RIO SECO	19,8	
1.9.86.04	GASTO DIFERIDO POR TRANSFERENCIAS COND		785,294,117,0	
1,9,86,04	GASTO DIFERIDO POR TRANSFERENCIAS COND		481.485.909,5 2.730.635.732,0	
1,9,86.04 1,9,86.04	GASTO DIFERIDO POR TRANSFERENCIAS COND GASTO DIFERIDO POR TRANSFERENCIAS COND		861.800.000,0	
1.9.86.04	GASTO DIFERIDO POR TRANSFERENCIAS COND		4.107,026.194,5	0,00
1.9.86.04	GASTO DIFERIDO POR TRANSFERENCIAS COND		4.130.190.566,8	
1.9.86.04	GASTO DIFERIDO POR TRANSFERENCIAS COND		4.387.443.671,7	
1.9.86.04	GASTO DIFERIDO POR TRANSFERENCIAS COND GASTO DIFERIDO POR TRANSFERENCIAS COND		92.247.648,0 8.371,848.354,9	
1.9.86.04 1.9.86.04	GASTO DIFERIDO POR TRANSFERENCIAS CONL GASTO DIFERIDO POR TRANSFERENCIAS COND		4.867.777.710,5	
1.9.86.04	GASTO DIFERIDO POR TRANSFERENCIAS COND	DK 217508675 - SANTA LUCÍA	3.406.360.461,0	0,00
1.9.86.04	GASTO DIFERIDO POR TRANSFERENCIAS COND		3.738.122.532,0	
1.9.86.04	GASTO DIFERIDO POR TRANSFERENCIAS COND		5.126.693.231,2 1.470.588.235,5	
1.9.86.04	GASTO DIFERIDO POR TRANSFERENCIAS CONE GASTO DIFERIDO POR TRANSFERENCIAS CONE		3.119.627.755,8	
1.9.86.04 1.9.86.04	GASTO DIFERIDO POR TRANSFERENCIAS CONL GASTO DIFERIDO POR TRANSFERENCIAS CONL		1.834,057.660,4	
1.9.86.04	GASTO DIFERIDO POR TRANSFERENCIAS COND	DK 218005380 - LA ESTRELLA	190.504.319,7	
1.9.86.04	GASTO DIFERIDO POR TRANSFERENCIAS COND		51.143.433,5	
1.9.86.04	GASTO DIFERIDO POR TRANSFERENCIAS CONE		1,336,124,358,0 2,429,319,140,0	
1.9.86.04	GASTO DIFERIDO POR TRANSFERENCIAS COND GASTO DIFERIDO POR TRANSFERENCIAS COND		2,429,319,140,0	
1.9.86.04 1.9.86.04	GASTO DIFERIDO POR TRANSFERENCIAS COND		9.803.922,0	
1.9.86.04	GASTO DIFERIDO POR TRANSFERENCIAS COND		1.677.665.483,4	
1.9.86.04	GASTO DIFERIDO POR TRANSFERENCIAS COND		647.330.360,0	
1.9.86.04	GASTO DIFERIDO POR TRANSFERENCIAS COND	DII 219915299 - GARAGOA	4.900.767.402,0	0,00

923272412 - Ministerio de Vivienda, Ciudad y Territorio



juniosono de intenda, ordada ji remitorio	40.00	
ENTIDADES DE GOBIERNO	AA	MINISTERIO DE VIVIENDA,
01-07-2022 al 30-07-2022		
FORMACIÓN CONTABLE PUBLICA - CONVERGENCIA	751	CIUDAD Y TERRITORIO
AT ANY ODERACIONES DECIDEDOCAS CONVEDCENCIA		

	CGN2015_002_OPERACIONES	S_RECIPROCAS_CONVER	GENCIA	
CODIGO 1.9.86.04	NOMBRE ENTIDAD RECIPROCA GASTO DIFERIDO POR TRANSFERENCIAS CONDI(219925599 - APULO - RAF		VALOR CORRIENTE(Pesos) 2.068.627.451,00	VALOR NO CORRIENTE(Pesos) 0,00
2	PASIVOS		222.408.202.590,00	0,00
2.4 2.4.01	CUENTAS POR PAGAR ADQUISICIÓN DE BIENES Y SERVICIOS NACIONALES		222.408.202.590,00 72.020.546,00	0,00 0,00
2.4.01.02	PROYECTOS DE INVERSIÓN		72.020.546,00	0,00
2.4.01.02 2.4.01.02		REO A TERRITORIOS NAI	35.596.880,00	0.00
2.4.01.02	PROYECTOS DE INVERSIÓN 120060000 - UNIVERSIDA 210154001 - SAN JOSÉ DI	D INDUSTRIAL DE SANTAI E CUCUTA	23.985.086,00 12.438.580,00	0,00 0,00
2.4.03	TRANSFERENCIAS POR PAGAR		222.205.567.210,00	0,00
2.4.03.24 2.4.03.24	SISTEMA GENERAL DE PARTICIPACIONES - PARTICIPACIÓN PARA AGUA PO SISTEMA GENERAL DE PARTICIPACIONES - PARTI 089970221 - COVEÑAS	OTABLE Y SANEAMIENTO	222.205.567.210,00 135.698.249,00	00,0 00,0
2.4.03.24	SISTEMA GENERAL DE PARTICIPACIONES - PARTI 110505000 - GOBERNACIO	ÓN DE ANTIOQUIA	3.370.938.014,00	0,00
2.4.03.24 2.4.03.24	SISTEMA GENERAL DE PARTICIPACIONES - PARTI 110808000 - GOBERNACIONES - PARTI 111313000 - GOBERNACIONES - PARTI 11131300 - GOBERNACIONES -		1.860.555.313,00	0,00
2.4.03.24	SISTEMA GENERAL DE PARTICIPACIONES - PARTI 111313000 - GOBERNACII SISTEMA GENERAL DE PARTICIPACIONES - PARTI 111515000 - GOBERNACII		1.904.181.711,00 830.461.389,00	0,00 0,00
2.4.03.24	SISTEMA GENERAL DE PARTICIPACIONES - PARTI 111717000 - GOBERNACIO	ÓN DE CALDAS	501.432.912,00	0,00
2.4.03.24 2.4.03.24	SISTEMA GENERAL DE PARTICIPACIONES - PARTI 111818000 - GOBERNACIONES - PARTI 111919000 - GOBERNACIONES - PARTI 11191900 - GOBERNACIONES - GOBERN		439.723.046,00 1.415.907.409,00	00,0 00,0
2.4.03.24	SISTEMA GENERAL DE PARTICIPACIONES - PARTI 112020000 - GOBERNACIO		1.058.704.578,00	0,00
2.4.03.24	SISTEMA GENERAL DE PARTICIPACIONES - PARTI 112323000 - GOBERNACIO		1.994.848.516,00	0,00
2.4.03.24 2.4.03.24	SISTEMA GENERAL DE PARTICIPACIONES - PARTI 112525000 - GOBERNACIONES - PARTI 112727000 - GOBERNACIONES		1.808.200.142,00 748.260.736,00	0,00 00,0
2.4.03.24	SISTEMA GENERAL DE PARTICIPACIONES - PARTI 114141000 - GOBERNACIO	ÓN DEL HUILA	857.429.457,00	0,00
2.4.03.24 2.4.03.24	SISTEMA GENERAL DE PARTICIPACIONES - PARTI 114444000 - GOBERNACIONES - PARTI 114747000 - GOBERNACIONES		1.125.828.506,00 1.252.309.028,00	0,00
2.4.03.24	SISTEMA GENERAL DE PARTICIPACIONES - PARTI 114/4/000 - GOBERNACII SISTEMA GENERAL DE PARTICIPACIONES - PARTI 115050000 - GOBERNACII		792.667.493,00	0,00 0,00
2.4.03.24	SISTEMA GENERAL DE PARTICIPACIONES - PARTI 115252000 - GOBERNACIO		1.579.004.055,00	0,00
2.4.03.24 2.4.03.24	SISTEMA GENERAL DE PARTICIPACIONES - PARTI 115454000 - GOBERNACII SISTEMA GENERAL DE PARTICIPACIONES - PARTI 116363000 - GOBERNACII		1.134.270.530,00 239.895.875,00	0,00 0,00
2.4.03.24	SISTEMA GENERAL DE PARTICIPACIONES - PARTI 116666000 - GOBERNACIO	ÓN DEL RISARALDA	399.940.071,00	0,00
2.4.03.24	SISTEMA GENERAL DE PARTICIPACIONES - PARTI 116868000 - GOBERNACIO		1.211.554.487,00	0.00
2.4.03.24 2.4.03.24	SISTEMA GENERAL DE PARTICIPACIONES - PARTI 117070000 - GOBERNACIONES - PARTI 117373000 - GOBERNACIONES - PARTI 11737300 - GOBERNACIONES - GOBERNA		832.100.021,00 872.385.744,00	0,00 0,00
2.4.03.24	SISTEMA GENERAL DE PARTICIPACIONES - PARTI 117676000 - GOBERNACIO	ÓN DEL VALLE DEL CAUC	2.048.851.184,00	0,00
2.4.03.24 2.4.03.24	SISTEMA GENERAL DE PARTICIPACIONES - PARTI 118181000 - GOBERNACIONES - PARTI 118585000 - GOBERNACIONES - PARTI 11858500 - GOBERNACIONES - PARTI 11858500 - GOBERNACIONES - G		316.058.334,00 410.518.281,00	0,00
2.4.03.24	SISTEMA GENERAL DE PARTICIPACIONES - PARTI 118686000 - GOBERNACIONES - PAR		428.403.825,00	0,00 0,00
2.4.03.24	SISTEMA GENERAL DE PARTICIPACIONES - PARTI 118888000 - GOBERNACIO		381.832.296,00	0,00
2.4.03.24 2.4.03.24	SISTEMA GENERAL DE PARTICIPACIONES - PARTI 119191000 - GOBERNACIONES - PARTI 119494000 - GOBERNACIONES		920.969.391,00 871.474.822,00	0,00 0,00
2.4.03.24	SISTEMA GENERAL DE PARTICIPACIONES - PARTI 119595000 - GOBERNACIO		124.714.780,00	0,00
2.4.03.24	SISTEMA GENERAL DE PARTICIPACIONES - PARTI 119797000 - GOBERNACIO		462.868.929,00	0.00
2.4.03.24 2.4.03.24	SISTEMA GENERAL DE PARTICIPACIONES - PARTI 119999000 - GOBERNACIONES - PARTI 210005400 - LA UNIÓN - A		153.799.846,00 87.909.129,00	0,00 0,00
2.4.03.24	SISTEMA GENERAL DE PARTICIPACIONES - PARTI 210013300 - HATILLO DE	LOBA	128.485.001,00	0.00
2.4.03.24 2.4.03.24	SISTEMA GENERAL DE PARTICIPACIONES - PARTI 210013600 - RIOVIEJO SISTEMA GENERAL DE PARTICIPACIONES - PARTI 210015500 - OICATÁ		120.816.446,00 40.993.236,00	0,00 0,00
2.4.03.24	SISTEMA GENERAL DE PARTICIPACIONES - PARTI 210015600 - RÁQUIRA		75.001.309,00	0,00
2.4.03.24	SISTEMA GENERAL DE PARTICIPACIONES - PARTI 210019100 - BOLÍVAR - CA		230.583.011,00	0,00
2.4.03.24 2.4.03.24	SISTEMA GENERAL DE PARTICIPACIONES - PARTI 210020400 - LA JAGUA DE SISTEMA GENERAL DE PARTICIPACIONES - PARTI 210023300 - COTORRA	BIRICO	230,313,864,00 112,354,563,00	0,00 0,00
2.4.03.24	SISTEMA GENERAL DE PARTICIPACIONES - PARTI 210023500 - MOÑITOS		238.619.125,00	0,00
2.4.03.24 2.4.03.24	SISTEMA GENERAL DE PARTICIPACIONES - PARTI 210025200 - COGUA SISTEMA GENERAL DE PARTICIPACIONES - PARTI 210027600 - RIO QUITO		77.182.529,00 139.267.997,00	0,00 0,00
2.4.03.24	SISTEMA GENERAL DE PARTICIPACIONES - PARTI 210027800 - UNGUÍA		126.764.413,00	0,00
2.4.03.24	SISTEMA GENERAL DE PARTICIPACIONES - PARTI 210050400 - LEJANÍAS		76.239.749,00	0.00
2.4.03.24 2.4.03.24	SISTEMA GENERAL DE PARTICIPACIONES - PARTI 210054800 - TEORAMA SISTEMA GENERAL DE PARTICIPACIONES - PARTI 210066400 - LA VIRGINIA		151.077.597,00 97.537.303,00	0,00 0,00
2.4.03.24	SISTEMA GENERAL DE PARTICIPACIONES - PARTI 210068500 - OIBA		66.327.899,00	00,00
2,4,03,24	SISTEMA GENERAL DE PARTICIPACIONES - PARTI 210070400 - LA UNIÓN DE SISTEMA GENERAL DE PARTICIPACIONES - PARTI 210073200 - COELLO	SUCRE	104.507.800,00 64.424.193,00	0,00 0,00
2.4.03.24 2.4.03.24	SISTEMA GENERAL DE PARTICIPACIONES - PARTI 210073200 - COELLO SISTEMA GENERAL DE PARTICIPACIONES - PARTI 210076100 - BOLÍVAR - VA	ALLE DEL CAUCA	88.951.961,00	0,00
2.4.03.24	SISTEMA GENERAL DE PARTICIPACIONES - PARTI 210076400 - LA UNIÓN - V	ALLE DEL CAUCA	114.545.654,00	0,00
2.4.03.24 2.4.03.24	SISTEMA GENERAL DE PARTICIPACIONES - PARTI 210081300 - FORTUL SISTEMA GENERAL DE PARTICIPACIONES - PARTI 210085300 - SABANALAR	GA - CASANARE	169.707.597,00 40.897.562,00	0,00 0,00
2.4.03.24	SISTEMA GENERAL DE PARTICIPACIONES - PARTI 210085400 - TÁMARA	or orior will	93.275.308,00	0,00
2.4.03.24	SISTEMA GENERAL DE PARTICIPACIONES - PARTI 210095200 - MIRAFLORES	S - GUAVIARE	113,654,945,00 2,612,736,133,00	0,00 0,00
2.4.03.24 2.4.03.24	SISTEMA GENERAL DE PARTICIPACIONES - PARTI 210105001 - MEDELLÍN SISTEMA GENERAL DE PARTICIPACIONES - PARTI 210105101 - CIUDAD BOL	IVAR	127.748.270,00	0,00
2.4.03.24	SISTEMA GENERAL DE PARTICIPACIONES - PARTI 210105501 - OLAYA		47.107.352,00	0,00
2.4.03.24 2.4.03.24	SISTEMA GENERAL DE PARTICIPACIONES - PARTI 210108001 - BARRANQUII SISTEMA GENERAL DE PARTICIPACIONES - PARTI 210111001 - BOGOTÁ D.C		2.291.858.493,00 11.380.701.591,00	0,00 0,00
2.4.03.24	SISTEMA GENERAL DE PARTICIPACIONES - PARTI 210113001 - CARTAGENA			0,00
2.4.03.24	SISTEMA GENERAL DE PARTICIPACIONES - PARTI 210115001 - TUNJA	BOYAGA	243,455,716,00 46,462,885,00	0,00 0,00
2.4.03.24 2.4.03.24	SISTEMA GENERAL DE PARTICIPACIONES - PARTI 210115401 - LA VICTORIA SISTEMA GENERAL DE PARTICIPACIONES - PARTI 210117001 - MANIZALES	-BOTACA	449.059.654,00	0,00
2.4.03.24	SISTEMA GENERAL DE PARTICIPACIONES - PARTI 210118001 - FLORENCIA	- CAQUETÁ	599.513.611,00	0,00
2.4.03.24 2.4.03.24	SISTEMA GENERAL DE PARTICIPACIONES - PARTI 210119001 - POPAYÁN SISTEMA GENERAL DE PARTICIPACIONES - PARTI 210119701 - SANTA ROSA	A - CAUCA	689.000.323,00 93.027.868,00	0,00 0,00
2.4.03.24	SISTEMA GENERAL DE PARTICIPACIONES - PARTI 210120001 - VALLEDUPAR		1.481.700.468,00	0,00
2.4.03.24	SISTEMA GENERAL DE PARTICIPACIONES - PARTI 210123001 - MONTERÍA		2.145.301.689,00	0,00 0,00
2.4.03.24 2.4.03.24	SISTEMA GENERAL DE PARTICIPACIONES - PARTI 210125001 - AGUA DE DIO SISTEMA GENERAL DE PARTICIPACIONES - PARTI 210127001 - QUIBDÓ	05	71.897.920,00 841.395.382,00	0,00
2.4.03.24	SISTEMA GENERAL DE PARTICIPACIONES - PARTI 210141001 - NEIVA		844,423,165,00	0,00
2.4.03.24 2.4.03.24	SISTEMA GENERAL DE PARTICIPACIONES - PARTI 210141801 - TERUEL SISTEMA GENERAL DE PARTICIPACIONES - PARTI 210144001 - RIOHACHA		65.096.980,00 901.353.316,00	0,00 00,0
2.4.03.24	SISTEMA GENERAL DE PARTICIPACIONES - PARTI 210147001 - SANTA MART		1,366,931,662,00	0,00
2.4.03.24	SISTEMA GENERAL DE PARTICIPACIONES - PARTI 210150001 - VILLAVICENO		1.171.605.549,00 817.409.564,00	0,00 00,0
2.4.03.24 2.4.03.24	SISTEMA GENERAL DE PARTICIPACIONES - PARTI 210152001 - SAN JUAN DI SISTEMA GENERAL DE PARTICIPACIONES - PARTI 210154001 - SAN JOSÉ DI		1.755.720.031,00	0,00
2.4.03.24	SISTEMA GENERAL DE PARTICIPACIONES - PARTI 210163001 - ARMENIA - Q		421.116.831,00	0,00
2.4.03.24 2.4.03.24	SISTEMA GENERAL DE PARTICIPACIONES - PARTI 210163401 - LA TEBAIDA SISTEMA GENERAL DE PARTICIPACIONES - PARTI 210166001 - PEREIRA		134,738,679,00 543,159,035,00	0,00 0,00
2.4.03.24	SISTEMA GENERAL DE PARTICIPACIONES - PARTI 210168001 - BUCARAMAN		568.495.522,00	0,00
2.4.03.24	SISTEMA GENERAL DE PARTICIPACIONES - PARTI 210168101 - BOLÍVAR - SA SISTEMA GENERAL DE PARTICIPACIONES - PARTI 210170001 - SINCELEJO	ANTANDER	84.858.342,00 982.235.175,00	0,00 0,00
2.4.03.24 2.4.03.24	SISTEMA GENERAL DE PARTICIPACIONES - PARTI 210170001 - SINCELEJO SISTEMA GENERAL DE PARTICIPACIONES - PARTI 210173001 - IBAGUE		890.124.548,00	0,00
2.4.03.24	SISTEMA GENERAL DE PARTICIPACIONES - PARTI 210176001 - SANTIAGO D	E CALI	2.644.070.064,00	0,00
2.4.03.24 2.4.03.24	SISTEMA GENERAL DE PARTICIPACIONES - PARTI 210181001 - ARAUCA SISTEMA GENERAL DE PARTICIPACIONES - PARTI 210185001 - YOPAL		429.498.385,00 674.699.157,00	0,00 0,00
			=======================================	-,



	33112010_002_01 E1X401011E0_11E011 100X0_30111E	INGLINOIA	
CODIGO	NOMBRE ENTIDAD RECIPROCA	VALOR CORRIENTE(Pesos)	VALOR NO CORRIENTE(Pesos)
2.4.03.24	SISTEMA GENERAL DE PARTICIPACIONES - PARTI 210186001 - SAN MIGUEL DE MOCOA	192.608.589,00	
2.4.03.24	SISTEMA GENERAL DE PARTICIPACIONES - PARTI 210191001 - LETICIA	293.684.314,00	15
2.4.03.24 2.4.03.24	SISTEMA GENERAL DE PARTICIPACIONES - PARTI 210194001 - PUERTO INÍRIDA SISTEMA GENERAL DE PARTICIPACIONES - PARTI 210195001 - SAN JOSÉ DEL GUAVIARE	266.066.911,00	3
2.4.03.24	SISTEMA GENERAL DE PARTICIPACIONES - PARTI 210193001 - SAN JOSE DEL GUAVIARE SISTEMA GENERAL DE PARTICIPACIONES - PARTI 210197001 - MITU	329.952.287,00 312.357.250,00	
2.4.03.24	SISTEMA GENERAL DE PARTICIPACIONES - PARTI 210199001 - PUERTO CARREÑO	161.049.937,00	
2.4.03.24	SISTEMA GENERAL DE PARTICIPACIONES - PARTI 210205002 - ABEJORRAL	105.810.499,00	
2.4.03.24	SISTEMA GENERAL DE PARTICIPACIONES - PARTI 210225402 - LA VEGA - CUNDINAMARCA	86.896.843,00	
2.4.03.24	SISTEMA GENERAL DE PARTICIPACIONES - PARTI 210263302 - GÉNOVA	62.263.207,00	
2.4.03.24	SISTEMA GENERAL DE PARTICIPACIONES - PARTI 210268502 - ONZAGA	68.702.203,00	
2,4,03,24	SISTEMA GENERAL DE PARTICIPACIONES - PARTI 210270702 - SAN JUAN DE BETULIA	101.464.717,00	
2.4.03.24	SISTEMA GENERAL DE PARTICIPACIONES - PARTI 210315403 - LA UVITA	44.807.336,00	
2.4.03.24 2.4.03.24	SISTEMA GENERAL DE PARTICIPACIONES - PARTI 210341503 - OPORAPA SISTEMA GENERAL DE PARTICIPACIONES - PARTI 210347703 - SAN ZENÓN	88,371,620,00	
2.4.03.24	SISTEMA GENERAL DE PARTICIPACIONES - PARTI 210347703 - SAN ZENON SISTEMA GENERAL DE PARTICIPACIONES - PARTI 210352203 - COLÓN (GÉNOVA) - NARIÑO	93.872.824,00 68.048.732,00	
2.4.03.24	SISTEMA GENERAL DE PARTICIPACIONES - PARTI 210354003 - ÁBREGO	199.947.851,00	
2.4.03.24	SISTEMA GENERAL DE PARTICIPACIONES - PARTI 210376403 - LA VICTORIA - VALLE DEL CAUCA	69.323.142,00	
2.4.03.24	SISTEMA GENERAL DE PARTICIPACIONES - PARTI 210405004 - ABRIAQUÍ	39.021.329,00	
2.4.03.24	SISTEMA GENERAL DE PARTICIPACIONES - PARTI 210405604 - REMEDIOS	162.705.244,00	0,00
2.4.03.24	SISTEMA GENERAL DE PARTICIPACIONES - PARTI 210415104 - BOYACÁ	60.923.343,00	
2.4.03.24	SISTEMA GENERAL DE PARTICIPACIONES - PARTI 210415204 - CÓMBITA	71,358.642,00	
2.4.03.24	SISTEMA GENERAL DE PARTICIPACIONES - PARTI 210415804 - TIBANÁ	70,928,994,00	
2.4.03.24	SISTEMA GENERAL DE PARTICIPACIONES - PARTI 210470204 - COLOSÓ (RICAURTE)	139.844.249,00	
2.4.03.24	SISTEMA GENERAL DE PARTICIPACIONES - PARTI 210473504 - ORTEGA SISTEMA GENERAL DE PARTICIPACIONES - PARTI 210518205 - CURILLO	176.802.851,00 84.057.167,00	
2.4.03.24	SISTEMA GENERAL DE PARTICIPACIONES - PARTI 210525805 - TIBACUY	37.550.176,00	
2.4.03.24	SISTEMA GENERAL DE PARTICIPACIONES - PARTI 210527205 - CONDOTO	176.377.099,00	
2.4.03.24	SISTEMA GENERAL DE PARTICIPACIONES - PARTI 210547205 - CONCORDIA - MAGDALENA	92.361.117,00	
2.4.03.24	SISTEMA GENERAL DE PARTICIPACIONES - PARTI 210547605 - REMOLINO	78.300.486,00	0,00
2.4.03,24	SISTEMA GENERAL DE PARTICIPACIONES - PARTI 210552405 - LEIVA	94.752.924,00	
2.4.03.24	SISTEMA GENERAL DE PARTICIPACIONES - PARTI 210554405 - LOS PATIOS	216.676.307,00	
2.4.03.24	SISTEMA GENERAL DE PARTICIPACIONES - PARTI 210568705 - SANTA BÁRBARA - SANTANDER	44.427.001,00	
2.4.03.24	SISTEMA GENERAL DE PARTICIPACIONES - PARTI 210605206 - CONCEPCIÓN - ANTIQUIA	55.152.218,00	
2.4.03.24	SISTEMA GENERAL DE PARTICIPACIONES - PARTI 210605306 - GIRALDO	59.867.364,00	
2.4.03.24	SISTEMA GENERAL DE PARTICIPACIONES - PARTI 210608606 - REPELÓN	157.018.235,00	
2.4.03.24 2.4.03.24	SISTEMA GENERAL DE PARTICIPACIONES - PARTI 210613006 - ACHÍ SISTEMA GENERAL DE PARTICIPACIONES - PARTI 210615106 - BRICEÑO - BOYACA	189.513.619,00	
2.4.03.24	SISTEMA GENERAL DE PARTICIPACIONES - PARTI 210615100 - BRICENO - BOTACA SISTEMA GENERAL DE PARTICIPACIONES - PARTI 210615806 - TIBASOSA	46.423.768,00 64.029.620,00	
2.4.03.24	SISTEMA GENERAL DE PARTICIPACIONES - PARTI 210615506 - VENECIA - CUNDINAMARCA	41,439,462,00	
2.4.03.24	SISTEMA GENERAL DE PARTICIPACIONES - PARTI 210627006 - ACANDÍ	116.421.828,00	
2.4.03.24	SISTEMA GENERAL DE PARTICIPACIONES - PARTI 210641006 - ACEVEDO	183.596.084,00	
2.4.03.24	SISTEMA GENERAL DE PARTICIPACIONES - PARTI 210641206 - COLOMBIA	88.583.942,00	
2.4.03.24	SISTEMA GENERAL DE PARTICIPACIONES - PARTI 210641306 - GIGANTE	129.002.344,00	
2.4.03.24	SISTEMA GENERAL DE PARTICIPACIONES - PARTI 210650006 - ACACÍAS	268.807.387,00	0,00
2.4.03.24	SISTEMA GENERAL DE PARTICIPACIONES - PARTI 210650606 - RESTREPO - META	85.038.435,00	00,0
2.4.03.24	SISTEMA GENERAL DE PARTICIPACIONES - PARTI 210652506 - OSPINA	60.323.603,00	
2.4.03.24	SISTEMA GENERAL DE PARTICIPACIONES - PARTI 210654206 - CONVENCIÓN	136,857,790,00	
2.4.03.24	SISTEMA GENERAL DE PARTICIPACIONES - PARTI 210668406 - LEBRIJA	171.991.991,00	
2.4.03.24	SISTEMA GENERAL DE PARTICIPACIONES - PARTI 210676306 - GINEBRA	87,299,104,00	
2.4.03.24	SISTEMA GENERAL DE PARTICIPACIONES - PARTI 210676606 - RESTREPO - VALLE DEL CAUCA	74.578.556,00	
2.4.03.24 2.4.03.24	SISTEMA GENERAL DE PARTICIPACIONES - PARTI 210705107 - BRICEÑO - ANTIOQUIA SISTEMA GENERAL DE PARTICIPACIONES - PARTI 210705607 - EL RETIRO	81,775,566,00 61,384,977,00	
2.4.03.24	SISTEMA GENERAL DE PARTICIPACIONES - PARTI 210703607 - EL RETIRO SISTEMA GENERAL DE PARTICIPACIONES - PARTI 210715407 - VILLA DE LEYVA	74.601.226,00	
2.4.03.24	SISTEMA GENERAL DE PARTICIPACIONES - PARTI 210715507 - OTANCHE	90.128.684,00	
2.4.03.24	SISTEMA GENERAL DE PARTICIPACIONES - PARTI 210719807 - TIMBIO	154.336.249,00	
2.4.03.24	SISTEMA GENERAL DE PARTICIPACIONES - PARTI 210723807 - TIERRALTA	548.920.244,00	
2.4.03.24	SISTEMA GENERAL DE PARTICIPACIONES - PARTI 210725307 - GIRARDOT	165.672.052,00	0,00
2.4.03.24	SISTEMA GENERAL DE PARTICIPACIONES - PARTI 210725407 - LENGUAZAQUE	66.024.887,00	0,00
2.4.03.24	SISTEMA GENERAL DE PARTICIPACIONES - PARTI 210725807 - TIBIRITA	45,038,248,00	
2.4.03.24	SISTEMA GENERAL DE PARTICIPACIONES - PARTI 210741807 - TIMANÁ	100,208,301,00	
2.4.03.24	SISTEMA GENERAL DE PARTICIPACIONES - PARTI 210747707 - SANTA ANA	153,778,496,00	
2.4.03.24	SISTEMA GENERAL DE PARTICIPACIONES - PARTI 210752207 - CONSACÁ	82.250.976,00	
2.4.03.24	SISTEMA GENERAL DE PARTICIPACIONES - PARTI 210768207 - CONCEPCIÓN - SANTANDER	52,916,805,00 451,136,813,00	
2.4.03.24 2.4.03.24	SISTEMA GENERAL DE PARTICIPACIONES - PARTI 210768307 - GIRÓN SISTEMA GENERAL DE PARTICIPACIONES - PARTI 210805308 - GIRARDOTA	161,117,899,00	
2.4.03.24	SISTEMA GENERAL DE PARTICIPACIONES - PARTI 210003300 - GIRARDOTA SISTEMA GENERAL DE PARTICIPACIONES - PARTI 210003300 - GIRARDOTA	52.609.966,00	
2.4.03.24	SISTEMA GENERAL DE PARTICIPACIONES - PARTI 210870508 - OVEJAS	146.227.410,00	
2.4.03.24	SISTEMA GENERAL DE PARTICIPACIONES - PARTI 210870708 - SAN MARCOS	274.317.025,00	
2.4.03.24	SISTEMA GENERAL DE PARTICIPACIONES - PARTI 210873408 - LÉRIDA	88.922.862,00	
2.4.03.24	SISTEMA GENERAL DE PARTICIPACIONES - PARTI 210905209 - CONCORDIA - ANTIOQUIA	125.900.532,00	
2.4.03.24	SISTEMA GENERAL DE PARTICIPACIONES - PARTI 210905809 - TITIRIBÍ	73.986.186,00	
2.4.03.24	SISTEMA GENERAL DE PARTICIPACIONES - PARTI 210915109 - BUENAVISTA - BOYACA	52.971.297,00	
2.4.03.24	SISTEMA GENERAL DE PARTICIPACIONES - PARTI 210919809 - TIMBIQUÍ	238.176.894,00	
2.4.03.24	SISTEMA GENERAL DE PARTICIPACIONES - PARTI 210954109 - BUCARASICA	90.453.417,00 36.631,470,00	
2.4.03.24	SISTEMA GENERAL DE PARTICIPACIONES - PARTI 210968209 - CONFINES SISTEMA GENERAL DE PARTICIPACIONES - PARTI 210976109 - BUENAVENTURA	1,307,335,199,00	
2.4.03.24	SISTEMA GENERAL DE PARTICIPACIONES - PARTI 2109/6109 - BUENAVENTURA SISTEMA GENERAL DE PARTICIPACIONES - PARTI 211005310 - GÓMEZ PLATA	69.743.364,00	
2.4.03.24	SISTEMA GENERAL DE PARTICIPACIONES - PARTI 211003310 - GOMEZ - CATA	182.030.826,00	
2.4.03.24	SISTEMA GENERAL DE PARTICIPACIONES - PARTI 211015810 - TIQUISIO SISTEMA GENERAL DE PARTICIPACIONES - PARTI 211015810 - TIPACOQUE	67.050.653,00	
2.4.03.24	SISTEMA GENERAL DE PARTICIPACIONES - PARTI 211018410 - LA MONTAÑITA	137.175.769,00	
2.4.03.24	SISTEMA GENERAL DE PARTICIPACIONES - PARTI 211018610 - SAN JOSÉ DE LA FRAGUA	104,819,122,00	0,00
2.4.03.24	SISTEMA GENERAL DE PARTICIPACIONES - PARTI 211019110 - BUENOS AIRES	169,445,752,00	
2.4.03.24	SISTEMA GENERAL DE PARTICIPACIONES - PARTI 211020310 - GONZÁLEZ	70.176.046,00	
2.4.03.24	SISTEMA GENERAL DE PARTICIPACIONES - PARTI 211020710 - SAN ALBERTO	139,929,433,00	
2.4.03.24	SISTEMA GENERAL DE PARTICIPACIONES - PARTI 211027810 - UNIÓN PANAMERICANA	123,240,610,00 80,350,632,00	
2.4.03.24	SISTEMA GENERAL DE PARTICIPACIONES - PARTI 211044110 - EL MOLINO	89,359,632,00 67,933,734,00	
2.4.03.24	SISTEMA GENERAL DE PARTICIPACIONES - PARTI 211050110 - BARRANCA DE UPIA SISTEMA GENERAL DE PARTICIPACIONES - PARTI 211052110 - BUESACO	131,492,911,00	
2.4.03.24	SISTEMA GENERAL DE PARTICIPACIONES - PARTI 211052110 - BUESACO SISTEMA GENERAL DE PARTICIPACIONES - PARTI 211052210 - CONTADERO	60.205.247,00	
2.4.03.24	SISTEMA GENERAL DE PARTICIPACIONES - PARTI 211052210 - CONTADERO SISTEMA GENERAL DE PARTICIPACIONES - PARTI 211054810 - TIBÚ	331.562.791,00	
2.4.03.24	SISTEMA GENERAL DE PARTICIPACIONES - PARTI 211070110 - BUENAVISTA - SUCRE	109.247.603,00	
2.4.03.24	SISTEMA GENERAL DE PARTICIPACIONES - PARTI 211085010 - AGUAZUL	161.400.260,00	
2.4.03.24	SISTEMA GENERAL DE PARTICIPACIONES - PARTI 211085410 - TAURAMENA	140.937.144,00	
2.4.03.24	SISTEMA GENERAL DE PARTICIPACIONES - PARTI 211105411 - LIBORINA	77.547.596,00	
2,4.03,24	SISTEMA GENERAL DE PARTICIPACIONES - PARTI 211115511 - PACHAVITA	39.755.976,00	0,00
2.4.03.24	SISTEMA GENERAL DE PARTICIPACIONES - PARTI 211120011 - AGUACHICA	373.300.519,00	
2.4.03.24	SISTEMA GENERAL DE PARTICIPACIONES - PARTI 211150711 - VISTA HERMOSA	150.453.061,00	
2.4.03.24	SISTEMA GENERAL DE PARTICIPACIONES - PARTI 211152411 - LINARES	69.459.747,00	
2.4.03.24	SISTEMA GENERAL DE PARTICIPACIONES - PARTI 211163111 - BUENAVISTA - QUINDIO	49.099.508,00	
2.4.03.24	SISTEMA GENERAL DE PARTICIPACIONES - PARTI 211168211 - CONTRATACIÓN	41,065,383,00	0,00



CODIGO	NOMBRE	ENTIDAD RECIPROCA	VALOR CORRIENTE(Pesos)	VALOR NO CORRIENTE(Pesos)
2.4.03.24	SISTEMA GENERAL DE PARTICIPACIONES	PARTI 211173411 - EL LIBANO	140.991.661,00	0,00
2.4.03.24		PARTI 211176111 - GUADALAJARA DE BUGA	248.715.271,00	
2.4.03.24	SISTEMA GENERAL DE PARTICIPACIONES		193.566.618,00	
2.4.03.24 2.4.03.24	SISTEMA GENERAL DE PARTICIPACIONES		111.106.191,00	
2.4.03.24	SISTEMA GENERAL DE PARTICIPACIONES - SISTEMA GENERAL DE PARTICIPACIONES -		50.172.050,00 168.356.391,00	
2.4.03.24		PARTI 211225312 - GRANADA - CUNDINAMARCA	50.129.086,00	
2.4.03.24		PARTI 211225612 - RICAURTE - CUNDINAMARCA	67.958.107,00	
2.4.03.24	SISTEMA GENERAL DE PARTICIPACIONES		200.414.452,00	
2.4.03.24	SISTEMA GENERAL DE PARTICIPACIONES		56.374.604,00	
2.4.03.24	SISTEMA GENERAL DE PARTICIPACIONES		87.252.308,00	
2.4.03.24 2.4.03.24	SISTEMA GENERAL DE PARTICIPACIONES - SISTEMA GENERAL DE PARTICIPACIONES -		71.127.460,00	
2.4.03.24	SISTEMA GENERAL DE PARTICIPACIONES		100.166,251,00 83.034,639,00	
2.4.03.24	SISTEMA GENERAL DE PARTICIPACIONES		64.630.313,00	
2.4.03.24	SISTEMA GENERAL DE PARTICIPACIONES		303.616.894,00	
2.4.03.24	SISTEMA GENERAL DE PARTICIPACIONES	PARTI 211325513 - PACHO	118.500.483,00	
2.4.03.24	SISTEMA GENERAL DE PARTICIPACIONES		166.793.304,00	
2.4.03.24	SISTEMA GENERAL DE PARTICIPACIONES		76.023.315,00	
2.4.03.24 2.4.03.24	SISTEMA GENERAL DE PARTICIPACIONES - SISTEMA GENERAL DE PARTICIPACIONES -		296,854,965,00 67,812,908,00	
2.4.03.24	SISTEMA GENERAL DE PARTICIPACIONES -		32.499.579.00	
2.4.03.24	SISTEMA GENERAL DE PARTICIPACIONES		266.618.998.00	
2.4.03.24	SISTEMA GENERAL DE PARTICIPACIONES	PARTI 211376113 - BUGALAGRANDE	97.902.299,00	0,00
2.4.03.24	SISTEMA GENERAL DE PARTICIPACIONES		46.805.173,00	
2.4.03.24	SISTEMA GENERAL DE PARTICIPACIONES		55.533.706,00	
2.4.03.24	SISTEMA GENERAL DE PARTICIPACIONES		00,880,908,63	
2.4.03.24 2.4.03.24	SISTEMA GENERAL DE PARTICIPACIONES - SISTEMA GENERAL DE PARTICIPACIONES -	the state of the s	223.627.869,00 116.219.112,00	
2.4.03.24	SISTEMA GENERAL DE PARTICIPACIONES :		72.679.561,00	
2.4.03.24		PARTI 211505315 - GUADALUPE - ANTIQUIA	71.403.109,00	
2.4.03.24		PARTI 211505615 - RIONEGRO - ANTIOQUIA	216.005.753,00	
2.4.03.24	SISTEMA GENERAL DE PARTICIPACIONES	PARTI 211515215 - CORRALES	45,339,918,00	
2.4.03.24	SISTEMA GENERAL DE PARTICIPACIONES		92,505,264,00	
2.4.03.24	SISTEMA GENERAL DE PARTICIPACIONES		4.050,387,880,00	
2.4.03.24 2.4.03.24	SISTEMA GENERAL DE PARTICIPACIONES - SISTEMA GENERAL DE PARTICIPACIONES -		118.709.259,00 92.541.129,00	
2.4.03.24		PARTI 211568615 - RIONEGRO - SANTANDER	139.181.299,00	
2.4.03.24	SISTEMA GENERAL DE PARTICIPACIONES		255.545.229,00	
2.4.03.24	SISTEMA GENERAL DE PARTICIPACIONES		47.994.287,00	
2.4.03.24	SISTEMA GENERAL DE PARTICIPACIONES	PARTI 211585315 - SÁCAMA	55.926.420,00	0,00
2.4.03.24	SISTEMA GENERAL DE PARTICIPACIONES		127.683.106,00	
2.4.03.24	SISTEMA GENERAL DE PARTICIPACIONES		116.108.872,00	
2.4.03.24 2.4.03.24	SISTEMA GENERAL DE PARTICIPACIONES - SISTEMA GENERAL DE PARTICIPACIONES -		62.648.749,00 85.336.997,00	
2.4.03.24	SISTEMA GENERAL DE PARTICIPACIONES		107.607.232,00	
2.4.03.24	SISTEMA GENERAL DE PARTICIPACIONES		157.873.501,00	
2.4.03.24	SISTEMA GENERAL DE PARTICIPACIONES	40 . D. 1970 1971	77.954.571,00	0,00
2.4.03.24	SISTEMA GENERAL DE PARTICIPACIONES		49.623.320,00	
2.4.03.24	SISTEMA GENERAL DE PARTICIPACIONES		299.040.384,00	
2.4.03.24	SISTEMA GENERAL DE PARTICIPACIONES		126.094.795,00 477.829.188,00	
2.4.03.24	SISTEMA GENERAL DE PARTICIPACIONES	- PARTI 211723417 - SANTA CRUZ DE LORICA - PARTI 211725317 - GUACHETÁ	73.754.188,00	
2.4.03.24	SISTEMA GENERAL DE PARTICIPACIONES		110.853.136,00	
2.4.03.24	SISTEMA GENERAL DE PARTICIPACIONES		95.868.159,00	0,00
2.4.03.24	SISTEMA GENERAL DE PARTICIPACIONES	PARTI 211768217 - COROMORO	64.878.632,00	
2.4.03.24	SISTEMA GENERAL DE PARTICIPACIONES		135,952,580,00	
2.4.03.24	SISTEMA GENERAL DE PARTICIPACIONES		169,747,889,00 174,516,404,00	
2.4.03.24	SISTEMA GENERAL DE PARTICIPACIONES SISTEMA GENERAL DE PARTICIPACIONES) 5 T (1.1.1.5	54,018,556,00	
2.4.03.24 2.4.03.24	SISTEMA GENERAL DE PARTICIPACIONES		46.790.358,00	
2.4.03.24	SISTEMA GENERAL DE PARTICIPACIONES		260.935.454,00	
2.4.03.24	SISTEMA GENERAL DE PARTICIPACIONES		176.130.158,00	0,00
2.4.03.24	SISTEMA GENERAL DE PARTICIPACIONES	- PARTI 211825518 - PAIME	81.444.527,00	
2,4,03,24	SISTEMA GENERAL DE PARTICIPACIONES		69.165.485,00	
2.4.03.24	SISTEMA GENERAL DE PARTICIPACIONES		59,135,133,00 163,964,700,00	
2.4.03.24 2.4.03.24	SISTEMA GENERAL DE PARTICIPACIONES SISTEMA GENERAL DE PARTICIPACIONES	- PARTI 211847318 - GUAMAL - MAGDALENA - PARTI 211850318 - GUAMAL - META	84,622,899.00	
2.4.03.24		- PARTI 211852418 - LOS ANDES (SOTOMAYOR)	105.614.738,00	
2.4.03.24	SISTEMA GENERAL DE PARTICIPACIONES		59.556.347,00	
2.4.03.24	SISTEMA GENERAL DE PARTICIPACIONES		146.928.331,00	
2.4.03.24	SISTEMA GENERAL DE PARTICIPACIONES		72.576.997,00	
2.4.03.24	SISTEMA GENERAL DE PARTICIPACIONES		58.096.692,00 104.479.385,00	
2.4.03.24	SISTEMA GENERAL DE PARTICIPACIONES SISTEMA GENERAL DE PARTICIPACIONES		139,264,904,00	
2.4.03.24 2.4.03.24		- PARTI 211876418 - EOS FALINITOS - PARTI 211876318 - SAN JUAN BAUTISTA DE GUACARI		
2.4.03.24	SISTEMA GENERAL DE PARTICIPACIONES		69.083.450,00	
2.4.03.24	SISTEMA GENERAL DE PARTICIPACIONES	- PARTI 211923419 - LOS CÓRDOBAS	210.832.339,00	
2.4.03.24	SISTEMA GENERAL DE PARTICIPACIONES		57.655.439,00	
2.4.03.24	SISTEMA GENERAL DE PARTICIPACIONES		117.392.423,00	
2.4.03.24	SISTEMA GENERAL DE PARTICIPACIONES SISTEMA GENERAL DE PARTICIPACIONES		110.075.814,00 148.229.547,00	
2.4.03.24 2.4.03.24	SISTEMA GENERAL DE PARTICIPACIONES SISTEMA GENERAL DE PARTICIPACIONES	*** [[[[[[[[[[[[[[[[[[41.317.292,00	
2.4.03.24	SISTEMA GENERAL DE PARTICIPACIONES		237.612.150,00	
2.4.03.24	SISTEMA GENERAL DE PARTICIPACIONES		162.709.448,00	
2.4.03.24	SISTEMA GENERAL DE PARTICIPACIONES	- PARTI 212013620 - SAN CRISTÓBAL	78.497.405,00	
2.4.03.24	SISTEMA GENERAL DE PARTICIPACIONES		54.873.533,00	
2.4.03.24	SISTEMA GENERAL DE PARTICIPACIONES		47.769.614,00 47.600.019,00	
2.4.03.24 2.4.03.24	SISTEMA GENERAL DE PARTICIPACIONES SISTEMA GENERAL DE PARTICIPACIONES	- PARTI 212025120 - CABRERA - CUNDINAMARCA - PARTI 212025320 - GUADUAS	150.653.225,00	
2.4.03.24	SISTEMA GENERAL DE PARTICIPACIONES SISTEMA GENERAL DE PARTICIPACIONES		136.140.200,00	
2.4.03.24	SISTEMA GENERAL DE PARTICIPACIONES		70.897.095,00	
2.4.03.24	SISTEMA GENERAL DE PARTICIPACIONES	- PARTI 212047720 - SANTA BÁRBARA DE PINTO	117.142.087,00	
2.4.03.24	SISTEMA GENERAL DE PARTICIPACIONES		66.131.769,00	
2.4.03.24		- PARTI 212052520 - FRANCISCO PIZARRO (SALAHONE	0A) 155,751,778,00 69,922,301,00	
2.4.03.24 2.4.03.24	SISTEMA GENERAL DE PARTICIPACIONES SISTEMA GENERAL DE PARTICIPACIONES		59,222,301,00 59,229,605,00	
2.4.03.24	SISTEMA GENERAL DE PARTICIPACIONES		175,637,419,00	
2.4.03.24		- PARTI 212054820 - TOLEDO - NORTE DE SANTANDER	119.826.781,00	0,00
2.4.03.24	SISTEMA GENERAL DE PARTICIPACIONES	- PARTI 212068020 - ALBANIA - SANTANDER	47.485.878,00	0,00



CODICO	NONDER STATE OF STATE		
CODIGO 2.4.03.24	NOMBRE ENTIDAD RECIPROCA SISTEMA GENERAL DE PARTICIPACIONES - PARTI 212068320 - GUADALUPE - SANTANDER	VALOR CORRIENTE(Pesos) 52,347,601,00	VALOR NO CORRIENTE(Pesos)
2.4.03.24	SISTEMA GENERAL DE PARTICIPACIONES - PARTI 212068720 - SANTA HELENA DE OPÓN	57.105.417,00	Volume 1
2.4.03.24	SISTEMA GENERAL DE PARTICIPACIONES - PARTI 212068820 - TONA	64.792.319,00	
2,4,03,24	SISTEMA GENERAL DE PARTICIPACIONES - PARTI 212070820 - SANTIAGO DE TOLÚ	180.423.000,00	
2.4.03.24 2.4.03.24	SISTEMA GENERAL DE PARTICIPACIONES - PARTI 212073520 - PALOCABILDO SISTEMA GENERAL DE PARTICIPACIONES - PARTI 212076020 - ALCALÁ	73.084.727,00	
2.4.03.24	SISTEMA GENERAL DE PARTICIPACIONES - PARTI 212076520 - ALCALA	82.534.139,00 666.198.581,00	
2.4.03.24	SISTEMA GENERAL DE PARTICIPACIONES - PARTI 212081220 - CRAVO NORTE	72.790.398,00	
2.4.03.24	SISTEMA GENERAL DE PARTICIPACIONES - PARTI 212086320 - ORITO	234.203.813,00	
2.4.03.24	SISTEMA GENERAL DE PARTICIPACIONES - PARTI 212105021 - ALEJANDRÍA	57.169.224,00	
2.4.03.24 2.4.03.24	SISTEMA GENERAL DE PARTICIPACIONES - PARTI 212105321 - GUATAPÉ SISTEMA GENERAL DE PARTICIPACIONES - PARTI 212108421 - LURUACO	46.461.291,00 158.330.140,00	
2.4.03.24	SISTEMA GENERAL DE PARTICIPACIONES - PARTI 212115621 - RONDÓN	47.284.669,00	
2.4.03.24	SISTEMA GENERAL DE PARTICIPACIONES - PARTI 212119821 - TORIBÍO	182.424.009,00	
2.4.03.24	SISTEMA GENERAL DE PARTICIPACIONES - PARTI 212120621 - LA PAZ (ROBLES) - CESAR	164.556.990,00	
2.4.03.24 2.4.03.24	SISTEMA GENERAL DE PARTICIPACIONES - PARTI 212152621 - ROBERTO PAYÂN (SAN JOSÉ) SISTEMA GENERAL DE PARTICIPACIONES - PARTI 212168121 - CABRERA - SANTANDER	164,294,120,00 41,563,936,00	
2.4.03.24	SISTEMA GENERAL DE PARTICIPACIONES - PARTI 212213222 - CLEMENCIA	214.827.031,00	
2.4.03.24	SISTEMA GENERAL DE PARTICIPACIONES - PARTI 212215022 - ALMEIDA	41.120.499,00	
2.4.03.24	SISTEMA GENERAL DE PARTICIPACIONES - PARTI 212215322 - GUATEQUE	66.371,363,00	
2.4.03.24 2.4.03.24	SISTEMA GENERAL DE PARTICIPACIONES - PARTI 212215522 - PANQUEBA SISTEMA GENERAL DE PARTICIPACIONES - PARTI 212215822 - TOTA	46.774.090,00 57.979.770,00	
2.4.03.24	SISTEMA GENERAL DE PARTICIPACIONES - PARTI 212219022 - ALMAGUER	152.102.362,00	
2.4.03.24	SISTEMA GENERAL DE PARTICIPACIONES - PARTI 212219622 - ROSAS	98.699.722,00	
2.4.03.24	SISTEMA GENERAL DE PARTICIPACIONES - PARTI 212225322 - GUASCA	65.646.074,00	6
2.4.03.24	SISTEMA GENERAL DE PARTICIPACIONES - PARTI 212252022 - ALDANA SISTEMA GENERAL DE PARTICIPACIONES - PARTI 212268322 - GUAPOTÁ	60.670.171,00	
2.4.03.24	SISTEMA GENERAL DE PARTICIPACIONES - PARTI 212266322 - GUAPOTA SISTEMA GENERAL DE PARTICIPACIONES - PARTI 212268522 - PALMAR	35.713.596,00 34.792.067,00	
2.4.03.24	SISTEMA GENERAL DE PARTICIPACIONES - PARTI 212273622 - RONCESVALLES	54,379,054,00	
2.4.03.24	SISTEMA GENERAL DE PARTICIPACIONES - PARTI 212276122 - CAICEDONIA	95.565.293,00	
2.4.03.24	SISTEMA GENERAL DE PARTICIPACIONES - PARTI 212276622 - ROLDANILLO	126.491.442,00	
2.4.03.24	SISTEMA GENERAL DE PARTICIPACIONES - PARTI 212315223 - CUBARÁ SISTEMA GENERAL DE PARTICIPACIONES - PARTI 212315723 - SATIVASUR	149.175.470,00 45.302.520,00	
2.4.03.24	SISTEMA GENERAL DE PARTICIPACIONES - PARTI 212325123 - CACHIPAY	57.535.101,00	
2,4.03.24	SISTEMA GENERAL DE PARTICIPACIONES - PARTI 212325823 - TOPAIPÍ	73.640.822,00	
2.4.03.24	SISTEMA GENERAL DE PARTICIPACIONES - PARTI 212350223 - CUBARRAL	53.304.188,00	
2.4.03.24 2.4.03.24	SISTEMA GENERAL DE PARTICIPACIONES - PARTI 212352323 - GUALMATÁN SISTEMA GENERAL DE PARTICIPACIONES - PARTI 212354223 - CUCUTILLA	58.153.111,00 102.522.446,00	
2.4.03.24	SISTEMA GENERAL DE PARTICIPACIONES - PARTI 212304223 - COCOTILCA SISTEMA GENERAL DE PARTICIPACIONES - PARTI 212370523 - SAN ANTONIO DE PALMITO	145.380.160,00	
2,4.03.24	SISTEMA GENERAL DE PARTICIPACIONES - PARTI 212370823 - TOLUVIEJO	143.414.903,00	
2,4.03.24	SISTEMA GENERAL DE PARTICIPACIONES - PARTI 212376823 - TORO	86.708.477,00	
2.4.03.24	SISTEMA GENERAL DE PARTICIPACIONES - PARTI 212415224 - CUCAITA	49.026.023,00	
2.4.03.24 2.4.03.24	SISTEMA GENERAL DE PARTICIPACIONES - PARTI 212417524 - PALESTINA - CALDAS SISTEMA GENERAL DE PARTICIPACIONES - PARTI 212419824 - TOTORÓ	68.063.668,00 195.979.715,00	
2.4.03.24	SISTEMA GENERAL DE PARTICIPACIONES - PARTI 212425224 - CUCUNUBÁ	59.485.360,00	
2.4.03.24	SISTEMA GENERAL DE PARTICIPACIONES - PARTI 212425324 - GUATAQUÍ	50.815.882,00	0,00
2.4.03.24	SISTEMA GENERAL DE PARTICIPACIONES - PARTI 212425524 - PANDI	62.136.378,00	
2.4.03.24	SISTEMA GENERAL DE PARTICIPACIONES - PARTI 212441524 - PALERMO SISTEMA GENERAL DE PARTICIPACIONES - PARTI 212450124 - CABUYARO	129.760.186,00 59.801.270,00	
2.4.03.24	SISTEMA GENERAL DE PARTICIPACIONES - PARTI 212450124 - CABOTARO SISTEMA GENERAL DE PARTICIPACIONES - PARTI 212452224 - CUASPUD (CARLOSAMA)	88.948.030,00	
2.4.03.24	SISTEMA GENERAL DE PARTICIPACIONES - PARTI 212468324 - GUAVATÁ	48.914.187,00	
2.4.03.24	SISTEMA GENERAL DE PARTICIPACIONES - PARTI 212468524 - PALMAS DEL SOCORRO	45 927 660,00	
2,4.03.24	SISTEMA GENERAL DE PARTICIPACIONES - PARTI 212470124 - CAIMITO	114.812.749,00 44.080.723,00	
2.4.03.24 2.4.03.24	SISTEMA GENERAL DE PARTICIPACIONES - PARTI 212473024 - ALPUJARRA SISTEMA GENERAL DE PARTICIPACIONES - PARTI 212473124 - CAJAMARCA	87.861.440,00	
2.4.03.24	SISTEMA GENERAL DE PARTICIPACIONES - PARTI 212473624 - ROVIRA	136.443.587,00	
2.4.03.24	SISTEMA GENERAL DE PARTICIPACIONES - PARTI 212499524 - LA PRIMAVERA	128.678.365,00	
2.4.03.24	SISTEMA GENERAL DE PARTICIPACIONES - PARTI 212499624 - SANTA ROSALÍA	73.402.460,00	
2.4.03.24	SISTEMA GENERAL DE PARTICIPACIONES - PARTI 212505125 - CAICEDO SISTEMA GENERAL DE PARTICIPACIONES - PARTI 212505425 - MACEO	73,438,591,00 76,835,071,00	
2.4.03.24	SISTEMA GENERAL DE PARTICIPACIONES - PARTI 212515325 - GUAYATÁ	49.090.115,00	
2,4.03.24	SISTEMA GENERAL DE PARTICIPACIONES - PARTI 212515425 - MACANAL	51.163.439,00	0,00
2,4,03.24	SISTEMA GENERAL DE PARTICIPACIONES - PARTI 212527025 - ALTO BAUDÓ (PIE DE PATO)	275.862.782,00	
2.4.03.24	SISTEMA GENERAL DE PARTICIPACIONES - PARTI 212527425 - MEDIO ATRATO	199.469.295,00 159.028.099,00	· · · · · · · · · · · · · · · · · · ·
2.4.03.24 2.4.03.24	SISTEMA GENERAL DE PARTICIPACIONES - PARTI 212550325 - MAPIRIPÁN SISTEMA GENERAL DE PARTICIPACIONES - PARTI 212554125 - CÁCOTA	64.545.119,00	
2.4.03.24	SISTEMA GENERAL DE PARTICIPACIONES - PARTI 212568425 - MACARAVITA	55.028.101,00	
2.4.03.24	SISTEMA GENERAL DE PARTICIPACIONES - PARTI 212585125 - HATO COROZAL	108.702.755,00	
2.4.03.24	SISTEMA GENERAL DE PARTICIPACIONES - PARTI 212585225 - NUNCHÍA	105.391.754,00	
2.4.03.24 2.4.03.24	SISTEMA GENERAL DE PARTICIPACIONES - PARTI 212585325 - SAN LUIS DE PALENQUE SISTEMA GENERAL DE PARTICIPACIONES - PARTI 212595025 - EL RETORNO	71.153.972,00 165.269.136,00	
2.4.03.24	SISTEMA GENERAL DE PARTICIPACIONES - PARTI 212615226 - CUÍTIVA	41,659,130,00	
2.4.03.24	SISTEMA GENERAL DE PARTICIPACIONES - PARTI 212625126 - CAJICÁ	89.289.667,00	
2.4.03.24	SISTEMA GENERAL DE PARTICIPACIONES - PARTI 212625326 - GUATAVITA	42.501.710,00	
2.4.03.24	SISTEMA GENERAL DE PARTICIPACIONES - PARTI 212625426 - MACHETA SISTEMA GENERAL DE PARTICIPACIONES - PARTI 212641026 - ALTAMIRA	60.128.114,00 58.374.386,00	
2.4.03.24	SISTEMA GENERAL DE PARTICIPACIONES - PARTI 21204 1020 - ALTAMINA SISTEMA GENERAL DE PARTICIPACIONES - PARTI 212650226 - CUMARAL	101,705.874,00	
2.4.03.24	SISTEMA GENERAL DE PARTICIPACIONES - PARTI 212673026 - ALVARADO	60,378,403,00	
2.4.03.24	SISTEMA GENERAL DE PARTICIPACIONES - PARTI 212673226 - CUNDAY	63.706.197,00	
2.4.03.24 2.4.03.24	SISTEMA GENERAL DE PARTICIPACIONES - PARTI 212676126 - CALIMA DEL DARIEN SISTEMA GENERAL DE PARTICIPACIONES - PARTI 212752227 - CUMBAL	81.558.124,00 159.218.647,00	
2.4.03.24	SISTEMA GENERAL DE PARTICIPACIONES - PARTI 212752427 - COMBAL SISTEMA GENERAL DE PARTICIPACIONES - PARTI 212752427 - MAGÜÍ (PAYÁN)	271.931.043,00	
2.4.03.24	SISTEMA GENERAL DE PARTICIPACIONES - PARTI 212768327 - GÜEPSA	54,597.081,00	0,00
2.4.03.24	SISTEMA GENERAL DE PARTICIPACIONES - PARTI 212805628 - SABANALARGA - ANTIOQUIA	88.406.181,00	
2.4.03.24	SISTEMA GENERAL DE PARTICIPACIONES - PARTI 212820228 - CURUMANÍ	203.725.899,00 40.110.802,00	
2.4.03.24 2.4.03.24	SISTEMA GENERAL DE PARTICIPACIONES - PARTI 212825328 - GUAYABAL DE SÍQUIMA SISTEMA GENERAL DE PARTICIPACIONES - PARTI 212854128 - CÁCHIRA	110.560.804,00	
2.4.03.24	SISTEMA GENERAL DE PARTICIPACIONES - PARTI 212876828 - TRUJILLO	101.184.095,00	
2.4.03.24	SISTEMA GENERAL DE PARTICIPACIONES - PARTI 212905129 - CALDAS - ANTIOQUIA	182.225.219,00	
2.4.03.24	SISTEMA GENERAL DE PARTICIPACIONES - PARTI 212918029 - ALBANIA - CAQUETA	57.504.941,00 74.594.337.00	
2.4.03.24	SISTEMA GENERAL DE PARTICIPACIONES - PARTI 212968229 - CURITÍ SISTEMA GENERAL DE PARTICIPACIONES - PARTI 212970429 - MAJAGUAL	74.584.337,00 222.034.593,00	
2.4.03.24	SISTEMA GENERAL DE PARTICIPACIONES - PARTI 2129/0429 - MAJAGUAL SISTEMA GENERAL DE PARTICIPACIONES - PARTI 213005030 - AMAGÁ	99.583.100,00	
2.4.03.24	SISTEMA GENERAL DE PARTICIPACIONES - PARTI 213013030 - ALTO DEL ROSARIO	145 683 803,00	0,00
2.4.03.24	SISTEMA GENERAL DE PARTICIPACIONES - PARTI 213013430 - MAGANGUÉ	560.313.940,00	
2.4.03.24	SISTEMA GENERAL DE PARTICIPACIONES - PARTI 213019130 - CAJIBÍO	239.428.945,00	
2.4.03.24	SISTEMA GENERAL DE PARTICIPACIONES - PARTI 213025430 - MADRID SISTEMA GENERAL DE PARTICIPACIONES - PARTI 213025530 - PARATEBUENO	196.887.234,00 72.547.777,00	
2.4.03.24	SISTEMA GENERAL DE PARTICIPACIONES - PARTI 213027430 - MEDIO BAUDÓ	175.810.826,00	0,00
2.4.03.24	SISTEMA GENERAL DE PARTICIPACIONES - PARTI 213041530 - PALESTINA - HUILA	81.051.819,00	0,00



CODIGO	NOMBRE ENTIDAD RECIPROCA	VALOR CORRIENTE(Pesos)	VALOR NO CORRIENTE(Pesos)
2,4.03,24	SISTEMA GENERAL DE PARTICIPACIONES - PARTI 213044430 - MAICAO	941.346.044,00	
2.4.03.24 2.4.03.24	SISTEMA GENERAL DE PARTICIPACIONES - PARTI 213047030 - ALGARROBO SISTEMA GENERAL DE PARTICIPACIONES - PARTI 213050330 - MESETAS	112.824.002,00	
2.4.03.24	SISTEMA GENERAL DE PARTICIPACIONES - PARTI 213063130 - CALARCÁ	106.981.501,00 182.434.277,00	
2.4.03.24	SISTEMA GENERAL DE PARTICIPACIONES - PARTI 213070230 - CHALÁN	115.897.318,00	
2.4.03.24	SISTEMA GENERAL DE PARTICIPACIONES - PARTI 213073030 - AMBALEMA	59.605.466,00	
2.4.03.24	SISTEMA GENERAL DE PARTICIPACIONES - PARTI 213076130 - CANDELARIA - VALLE DEL CAUCA	281,211,752,00	0,00
2.4.03.24	SISTEMA GENERAL DE PARTICIPACIONES - PARTI 213085230 - OROCUÉ	118.542.694,00	
2.4.03.24	SISTEMA GENERAL DE PARTICIPACIONES - PARTI 213085430 - TRINIDAD SISTEMA GENERAL DE PARTICIPACIONES - PARTI 213105031 - AMALFI	110.955.513,00	
2.4.03.24	SISTEMA GENERAL DE PARTICIPACIONES - PARTI 213105031 - AMALFI SISTEMA GENERAL DE PARTICIPACIONES - PARTI 213105631 - SABANETA	157.244.566,00 99.978.460,00	
2.4.03.24	SISTEMA GENERAL DE PARTICIPACIONES - PARTI 213115131 - CALDAS - BOYACA	40.502.432,00	
2.4.03.24	SISTEMA GENERAL DE PARTICIPACIONES - PARTI 213115531 - PAUNA	87.739.884,00	
2.4.03.24	SISTEMA GENERAL DE PARTICIPACIONES - PARTI 213208832 - TUBARÁ	123.798.714,00	
2.4.03.24	SISTEMA GENERAL DE PARTICIPACIONES - PARTI 213215232 - CHÍQUIZA (SAN PEDRO DE IGUAQUE)	50	
2.4.03.24 2.4.03.24	SISTEMA GENERAL DE PARTICIPACIONES - PARTI 213215332 - GÜICÁN SISTEMA GENERAL DE PARTICIPACIONES - PARTI 213215632 - SABOYÁ	73.967.388,00 96.517.595,00	
2.4.03.24	SISTEMA GENERAL DE PARTICIPACIONES - PARTI 213215832 - TUNUNGUÁ	52,447,120,00	
2.4.03.24	SISTEMA GENERAL DE PARTICIPACIONES - PARTI 213219532 - PATÍA (EL BORDO)	235.761.423,00	
2.4.03.24	SISTEMA GENERAL DE PARTICIPACIONES - PARTI 213220032 - ASTREA	148.286.984,00	0,00
2.4.03.24	SISTEMA GENERAL DE PARTICIPACIONES - PARTI 213241132 - CAMPOALEGRE	148.535.450,00	1 7 7 7 7 7 7 7 7 7 7 7 7 7 7 7 7 7 7 7
2.4.03.24 2.4.03.24	SISTEMA GENERAL DE PARTICIPACIONES - PARTI 213268132 - CALIFORNIA SISTEMA GENERAL DE PARTICIPACIONES - PARTI 213268432 - MÁLAGA	33.698.850,00 79.846.952,00	
2.4.03.24	SISTEMA GENERAL DE PARTICIPACIONES - PARTI 213308433 - MALAMBO	566.282.018,00	
2.4.03.24	SISTEMA GENERAL DE PARTICIPACIONES - PARTI 213313433 - MAHATES	146.854.622,00	
2.4.03.24	SISTEMA GENERAL DE PARTICIPACIONES - PARTI 213315533 - PAYA	110.286.749,00	
2.4.03.24	SISTEMA GENERAL DE PARTICIPACIONES - PARTI 213317433 - MANZANARES	101.330.953,00	
2.4.03.24 2.4.03.24	SISTEMA GENERAL DE PARTICIPACIONES - PARTI 213319533 - PIAMONTE	108.878.889,00	
2.4.03.24	SISTEMA GENERAL DE PARTICIPACIONES - PARTI 213352233 - CUMBITARA SISTEMA GENERAL DE PARTICIPACIONES - PARTI 213368533 - PÁRAMO	123,739,849,00 38,521,728,00	
2.4.03.24	SISTEMA GENERAL DE PARTICIPACIONES - PARTI 213370233 - EL ROBLE	114.824.943,00	
2.4.03.24	SISTEMA GENERAL DE PARTICIPACIONES - PARTI 213376233 - DAGUA	174.939.231,00	0,00
2.4.03.24	SISTEMA GENERAL DE PARTICIPACIONES - PARTI 213405034 - ANDES	172.825.650,00	
2.4.03.24	SISTEMA GENERAL DE PARTICIPACIONES - PARTI 213405134 - CAMPAMENTO	99.121.755,00	
2.4.03.24 2.4.03.24	SISTEMA GENERAL DE PARTICIPACIONES - PARTI 213405234 - DABEIBA SISTEMA GENERAL DE PARTICIPACIONES - PARTI 213408634 - SABANAGRANDE	193.758.036,00 163.310.495,00	
2.4.03.24	SISTEMA GENERAL DE PARTICIPACIONES - PARTI 213476834 - TULUÁ	432,716,373,00	
2.4.03.24	SISTEMA GENERAL DE PARTICIPACIONES - PARTI 213515135 - CAMPOHERMOSO	59.205.115,00	0,00
2.4.03.24	SISTEMA GENERAL DE PARTICIPACIONES - PARTI 213515835 - TURMEQUÉ	53.031.769,00	
2.4.03.24	SISTEMA GENERAL DE PARTICIPACIONES - PARTI 213525035 - ANAPOIMA	60.701.785,00	
2.4.03.24 2.4.03.24	SISTEMA GENERAL DE PARTICIPACIONES - PARTI 213525335 - GUAYABETAL SISTEMA GENERAL DE PARTICIPACIONES - PARTI 213525535 - PASCA	61,212,548,00 57,390,386,00	
2.4.03.24	SISTEMA GENERAL DE PARTICIPACIONES - PARTI 213527135 - EL CANTÓN DE SAN PABLO (MANAGE		
2.4.03.24	SISTEMA GENERAL DE PARTICIPACIONES - PARTI 213544035 - ALBANIA - GUAJIRA	207.775.888,00	
2.4.03.24	SISTEMA GENERAL DE PARTICIPACIONES - PARTI 213552435 - MALLAMA (PIEDRANCHA)	70.963.344,00	0,00
2.4.03.24	SISTEMA GENERAL DE PARTICIPACIONES - PARTI 213552835 - TUMACO	1,348,474,006,00	
2.4.03.24 2.4.03.24	SISTEMA GENERAL DE PARTICIPACIONES - PARTI 213568235 - EL CARMEN DE CHUCURI SISTEMA GENERAL DE PARTICIPACIONES - PARTI 213570235 - GALERAS	176,923,688,00 143,740,648,00	
2.4.03.24	SISTEMA GENERAL DE PARTICIPACIONES - PARTI 213605036 - ANGELÓPOLIS	62.137.559,00	
2.4.03.24	SISTEMA GENERAL DE PARTICIPACIONES - PARTI 213605736 - SEGOVIA	199.727.206,00	
2.4.03.24	SISTEMA GENERAL DE PARTICIPACIONES - PARTI 213608436 - MANATÍ	154.712.805,00	
2.4.03.24	SISTEMA GENERAL DE PARTICIPACIONES - PARTI 213613836 - TURBACO	523.254.576,00	
2.4.03.24 2.4.03.24	SISTEMA GENERAL DE PARTICIPACIONES - PARTI 213615236 - CHIVOR SISTEMA GENERAL DE PARTICIPACIONES - PARTI 213625436 - MANTA	40.905.375,00 44.779,896,00	
2.4.03.24	SISTEMA GENERAL DE PARTICIPACIONES - PARTI 213625736 - SESQUILÉ	65.324.701,00	
2.4.03.24	SISTEMA GENERAL DE PARTICIPACIONES - PARTI 213652036 - ANCUYA	61.948.557,00	0,00
2.4.03.24	SISTEMA GENERAL DE PARTICIPACIONES - PARTI 213673236 - DOLORES	66.053,866,00	
2.4.03.24	SISTEMA GENERAL DE PARTICIPACIONES - PARTI 213676036 - ANDALUCÍA	84,607,545,00	
2.4.03.24 2.4.03.24	SISTEMA GENERAL DE PARTICIPACIONES - PARTI 213676736 - SEVILLA SISTEMA GENERAL DE PARTICIPACIONES - PARTI 213681736 - SARAVENA	141.540.213,00 274.101.279,00	
2.4.03.24	SISTEMA GENERAL DE PARTICIPACIONES - PARTI 213685136 - LA SALINA	59.889.842,00	
2.4.03.24	SISTEMA GENERAL DE PARTICIPACIONES - PARTI 213705237 - DON MATÍAS	86.290.797,00	
2.4.03.24	SISTEMA GENERAL DE PARTICIPACIONES - PARTI 213705837 - TURBO	620.111.054,00	
2.4.03.24	SISTEMA GENERAL DE PARTICIPACIONES - PARTI 213708137 - CAMPO DE LA CRUZ	160.460.482,00	
2.4.03.24 2.4.03.24	SISTEMA GENERAL DE PARTICIPACIONES - PARTI 213715537 - PAZ DEL RIO SISTEMA GENERAL DE PARTICIPACIONES - PARTI 213715837 - TUTA	44,263,997,00 50,531,377,00	
2.4.03.24	SISTEMA GENERAL DE PARTICIPACIONES - PARTI 213719137 - CALDONO	181,493,120,00	
2.4.03.24	SISTEMA GENERAL DE PARTICIPACIONES - PARTI 213805038 - ANGOSTURA	88.663,506,00	0,00
2.4.03.24	SISTEMA GENERAL DE PARTICIPACIONES - PARTI 213805138 - CAÑASGORDAS	112,196,666,00	
2.4.03.24	SISTEMA GENERAL DE PARTICIPACIONES - PARTI 213808638 - SABANALARGA - ATLANTICO	437,160.574,00 154,962,493,00	
2.4.03.24 2.4.03.24	SISTEMA GENERAL DE PARTICIPACIONES - PARTI 213813838 - TURBANA SISTEMA GENERAL DE PARTICIPACIONES - PARTI 213815238 - DUITAMA	154,962,493,00 265,709,423,00	
2.4.03.24	SISTEMA GENERAL DE PARTICIPACIONES - PARTI 213815638 - SÁCHICA	55.364.080,00	
2.4.03.24	SISTEMA GENERAL DE PARTICIPACIONES - PARTI 213820238 - EL COPEY	193.955.535,00	0,00
2.4.03.24	SISTEMA GENERAL DE PARTICIPACIONES - PARTI 213825438 - MEDINA	2.166.452.570,00	
2.4.03.24	SISTEMA GENERAL DE PARTICIPACIONES - PARTI 213852838 - TUQUERRES	196.741.772,00	
2.4.03.24 2.4.03.24	SISTEMA GENERAL DE PARTICIPACIONES - PARTI 213915839 - TUTASÁ SISTEMA GENERAL DE PARTICIPACIONES - PARTI 213925339 - GUTIÉRREZ	46.179.171,00 49.428,709,00	
2.4.03.24	SISTEMA GENERAL DE PARTICIPACIONES - PARTI 213925839 - UBALÁ	83.256.811,00	
2.4.03.24	SISTEMA GENERAL DE PARTICIPACIONES - PARTI 213954239 - DURANIA	69.355.092,00	0,00
2.4.03.24	SISTEMA GENERAL DE PARTICIPACIONES - PARTI 213985139 - MANÍ	125.616.867,00	
2.4.03.24	SISTEMA GENERAL DE PARTICIPACIONES - PARTI 214005040 - ANORÍ	135.246.767,00	
2.4.03.24 2.4.03.24	SISTEMA GENERAL DE PARTICIPACIONES - PARTI 214005240 - EBÉJICO SISTEMA GENERAL DE PARTICIPACIONES - PARTI 214005440 - MARINILLA	70,645.825,00 146,856,446,00	
2.4.03.24	SISTEMA GENERAL DE PARTICIPACIONES - PARTI 214013140 - CALAMAR - BOLIVAR	173.272.453,00	
2.4.03.24	SISTEMA GENERAL DE PARTICIPACIONES - PARTI 214013440 - MARGARITA	99.738.378,00	0,00
2.4.03.24	SISTEMA GENERAL DE PARTICIPACIONES - PARTI 214015740 - SIACHOQUE	73.476.163,00	
2.4.03.24	SISTEMA GENERAL DE PARTICIPACIONES - PARTI 214025040 - ANOLAIMA	64.501.798,00	
2.4.03.24 2.4.03.24	SISTEMA GENERAL DE PARTICIPACIONES - PARTI 214025740 - SIBATÉ SISTEMA GENERAL DE PARTICIPACIONES - PARTI 214052240 - CHACHAGUÍ	111,827,752,00 81,733,882,00	
2.4.03.24	SISTEMA GENERAL DE PARTICIPACIONES - PARTI 214052240 - CHACHAGUI SISTEMA GENERAL DE PARTICIPACIONES - PARTI 214052540 - POLICARPA	81,719,990,00	
2.4.03.24	SISTEMA GENERAL DE PARTICIPACIONES - PARTI 214066440 - MARSELLA	86.430.657,00	0,00
2.4.03.24	SISTEMA GENERAL DE PARTICIPACIONES - PARTI 214085440 - VILLANUEVA - CASANARE	164.714.673,00	
2.4.03.24	SISTEMA GENERAL DE PARTICIPACIONES - PARTI 214091540 - PUERTO NARIÑO	116.226.102,00	
2.4.03.24 2.4.03.24	SISTEMA GENERAL DE PARTICIPACIONES - PARTI 214105541 - EL PEÑOL - ANTIOQUIA SISTEMA GENERAL DE PARTICIPACIONES - PARTI 214108141 - CANDELARIA - ATLÁNTICO	98,883,740,00 142,251,924,00	
2.4.03.24	SISTEMA GENERAL DE PARTICIPACIONES - PARTI 21410141 - CAIVELLANIA - ATEANTICO	112.335.204,00	
2.4.03.24	SISTEMA GENERAL DE PARTICIPACIONES - PARTI 214125841 - UBAQUE	56.594.265,00	0,00
2.4.03.24	SISTEMA GENERAL DE PARTICIPACIONES - PARTI 214147541 - PEDRAZA	86.189.550,00	
2.4.03.24	SISTEMA GENERAL DE PARTICIPACIONES - PARTI 214176041 - ANSERMANUEVO	94.534.620,00	0,00



CODIGO	NOMBRE	ENTIDAD RECIPROCA	VALOR CORRIENTE(Pesos)	VALOR NO CORRIENTE(Pesos)
2.4.03.24		PARTI 214205042 - SANTAFE DE ANTIQUIA	115.110.675,00	0,00
2.4.03.24	SISTEMA GENERAL DE PARTICIPACIONES -		57.566.706,00	
2.4.03.24	SISTEMA GENERAL DE PARTICIPACIONES -		117.188.453,00	
2.4.03.24	SISTEMA GENERAL DE PARTICIPACIONES		77,749.849,00	
2.4.03.24	SISTEMA GENERAL DE PARTICIPACIONES - SISTEMA GENERAL DE PARTICIPACIONES -		128,575,886,00 325,680,101,00	
2.4.03.24 2.4.03.24	SISTEMA GENERAL DE PARTICIPACIONES :	and the state of t	85.517.527,00	
2.4.03.24	SISTEMA GENERAL DE PARTICIPACIONES		54.152.429,00	
2.4.03.24	SISTEMA GENERAL DE PARTICIPACIONES -		67.514.252,00	
2.4.03.24		PARTI 214217042 - ANSERMA DE LOS CABALLEROS	155.062.473,00	0,00
2.4.03.24	SISTEMA GENERAL DE PARTICIPACIONES		71.805.025,00	
2.4.03.24	SISTEMA GENERAL DE PARTICIPACIONES		165.600.738,00	
2.4.03.24	SISTEMA GENERAL DE PARTICIPACIONES		175.667.153,00	
2.4.03.24	SISTEMA GENERAL DE PARTICIPACIONES		89.778.554,00 214.893.088,00	
2.4.03.24 2.4.03.24	SISTEMA GENERAL DE PARTICIPACIONES	- PARTI 214319743 - SILVIA - PARTI 214320443 - MANAURE (BALCÓN DEL CESAR)	102.123.769,00	
2.4.03.24	SISTEMA GENERAL DE PARTICIPACIONES		106.115.415,00	
2.4.03.24	SISTEMA GENERAL DE PARTICIPACIONES		135.707.205,00	
2.4.03.24	SISTEMA GENERAL DE PARTICIPACIONES	PARTI 214354743 - SANTO DOMINGO DE SILOS	58.640.269,00	0,00
2.4.03.24	SISTEMA GENERAL DE PARTICIPACIONES		114.890.665,00	
2.4.03.24		- PARTI 214373443 - SAN SEBASTIAN DE MARIQUITA	160.898.554,00	
2.4.03.24	SISTEMA GENERAL DE PARTICIPACIONES	\$10.00 PM	71.692.400,00	
2.4.03.24	SISTEMA GENERAL DE PARTICIPACIONES		63.892.876,00 436.500.329,00	
2.4.03.24 2.4.03.24	SISTEMA GENERAL DE PARTICIPACIONES	- PARTI 214413244 - EL CARMEN DE BOLIVAR	139.014.189,00	
2.4.03.24	SISTEMA GENERAL DE PARTICIPACIONES		72.423.342,00	
2.4.03.24	SISTEMA GENERAL DE PARTICIPACIONES		91.006.549,00	
2.4.03.24	SISTEMA GENERAL DE PARTICIPACIONES	- PARTI 214441244 - ELÍAS	54.010.849,00	
2.4.03.24	SISTEMA GENERAL DE PARTICIPACIONES	- PARTI 214454344 - HACARÍ	123,714,264,00	
2.4.03.24	SISTEMA GENERAL DE PARTICIPACIONES		43,219,013,00	
2.4.03.24	SISTEMA GENERAL DE PARTICIPACIONES		46.015.453,00	
2,4,03,24	SISTEMA GENERAL DE PARTICIPACIONES		516.526.538,00	
2.4.03.24 2.4.03.24	SISTEMA GENERAL DE PARTICIPACIONES SISTEMA GENERAL DE PARTICIPACIONES		42,453,640,00 122,211,821,00	
2.4.03.24	SISTEMA GENERAL DE PARTICIPACIONES		154.560.451,00	
2.4.03.24		- PARTI 214525245 - MESITAS DEL COLEGIO	93.819.985,00	
2.4.03.24		- PARTI 214525645 - SAN ANTONIO DEL TEQUENDAMA	69.552.263,00	
2.4.03.24	SISTEMA GENERAL DE PARTICIPACIONES		65.985.103,00	
2.4.03.24	SISTEMA GENERAL DE PARTICIPACIONES	- PARTI 214525845 - UNE	51.794.242,00	
2.4.03.24		- PARTI 214527245 - EL CARMEN DE ATRATO	95,899,671,00	
2.4.03.24	SISTEMA GENERAL DE PARTICIPACIONES		94.152.321,00	
2.4.03.24	SISTEMA GENERAL DE PARTICIPACIONES	**	366.007.593,00	
2.4.03.24	SISTEMA GENERAL DE PARTICIPACIONES		139.708.031,00 209.731.107,00	
2.4.03.24 2.4.03.24	SISTEMA GENERAL DE PARTICIPACIONES SISTEMA GENERAL DE PARTICIPACIONES		19.352.279,00	
2.4.03.24	SISTEMA GENERAL DE PARTICIPACIONES		144.759.317,00	
2.4.03.24	SISTEMA GENERAL DE PARTICIPACIONES		87.168.120,00	0,00
2.4.03.24	SISTEMA GENERAL DE PARTICIPACIONES	- PARTI 214568245 - EL GUACAMAYO	34.462.284,00	
2.4.03.24	SISTEMA GENERAL DE PARTICIPACIONES	- PARTI 214568745 - SIMACOTA	85.828.287,00	
2.4.03.24	SISTEMA GENERAL DE PARTICIPACIONES		55,153,517,00	
2,4,03,24	SISTEMA GENERAL DE PARTICIPACIONES		96.371.628,00 42.761.502,00	
2.4.03.24	SISTEMA GENERAL DE PARTICIPACIONES		64.972.178,00	
2.4.03.24 2.4.03.24	SISTEMA GENERAL DE PARTICIPACIONES SISTEMA GENERAL DE PARTICIPACIONES		205,158,616,00	
2.4.03.24	SISTEMA GENERAL DE PARTICIPACIONES		47.905,615,00	
2.4.03.24		- PARTI 214705647 - SAN ANDRÉS DE CUERQUIA	93,422,357,00	0,00
2.4.03.24	SISTEMA GENERAL DE PARTICIPACIONES		178,906,573,00	
2.4.03.24	SISTEMA GENERAL DE PARTICIPACIONES	- PARTI 214713647 - SAN ESTANISLAO	123.800.263,00	
2,4,03,24	SISTEMA GENERAL DE PARTICIPACIONES		93.301.464,00	
2.4.03.24	SISTEMA GENERAL DE PARTICIPACIONES		117,782,577,00 1,207,926,473,00	
2.4.03.24	SISTEMA GENERAL DE PARTICIPACIONES SISTEMA GENERAL DE PARTICIPACIONES		88,632,914,00	
2.4.03.24 2.4.03.24	SISTEMA GENERAL DE PARTICIPACIONES		57.050.791,00	
2.4.03.24	SISTEMA GENERAL DE PARTICIPACIONES		359.924.019,00	0,00
2.4.03.24	SISTEMA GENERAL DE PARTICIPACIONES		66.858.555,00	00,0
2.4.03.24	SISTEMA GENERAL DE PARTICIPACIONES	- PARTI 214773547 - PIEDRAS	48.915.355,00	
2.4.03.24	SISTEMA GENERAL DE PARTICIPACIONES		219.728.678,00	
2.4.03.24		- PARTI 214805148 - EL CARMEN DE VIBORAL	149.777.210,00	
2.4.03.24	SISTEMA GENERAL DE PARTICIPACIONES		82.542.323,00 55.557.053,00	
2.4.03.24 2.4.03.24	SISTEMA GENERAL DE PARTICIPACIONES SISTEMA GENERAL DE PARTICIPACIONES		172.957.354,00	
2.4.03.24	SISTEMA GENERAL DE PARTICIPACIONES		941.916.095,00	
2.4.03.24	SISTEMA GENERAL DE PARTICIPACIONES		98.273.368,00	00,00
2.4.03.24	SISTEMA GENERAL DE PARTICIPACIONES	- PARTI 214863548 - PIJAO	47.026.000,00	
2.4.03.24	SISTEMA GENERAL DE PARTICIPACIONES	- PARTI 214873148 - CARMEN DE APICALA	56.723.721,00	
2.4.03.24	SISTEMA GENERAL DE PARTICIPACIONES		176.314.613,00	
2.4.03.24		- PARTI 214905649 - SAN CARLOS - ANTIQUIA	83.772.150,00	
2.4.03.24	SISTEMA GENERAL DE PARTICIPACIONES		80.645.873,00 101.861.794,00	
2.4.03.24 2.4.03.24	SISTEMA GENERAL DE PARTICIPACIONES SISTEMA GENERAL DE PARTICIPACIONES		197,226,759,00	
2.4.03.24		- PARTI 214925649 - SAN BERNARDO - CUNDINAMARCA	59,783.843,00	
2.4.03.24	SISTEMA GENERAL DE PARTICIPACIONES		75,702,536,00	
2.4.03.24	SISTEMA GENERAL DE PARTICIPACIONES	- PARTI 214968549 - PINCHOTE	39.632.875,00	
2.4.03.24	SISTEMA GENERAL DE PARTICIPACIONES	- PARTI 214973349 - HONDA	87,977,735,00	
2.4.03.24	SISTEMA GENERAL DE PARTICIPACIONES		111.421.612,00	
2.4.03.24	SISTEMA GENERAL DE PARTICIPACIONES		78.331.515,00 44.433.643,00	
2.4.03.24	SISTEMA GENERAL DE PARTICIPACIONES SISTEMA GENERAL DE PARTICIPACIONES	- PARTI 215005150 - CAROLINA DEL PRINCIPE - PARTI 215005250 - EL BAGRE	270.865.351,00	
2.4.03.24 2.4.03.24	SISTEMA GENERAL DE PARTICIPACIONES SISTEMA GENERAL DE PARTICIPACIONES		114.454.160,00	
2.4.03.24	SISTEMA GENERAL DE PARTICIPACIONES		67.778.384,00	
2.4.03.24	SISTEMA GENERAL DE PARTICIPACIONES		61.637.142,00	0,00
2.4.03.24	SISTEMA GENERAL DE PARTICIPACIONES	- PARTI 215018150 - CARTAGENA DEL CHAIRÁ	214.858.312,00	
2.4.03.24	SISTEMA GENERAL DE PARTICIPACIONES		198.680.608,00	
2.4.03.24	SISTEMA GENERAL DE PARTICIPACIONES		141.283.667,00	
2.4.03.24	SISTEMA GENERAL DE PARTICIPACIONES		199.165.348,00 156.002.679,00	
2.4.03.24 2.4.03.24	SISTEMA GENERAL DE PARTICIPACIONES SISTEMA GENERAL DE PARTICIPACIONES		120,316,542,00	
2.4.03.24	SISTEMA GENERAL DE PARTICIPACIONES		131.140.435,00	
2.4.03.24	SISTEMA GENERAL DE PARTICIPACIONES		119.219.054,00	
2.4.03.24	SISTEMA GENERAL DE PARTICIPACIONES		210.194.721,00	



CODIGO	NOMBRE	ENTIDAD RECIPROCA	VALOR CORRIENTE(Pesos)	VALOR NO CORRIENTE(Pesos)
2.4.03.24		RTI 215027250 - LITORAL DEL SAN JUAN (SANTA GENO	235.392.485,00	
2.4.03.24	SISTEMA GENERAL DE PARTICIPACIONES - PA		165.627.215,00	
2.4.03.24	SISTEMA GENERAL DE PARTICIPACIONES - PA SISTEMA GENERAL DE PARTICIPACIONES - PA		234,269,999,00 95,227,335,00	
2.4.03.24	SISTEMA GENERAL DE PARTICIPACIONES - PA		253.960.908,00	
2.4.03.24	SISTEMA GENERAL DE PARTICIPACIONES - PA		162.574.315,00	
2.4.03.24	SISTEMA GENERAL DE PARTICIPACIONES - PA		246.636.242,00	
2.4.03.24	SISTEMA GENERAL DE PARTICIPACIONES - PA SISTEMA GENERAL DE PARTICIPACIONES - PA		175.413.405,00 79.580.524,00	
2.4.03.24 2.4.03.24	SISTEMA GENERAL DE PARTICIPACIONES - PA		76.327.575,00	
2.4.03.24	SISTEMA GENERAL DE PARTICIPACIONES - PA		196.647.334,00	
2.4.03.24	SISTEMA GENERAL DE PARTICIPACIONES - PA		222.692.459,00	
2.4.03.24	SISTEMA GENERAL DE PARTICIPACIONES - PA SISTEMA GENERAL DE PARTICIPACIONES - PA		55.485.245,00 92.919.668,00	
2.4.03.24 2.4.03.24	SISTEMA GENERAL DE PARTICIPACIONES - PA	5 T. J. W. J. S. J.	63.229.760,00	
2.4.03.24	SISTEMA GENERAL DE PARTICIPACIONES - PA		461.177.977,00	
2.4.03.24	SISTEMA GENERAL DE PARTICIPACIONES - PA		210.479.342,00	
2.4.03.24	SISTEMA GENERAL DE PARTICIPACIONES - PA SISTEMA GENERAL DE PARTICIPACIONES - PA		79.183.770,00 88.654.397,00	
2.4.03.24 2.4.03.24	SISTEMA GENERAL DE PARTICIPACIONES - PA		97.958.242,00	
2.4.03.24	SISTEMA GENERAL DE PARTICIPACIONES - PA	RTI 215168051 - ARATOCA	66,754,761,00	
2.4.03.24	SISTEMA GENERAL DE PARTICIPACIONES - PA		71,893,956,00	
2.4.03.24	SISTEMA GENERAL DE PARTICIPACIONES - PA SISTEMA GENERAL DE PARTICIPACIONES - PA		358,200,705,00 69,692,102,00	
2.4.03.24 2.4.03.24	SISTEMA GENERAL DE PARTICIPACIONES - PA		66.559.722,00	
2.4.03.24	SISTEMA GENERAL DE PARTICIPACIONES - PA		62.273.137,00	
2.4.03.24	SISTEMA GENERAL DE PARTICIPACIONES - PA		64.182.522,00	
2.4.03.24 2.4.03.24	SISTEMA GENERAL DE PARTICIPACIONES - PA SISTEMA GENERAL DE PARTICIPACIONES - PA		46,550,350,00 62,848,230,00	
2.4.03.24	SISTEMA GENERAL DE PARTICIPACIONES - PA		92.082.620,00	
2.4.03.24	SISTEMA GENERAL DE PARTICIPACIONES - PA	ARTI 215318753 - SAN VICENTE DEL CAGUÁN	321.677.368,00	
2.4.03.24	SISTEMA GENERAL DE PARTICIPACIONES - PA		51.888.138,00	
2.4.03.24	SISTEMA GENERAL DE PARTICIPACIONES - PA SISTEMA GENERAL DE PARTICIPACIONES - PA	ARTI 215325653 - SAN CAYETANO - CUNDINAMARCA	47.767.745,00 234.646.145,00	
2.4.03.24	SISTEMA GENERAL DE PARTICIPACIONES - PA		74.776.019,00	2
2,4.03.24	SISTEMA GENERAL DE PARTICIPACIONES - PA		338,704.106,00	
2.4.03.24	SISTEMA GENERAL DE PARTICIPACIONES - PA		133.119.593,00	
2.4.03.24	SISTEMA GENERAL DE PARTICIPACIONES - PA SISTEMA GENERAL DE PARTICIPACIONES - PA		289,455,810,00 51,301,642,00	
2.4.03.24 2.4.03.24	SISTEMA GENERAL DE PARTICIPACIONES - PA		1.851.525.110,00	
2.4.03.24	SISTEMA GENERAL DE PARTICIPACIONES - PA	ARTI 215452254 - EL PEÑOL - NARIÑO	69.835.560,00	
2.4.03.24	SISTEMA GENERAL DE PARTICIPACIONES - PA		62.838.071,00	
2.4.03.24	SISTEMA GENERAL DE PARTICIPACIONES - PA SISTEMA GENERAL DE PARTICIPACIONES - PA		50.088,759,00 58.099,685,00	
2.4.03.24 2.4.03.24	SISTEMA GENERAL DE PARTICIPACIONES - PA		61.413.560,00	
2.4.03.24	SISTEMA GENERAL DE PARTICIPACIONES - PA	ARTI 215513655 - SAN JACINTO DEL CAUCA	150,424.855,00	
2.4.03.24	SISTEMA GENERAL DE PARTICIPACIONES - PA		65,667,583,00	
2.4.03.24	SISTEMA GENERAL DE PARTICIPACIONES - PA SISTEMA GENERAL DE PARTICIPACIONES - PA		76,484.671,00 194,602.022,00	
2.4.03.24 2.4.03.24	SISTEMA GENERAL DE PARTICIPACIONES - PA		168.968.298,00	
2.4.03.24	SISTEMA GENERAL DE PARTICIPACIONES - PA		307,229.554,00	
2.4.03.24	SISTEMA GENERAL DE PARTICIPACIONES - PA		249.976.363,00	
2.4.03.24	SISTEMA GENERAL DE PARTICIPACIONES - PA SISTEMA GENERAL DE PARTICIPACIONES - PA		106.714.789,00 305.726.184,00	
2.4.03.24 2.4.03.24	SISTEMA GENERAL DE PARTICIPACIONES - PA		98.686.659,0	
2.4.03.24	SISTEMA GENERAL DE PARTICIPACIONES - PA	ARTI 215568655 - SABANA DE TORRES	148.582.216,0	
2.4.03.24	SISTEMA GENERAL DE PARTICIPACIONES - PA		92.282.403,0	
2.4.03.24	SISTEMA GENERAL DE PARTICIPACIONES - PA SISTEMA GENERAL DE PARTICIPACIONES - PA	ARTI 215568855 - VALLE DE SAN JOSE ARTI 215573055 - ARMERO - GUAYARAI	47.670.636,00 75.553.703,00	
2.4.03.24 2.4.03.24	SISTEMA GENERAL DE PARTICIPACIONES - PA	ARTI 215573555 - PLANADAS	163.436.808,0	
2.4.03.24	SISTEMA GENERAL DE PARTICIPACIONES - PA	ARTI 215586755 - SAN FRANCISCO - PUTUMAYO	39,121.327,0	
2.4.03.24	SISTEMA GENERAL DE PARTICIPACIONES - PA		81.746.269,0	
2.4.03.24	SISTEMA GENERAL DE PARTICIPACIONES - PA SISTEMA GENERAL DE PARTICIPACIONES - PA		166.394.161,0 45.581.658,0	
2.4.03.24 2.4.03.24	SISTEMA GENERAL DE PARTICIPACIONES - PA		130.402.005,0	
2.4.03.24	SISTEMA GENERAL DE PARTICIPACIONES - PA	ARTI 215618756 - SOLANO	164.491.790,0	
2.4.03.24	SISTEMA GENERAL DE PARTICIPACIONES - PA		265,382,355,0	
2.4.03.24	SISTEMA GENERAL DE PARTICIPACIONES - PA SISTEMA GENERAL DE PARTICIPACIONES - PA		99.980.894,0 438.824.571,0	
2.4.03.24 2.4.03.24	SISTEMA GENERAL DE PARTICIPACIONES - PA	ARTI 215666456 - MISTRATÓ	150.850.956,0	00,00
2.4.03.24	SISTEMA GENERAL DE PARTICIPACIONES - PA	ARTI 215713657 - SAN JUAN NEPOMUCENO	241.678.245,0	
2.4.03.24	SISTEMA GENERAL DE PARTICIPACIONES - PA		56.637.262,0 91.651.042,0	
2.4.03.24 2.4.03.24	SISTEMA GENERAL DE PARTICIPACIONES - PA SISTEMA GENERAL DE PARTICIPACIONES - PA		162.164.718,0	
2.4.03.24	SISTEMA GENERAL DE PARTICIPACIONES - PA		46.412.968,0	
2.4.03.24	SISTEMA GENERAL DE PARTICIPACIONES - PA		87.681.823,0	
2.4.03.24	SISTEMA GENERAL DE PARTICIPACIONES - PA		129.414.585,0 2.173.132.543,0	
2.4.03.24 2.4.03.24	SISTEMA GENERAL DE PARTICIPACIONES - PASISTEMA GENERAL DE PASISTEMA DE PASISTEMA GENERAL DE PASISTEMA GENERAL DE PASISTEMA DE PA		183.208.995,0	
2.4.03.24	SISTEMA GENERAL DE PARTICIPACIONES - PA	ARTI 215825258 - EL PEÑÓN - CUNDINAMARCA	72.854.908,0	
2,4.03.24	SISTEMA GENERAL DE PARTICIPACIONES - PA	ARTI 215825658 - SAN FRANCISCO - CUNDINAMARCA	57.212.154,0	
2.4.03.24	SISTEMA GENERAL DE PARTICIPACIONES - PA	ARTI 215825758 - SOPO	50,471,430,0 207,126,493,0	
2.4.03.24 2.4.03.24	SISTEMA GENERAL DE PARTICIPACIONES - PASISTEMA GENERAL DE PASISTEMA DE PASIS	ARTI 215847258 - EL PIÑÓN	142,739,243,0	0,00
2.4.03.24	SISTEMA GENERAL DE PARTICIPACIONES - PA	ARTI 215852258 - EL TABLÓN DE GÓMEZ	107.538.071,0	0,00
2.4.03.24	SISTEMA GENERAL DE PARTICIPACIONES - PA	ARTI 215905059 - ARMENIA - ANTIOQUIA	55.369.096,0	
2.4.03.24	SISTEMA GENERAL DE PARTICIPACIONES - PA		201,909,919,0 278,087,783,0	
2.4.03.24 2.4.03.24	SISTEMA GENERAL DE PARTICIPACIONES - PASISTEMA GENERAL DE PARTICIPACIONES - PA		136.806.244,0	0,00
2.4.03.24	SISTEMA GENERAL DE PARTICIPACIONES - PA	ARTI 216005360 - ITAGŪİ	450.621.685,0	
2.4.03.24	SISTEMA GENERAL DE PARTICIPACIONES - PA	ARTI 216005660 - SAN LUIS - ANTIOQUIA	82,946,839,0 156,055,048,0	
2.4.03.24	SISTEMA GENERAL DE PARTICIPACIONES - PASISTEMA GENERAL DE PASISTEMA DE PASISTE		112,380,375,0	
2.4.03.24 2.4.03.24	SISTEMA GENERAL DE PARTICIPACIONES - PA	ARTI 216013760 - SOPLAVIENTO	87.459.220,0	0,00
2.4.03.24	SISTEMA GENERAL DE PARTICIPACIONES - PA	ARTI 216015660 - SAN EDUARDO	33.957.461,0	
2.4.03.24	SISTEMA GENERAL DE PARTICIPACIONES - PA	ARTI 216018460 - MILÁN	130.339.642,0 87,086.353,0	
2.4.03.24	SISTEMA GENERAL DE PARTICIPACIONES - PA SISTEMA GENERAL DE PARTICIPACIONES - PA	ARTI 216018860 - VALPARAISO - CAQUETA ARTI 216019760 - SOTARÁ (PAISPAMBA)	99,921,613,0	
2.4.03.24 2.4.03.24	SISTEMA GENERAL DE PARTICIPACIONES - PA	ARTI 216020060 - BOSCONIA	213,161.633,0	0,00
2.4.03.24	SISTEMA GENERAL DE PARTICIPACIONES - PA	ARTI 216023660 - SAHAGÚN	428,977,708,0	0,00



	NOVED STATE OF STATE	VALOR CORRIENTE(Pesos)	VALOR NO CORRIENTE(Pesos)
2.4.03.24	NOMBRE ENTIDAD RECIPROCA SISTEMA GENERAL DE PARTICIPACIONES - PARTI 216025260 - EL ROSAL	88.987.887,00	0,00
2.4.03.24	SISTEMA GENERAL DE PARTICIPACIONES - PARTI 216027160 - CERTEGUÍ	123.300.094,00	
2.4.03.24	SISTEMA GENERAL DE PARTICIPACIONES - PARTI 216027660 - SAN JOSÉ DEL PALMAR	73.809.856,00	
2.4.03.24	SISTEMA GENERAL DE PARTICIPACIONES - PARTI 216041660 - SALADOBLANCO	82.128.862,00 675.867,468,00	
2.4.03.24 2.4.03.24	SISTEMA GENERAL DE PARTICIPACIONES - PARTI 216044560 - MANAURE SISTEMA GENERAL DE PARTICIPACIONES - PARTI 216047460 - NUEVA GRANADA	222.080,552,00	
2.4.03.24	SISTEMA GENERAL DE PARTICIPACIONES - PARTI 216047660 - SABANAS DE SAN ANGEL	176.287.035,00	
2.4.03.24	SISTEMA GENERAL DE PARTICIPACIONES - PARTI 216047960 - ZAPAYÁN	117,125,939,00	
2.4.03.24	SISTEMA GENERAL DE PARTICIPACIONES - PARTI 216052260 - EL TAMBO - NARIÑO	77.428.848,00 57.677.854,00	
2.4.03.24 2.4.03.24	SISTEMA GENERAL DE PARTICIPACIONES - PARTI 216052560 - POTOSI SISTEMA GENERAL DE PARTICIPACIONES - PARTI 216054660 - SALAZAR DE LAS PALMAS	80.966.313,00	
2.4.03.24	SISTEMA GENERAL DE PARTICIPACIONES - PARTI 216068160 - CEPITÁ	40.120.984,00	0,00
2.4.03.24	SISTEMA GENERAL DE PARTICIPACIONES - PARTI 216086760 - SANTIAGO - PUTUMAYO	72.973.421,00	
2.4.03.24	SISTEMA GENERAL DE PARTICIPACIONES - PARTI 216105361 - ITUANGO	171.463.029,00 81.563.362,00	
2,4.03.24 2,4.03.24	SISTEMA GENERAL DE PARTICIPACIONES - PARTI 216105761 - SOPETRÁN SISTEMA GENERAL DE PARTICIPACIONES - PARTI 216105861 - VENECIA - ANTIOQUIA	66.430.702,00	
2.4.03.24	SISTEMA GENERAL DE PARTICIPACIONES - PARTI 216115761 - SOMONDOCO	40.604.174,00	0,00
2.4.03.24	SISTEMA GENERAL DE PARTICIPACIONES - PARTI 216115861 - VENTAQUEMADA	77.341.868,00	
2.4.03.24	SISTEMA GENERAL DE PARTICIPACIONES - PARTI 216127361 - ISTMINA	307.362.644,00 101.914.268,00	
2.4.03.24 2.4.03.24	SISTEMA GENERAL DE PARTICIPACIONES - PARTI 216147161 - CERRO DE SAN ANTONIO SISTEMA GENERAL DE PARTICIPACIONES - PARTI 216154261 - EL ZULIA	139.449.581,00	
2.4.03.24	SISTEMA GENERAL DE PARTICIPACIONES - PARTI 216168861 - VÉLEZ	115.244.158,00	0,00
2.4.03.24	SISTEMA GENERAL DE PARTICIPACIONES - PARTI 216173461 - MURILLO	54,557.115,00	
2.4.03.24	SISTEMA GENERAL DE PARTICIPACIONES - PARTI 216173861 - VENADILLO	80.662.408,00 91,919.583,00	
2.4.03.24	SISTEMA GENERAL DE PARTICIPACIONES - PARTI 216197161 - CARURU SISTEMA GENERAL DE PARTICIPACIONES - PARTI 216213062 - ARROYOHONDO	104.918.474,00	
2.4.03.24	SISTEMA GENERAL DE PARTICIPACIONES - PARTI 216215162 - CERINZA	43.541.311,00	
2.4.03.24	SISTEMA GENERAL DE PARTICIPACIONES - PARTI 216215362 - IZA	34.091.263,00	
2.4.03.24	SISTEMA GENERAL DE PARTICIPACIONES - PARTI 216215762 - SORA	46.345.220,00 113.920.845,00	
2.4.03.24 2.4.03.24	SISTEMA GENERAL DE PARTICIPACIONES - PARTI 216217662 - SAMANÁ SISTEMA GENERAL DE PARTICIPACIONES - PARTI 216223162 - CERETÉ	411.010.075,00	
2.4.03.24	SISTEMA GENERAL DE PARTICIPACIONES - PARTI 216225662 - SAN JUAN DE RIO SECO	64.109.824,00	
2.4.03.24	SISTEMA GENERAL DE PARTICIPACIONES - PARTI 216225862 - VERGARA	75.776.863,00	
2.4.03.24	SISTEMA GENERAL DE PARTICIPACIONES - PARTI 216268162 - CERRITO	57.988.770,00 101.718.008,00	
2.4.03.24 2.4.03.24	SISTEMA GENERAL DE PARTICIPACIONES - PARTI 216285162 - MONTERREY SISTEMA GENERAL DE PARTICIPACIONES - PARTI 216315763 - SOTAQUIRÁ	62,438,580,00	
2.4.03.24	SISTEMA GENERAL DE PARTICIPACIONES - PARTI 216373563 - PRADO	58.771.930,00	
2.4.03.24	SISTEMA GENERAL DE PARTICIPACIONES - PARTI 216376563 - PRADERA	152.549.841,00	
2.4.03.24	SISTEMA GENERAL DE PARTICIPACIONES - PARTI 216376863 - VERSALLES	62,612,482,00 109,243,825,00	
2.4.03.24 2.4.03.24	SISTEMA GENERAL DE PARTICIPACIONES - PARTI 216385263 - PORE SISTEMA GENERAL DE PARTICIPACIONES - PARTI 216405264 - ENTRERRIOS	55,266.042,0	W
2.4.03.24	SISTEMA GENERAL DE PARTICIPACIONES - PARTI 216405364 - JARDÍN	72.931.290,00	
2.4.03.24	SISTEMA GENERAL DE PARTICIPACIONES - PARTI 216405664 - SAN PEDRO DE LOS MILAGROS	93.856.491,00	## EMBES
2.4.03.24	SISTEMA GENERAL DE PARTICIPACIONES - PARTI 216415464 - MONGUA	56.688.979,00 55.028.128,00	
2.4.03.24 2.4.03.24	SISTEMA GENERAL DE PARTICIPACIONES - PARTI 216415664 - SAN JOSÉ DE PARE SISTEMA GENERAL DE PARTICIPACIONES - PARTI 216415764 - SORACÁ	55.401.499,0	
2.4.03.24	SISTEMA GENERAL DE PARTICIPACIONES - PARTI 216419364 - JAMBALÓ	128.067.294,0	
2.4.03.24	SISTEMA GENERAL DE PARTICIPACIONES - PARTI 216423464 - MOMÍL	132.688.418,0	
2.4.03.24	SISTEMA GENERAL DE PARTICIPACIONES - PARTI 216468264 - ENCINO	49,302,758,0 81,616,981,0	i))
2.4.03.24	SISTEMA GENERAL DE PARTICIPACIONES - PARTI 216468464 - MOGOTES SISTEMA GENERAL DE PARTICIPACIONES - PARTI 216476364 - JAMUNDÍ	353.702.112,0	
2.4.03.24	SISTEMA GENERAL DE PARTICIPACIONES - PARTI 216488564 - PROVIDENCIA	45.662.376,0	
2.4.03.24	SISTEMA GENERAL DE PARTICIPACIONES - PARTI 216505665 - SAN PEDRO DE URABA	245,675,895,0	Ni/
2.4.03.24	SISTEMA GENERAL DE PARTICIPACIONES - PARTI 216517665 - SAN JOSÉ SISTEMA GENERAL DE PARTICIPACIONES - PARTI 216552565 - PROVIDENCIA - NARIÑO	69.554.644,0 81,266.909,0	-
2.4.03.24 2.4.03.24	SISTEMA GENERAL DE PARTICIPACIONES - PARTI 216570265 - GUARANDA	176.098.118,0	
2.4.03.24	SISTEMA GENERAL DE PARTICIPACIONES - PARTI 216581065 - ARAUQUITA	408.334.591,0	
2.4.03.24	SISTEMA GENERAL DE PARTICIPACIONES - PARTI 216586865 - VALLE DEL GUAMUEZ (LA HORMIG	A) 253,484,435,0 119,237,302,0	
2.4.03.24	SISTEMA GENERAL DE PARTICIPACIONES - PARTI 216605266 - ENVIGADO SISTEMA GENERAL DE PARTICIPACIONES - PARTI 216615466 - MONGUÍ	39.194.970,0	
2.4.03.24	SISTEMA GENERAL DE PARTICIPACIONES - PARTI 216623466 - MONTELÍBANO	423.555.839,0	0,00
2.4.03.24	SISTEMA GENERAL DE PARTICIPACIONES - PARTI 216668266 - ENCISO	49.433.678,0	
2.4.03.24	SISTEMA GENERAL DE PARTICIPACIONES - PARTI 216697666 - TARAIRA	128.258,415,0 61,899,189,0	
2.4.03.24	SISTEMA GENERAL DE PARTICIPACIONES - PARTI 216705467 - MONTEBELLO SISTEMA GENERAL DE PARTICIPACIONES - PARTI 216705667 - SAN RAFAEL	98.762.458,0	
2.4.03.24 2.4.03.24	SISTEMA GENERAL DE PARTICIPACIONES - PARTI 216713667 - SAN MARTÍN DE LOBA	136.069.492,0	0 0,00
2.4.03.24	SISTEMA GENERAL DE PARTICIPACIONES - PARTI 216715367 - JENESANO	62,584,407,0	
2.4.03.24	SISTEMA GENERAL DE PARTICIPACIONES - PARTI 216715667 - SAN LUIS DE GACENO	57.396.574,0 79.435.079,0	
2.4.03.24	SISTEMA GENERAL DE PARTICIPACIONES - PARTI 216717867 - VICTORIA SISTEMA GENERAL DE PARTICIPACIONES - PARTI 216725867 - VIANÍ	50.054.231,0	
2.4.03.24	SISTEMA GENERAL DE PARTICIPACIONES - PARTI 216768167 - CHARALÁ	46.686.277,0	
2,4.03.24	SISTEMA GENERAL DE PARTICIPACIONES - PARTI 216768867 - VETAS	39,590,718,0 144,066,570,0	
2.4.03.24	SISTEMA GENERAL DE PARTICIPACIONES - PARTI 216773067 - ATACO SISTEMA GENERAL DE PARTICIPACIONES - PARTI 216805368 - JERICÓ - ANTIOQUIA	66,250.046,0	
2.4.03.24 2.4.03.24	SISTEMA GENERAL DE PARTICIPACIONES - PARTI 216813268 - EL PEÑON - BOLIVAR	111.768.485,0	
2.4.03.24	SISTEMA GENERAL DE PARTICIPACIONES - PARTI 216813468 - SANTA CRUZ DE MOMPÓX	206.248.074,0	
2.4.03.24	SISTEMA GENERAL DE PARTICIPACIONES - PARTI 216815368 - JERICÓ - BOYACA	77,459,115,0 331,960,921,0	
2.4.03.24	SISTEMA GENERAL DE PARTICIPACIONES - PARTI 216823068 - AYAPEL SISTEMA GENERAL DE PARTICIPACIONES - PARTI 216823168 - CHIMÁ - CORDOBA	147.368.103,0	
2.4.03.24 2.4.03.24	SISTEMA GENERAL DE PARTICIPACIONES - PARTI 218825188 - CHAGUANÍ	47.946.923,0	
2.4.03.24	SISTEMA GENERAL DE PARTICIPACIONES - PARTI 216825368 - JERUSALÉN	57.090.563,0	20 a de la companya del companya del companya de la
2.4.03.24	SISTEMA GENERAL DE PARTICIPACIONES - PARTI 216841668 - SAN AGUSTÍN	146,527.890,0 152,257,667,0	2011
2.4.03.24	SISTEMA GENERAL DE PARTICIPACIONES - PARTI 216847268 - EL RETÉN SISTEMA GENERAL DE PARTICIPACIONES - PARTI 216850568 - PUERTO GAITÁN	283.097.226,0	
2.4.03.24 2.4.03.24	SISTEMA GENERAL DE PARTICIPACIONES - PARTI 216868368 - JESÚS MARÍA	45.884.929,0	0.00
2.4.03.24	SISTEMA GENERAL DE PARTICIPACIONES - PARTI 216868468 - MOLAGAVITA	64.898.942,0	
2.4.03.24	SISTEMA GENERAL DE PARTICIPACIONES - PARTI 216873168 - CHAPARRAL	218.569.810,0 221.133.553,0	
2.4.03.24 2.4.03.24	SISTEMA GENERAL DE PARTICIPACIONES - PARTI 216873268 - EL ESPINAL SISTEMA GENERAL DE PARTICIPACIONES - PARTI 216865568 - PUERTO ASÍS	396.343.797,0	
2.4.03.24	SISTEMA GENERAL DE PARTICIPACIONES - PARTI 21000000 - 1 DENTO AGIO SISTEMA GENERAL DE PARTICIPACIONES - PARTI 21000000 - 1 DENTO AGIO	101.414.485,0	0,00
2.4.03.24	SISTEMA GENERAL DE PARTICIPACIONES - PARTI 216925269 - FACATATIVÁ	313.332.171,0	
2.4.03.24	SISTEMA GENERAL DE PARTICIPACIONES - PARTI 216925769 - SUBACHOQUE	51,660.362,0 33,902.010,0	17"
2.4.03.24 2.4.03.24	SISTEMA GENERAL DE PARTICIPACIONES - PARTI 216968169 - CHARTA SISTEMA GENERAL DE PARTICIPACIONES - PARTI 216968669 - SAN ANDRÉS	55.716.760,0	0,00
2.4.03.24	SISTEMA GENERAL DE PARTICIPACIONES - PARTI 216976869 - VIJES	65.260.684,0	0,00
2.4.03.24	SISTEMA GENERAL DE PARTICIPACIONES - PARTI 216986569 - PUERTO CAICEDO	129.507.568,0	
2.4.03.24	SISTEMA GENERAL DE PARTICIPACIONES - PARTI 217005670 - SAN ROQUE	105.833.370,0 110.437.489,0	
2.4.03.24 2.4.03.24	SISTEMA GENERAL DE PARTICIPACIONES - PARTI 217008770 - SUAN SISTEMA GENERAL DE PARTICIPACIONES - PARTI 217013670 - SAN PABLO - BOLIVAR	189.816.452,0	
2.4.03.24	SISTEMA GENERAL DE PARTICIPACIONES - PARTI 2170/3010 - GARTI AGEO - BOLLONIO	234.117.920,0	



	CGN2013_002_OF ENACIONES_NESS NOOAS_CONTEN		
CODIGO	NOMBRE ENTIDAD RECIPROCA	VALOR CORRIENTE(Pesos)	VALOR NO CORRIENTE(Pesos)
2.4.03.24	SISTEMA GENERAL DE PARTICIPACIONES - PARTI 217020770 - SAN MARTÍN - CESAR	152.746.233,00	0,00
2.4.03.24	SISTEMA GENERAL DE PARTICIPACIONES - PARTI 217023570 - PUEBLO NUEVO	212.817.010,00	0,00
2.4.03.24	SISTEMA GENERAL DE PARTICIPACIONES - PARTI 217023670 - SAN ANDRÉS DE SOTAVENTO	360.131.113,00	0,00 0,00
2.4.03.24	SISTEMA GENERAL DE PARTICIPACIONES - PARTI 217041770 - SUAZA	131.963.424,00 193.385.621,00	0.00
2.4.03.24	SISTEMA GENERAL DE PARTICIPACIONES - PARTI 217047170 - CHIVOLO SISTEMA GENERAL DE PARTICIPACIONES - PARTI 217047570 - PUEBLOVIEJO	237.560.904,00	
2.4.03.24	SISTEMA GENERAL DE PARTICIPACIONES - PARTI 217050270 - EL DORADO	61.234.759,00	
2.4.03.24	SISTEMA GENERAL DE PARTICIPACIONES - PARTI 217050370 - LA URIBE	150.663.811,00	
2.4.03.24	SISTEMA GENERAL DE PARTICIPACIONES - PARTI 217054670 - SAN CALIXTO	113.080.371.00	
2.4.03.24	SISTEMA GENERAL DE PARTICIPACIONES - PARTI 217063470 - MONTENEGRO	120.838.669,00	
2.4.03.24	SISTEMA GENERAL DE PARTICIPACIONES - PARTI 217066170 - DOSQUEBRADAS	359.504.141,00	
2.4.03.24	SISTEMA GENERAL DE PARTICIPACIONES - PARTI 217068370 - JORDÁN	50.031.465,00	
2.4.03.24	SISTEMA GENERAL DE PARTICIPACIONES - PARTI 217068770 - SUAITA	65.395.455,00	
2.4.03.24	SISTEMA GENERAL DE PARTICIPACIONES - PARTI 217070670 - SAMPUÉS	231.149.663,00	
2.4.03.24	SISTEMA GENERAL DE PARTICIPACIONES - PARTI 217073270 - FALAN	70.021.157,00 48.157,539,00	
2.4.03.24	SISTEMA GENERAL DE PARTICIPACIONES - PARTI 217073770 - SÚAREZ - TOLIMA	64.253.590,00	
2.4.03.24	SISTEMA GENERAL DE PARTICIPACIONES - PARTI 217073870 - VILLAHERMOSA SISTEMA GENERAL DE PARTICIPACIONES - PARTI 217076670 - SAN PEDRO - VALLE DEL CAUCA	79.110.783,00	
2.4.03.24	SISTEMA GENERAL DE PARTICIPACIONES - PARTI 2170/6670 - SAN PEDRO - VALLE DEL CAGGA SISTEMA GENERAL DE PARTICIPACIONES - PARTI 217125871 - VILLAGÓMEZ	46.628.092,00	
2.4.03.24 2.4.03.24	SISTEMA GENERAL DE PARTICIPACIONES - PARTI 217154871 - VILLACARO	74.098.065,00	
2.4.03.24	SISTEMA GENERAL DE PARTICIPACIONES - PARTI 217168271 - FLORIÁN	74.376.429,00	0,00
2.4.03.24	SISTEMA GENERAL DE PARTICIPACIONES - PARTI 217170771 - SUCRE - SUCRE	173,645,847,00	
2.4.03.24	SISTEMA GENERAL DE PARTICIPACIONES - PARTI 217173671 - SALDAÑA	85.678.305,00	
2.4.03.24	SISTEMA GENERAL DE PARTICIPACIONES - PARTI 217186571 - PUERTO GUZMÁN	271.989.159,00	
2.4.03.24	SISTEMA GENERAL DE PARTICIPACIONES - PARTI 217205172 - CHIGORODÓ	294,773,710,00	
2.4.03.24	SISTEMA GENERAL DE PARTICIPACIONES - PARTI 217208372 - JUAN DE ACOSTA	127,976,962,00	
2.4.03.24	SISTEMA GENERAL DE PARTICIPACIONES - PARTI 217215172 - CHINAVITA	46.215.684,00	
2.4.03.24	SISTEMA GENERAL DE PARTICIPACIONES - PARTI 217215272 - FIRAVITOBA	47,415,161,00 194,816,266,00	
2.4.03.24	SISTEMA GENERAL DE PARTICIPACIONES - PARTI 217215572 - PUERTO BOYACÁ	74.652.488,00	
2.4.03.24	SISTEMA GENERAL DE PARTICIPACIONES - PARTI 217217272 - FILADELFIA SISTEMA GENERAL DE PARTICIPACIONES - PARTI 217223672 - SAN ANTERO	195.071.036,00	
2.4.03.24 2.4.03.24	SISTEMA GENERAL DE PARTICIPACIONES - PARTI 217225372 - JUNÍN	63.307.183,00	
2.4.03.24	SISTEMA GENERAL DE PARTICIPACIONES - PARTI 217225572 - PUERTO SALGAR	87.334.023,00	00,00
2,4.03.24	SISTEMA GENERAL DE PARTICIPACIONES - PARTI 217225772 - SUESCA	72,230,283,00	0,00
2.4.03.24	SISTEMA GENERAL DE PARTICIPACIONES - PARTI 217227372 - JURADÓ	119.725.158,00	
2.4.03.24	SISTEMA GENERAL DE PARTICIPACIONES - PARTI 217241872 - VILLAVIEJA	71,653.019,00	
2.4.03.24	SISTEMA GENERAL DE PARTICIPACIONES - PARTI 217254172 - CHINÁCOTA	94.245.793,00	
2.4.03.24	SISTEMA GENERAL DE PARTICIPACIONES - PARTI 217263272 - FILANDIA	54.126.523,00	
2.4.03.24	SISTEMA GENERAL DE PARTICIPACIONES - PARTI 217266572 - PUEBLO RICO - RISARALDA	170.923.655,00	
2.4.03.24	SISTEMA GENERAL DE PARTICIPACIONES - PARTI 217268572 - PUENTE NACIONAL	89.787.494,00	
2.4.03.24	SISTEMA GENERAL DE PARTICIPACIONES - PARTI 217268872 - VILLANUEVA - SANTANDER	45.670,095,00 164.877,930,00	
2.4.03.24	SISTEMA GENERAL DE PARTICIPACIONES - PARTI 217305873 - VIGÍA DEL FUERTE	134,711,588,00	
2.4.03.24	SISTEMA GENERAL DE PARTICIPACIONES - PARTI 217308573 - PUERTO COLOMBIA SISTEMA GENERAL DE PARTICIPACIONES - PARTI 217313473 - MORALES - BOLIVAR	195.246.042,00	2722a
2.4.03.24 2.4.03.24	SISTEMA GENERAL DE PARTICIPACIONES - PARTI 217313673 - SANTA CATALINA	171.861.844,00	
2.4.03.24	SISTEMA GENERAL DE PARTICIPACIONES - PARTI 217313873 - VILLANUEVA - BOLIVAR	189.519.097,00	
2.4.03.24	SISTEMA GENERAL DE PARTICIPACIONES - PARTI 217315673 - SAN MATEO	50,392.149,00	00,0
2.4.03.24	SISTEMA GENERAL DE PARTICIPACIONES - PARTI 217317873 - VILLAMARÍA	167.410.486,00	
2.4.03.24	SISTEMA GENERAL DE PARTICIPACIONES - PARTI 217319473 - MORALES - CAUCA	213,471,456,00	
2.4.03.24	SISTEMA GENERAL DE PARTICIPACIONES - PARTI 217319573 - PUERTO TEJADA	118.216.234,00	
2.4.03.24	SISTEMA GENERAL DE PARTICIPACIONES - PARTI 217325473 - MOSQUERA - CUNDINAMARCA	266.337.410,00	
2.4.03.24	SISTEMA GENERAL DE PARTICIPACIONES - PARTI 217325873 - VILLAPINZÓN	87.422.045,00	
2.4.03.24	SISTEMA GENERAL DE PARTICIPACIONES - PARTI 217327073 - BAGADÓ	164.212.642,00	
2.4.03.24	SISTEMA GENERAL DE PARTICIPACIONES - PARTI 217350573 - PUERTO LÓPEZ	133,658.112,00 195,675,732,00	
2.4.03.24	SISTEMA GENERAL DE PARTICIPACIONES - PARTI 217352473 - MOSQUERA - NARIÑO SISTEMA GENERAL DE PARTICIPACIONES - PARTI 217352573 - PUERRES	61,797,308,00	
2.4.03.24	SISTEMA GENERAL DE PARTICIPACIONES - PARTI 217354673 - SAN CAYETANO - NORTE DE SANTAN		
2.4.03.24 2.4.03.24	SISTEMA GENERAL DE PARTICIPACIONES - PARTI 217368573 - PUERTO PARRA	72,430,766,00	
2.4.03.24	SISTEMA GENERAL DE PARTICIPACIONES - PARTI 217368673 - SAN BENITO	40,417,344,00	
2.4.03.24	SISTEMA GENERAL DE PARTICIPACIONES - PARTI 217368773 - SUCRE - SANTANDER	55.377.615,00	
2.4.03.24	SISTEMA GENERAL DE PARTICIPACIONES - PARTI 217370473 - MORROA	107.659.932,00	_2
2.4.03.24	SISTEMA GENERAL DE PARTICIPACIONES - PARTI 217373873 - VILLARRICA - TOLIMA	53.988.527,00	
2.4.03.24	SISTEMA GENERAL DE PARTICIPACIONES - PARTI 217386573 - PUERTO LEGUÍZAMO	203.662.420,00	
2.4.03.24	SISTEMA GENERAL DE PARTICIPACIONES - PARTI 217399773 - CUMARIBO	568.161.318,00 98.924.707,00	
2.4.03.24	SISTEMA GENERAL DE PARTICIPACIONES - PARTI 217405674 - San Vicente Ferrer	138.854.515,00	
2.4.03.24	SISTEMA GENERAL DE PARTICIPACIONES - PARTI 217413074 - BARRANCO DE LOBA	53,527,240,00	
2.4.03.24	SISTEMA GENERAL DE PARTICIPACIONES - PARTI 217415774 - SUSACÓN SISTEMA GENERAL DE PARTICIPACIONES - PARTI 217417174 - CHINCHINÁ	129,773,661,00	
2.4.03.24 2.4.03.24	SISTEMA GENERAL DE PARTICIPACIONES - PARTI 217423574 - PUERTO ESCONDIDO	233,307,955,00	0,00
2.4.03.24	SISTEMA GENERAL DE PARTICIPACIONES - PARTI 21744874 - VILLANUEVA - GUAJIRA	156,276,329,00	
2.4.03.24	SISTEMA GENERAL DE PARTICIPACIONES - PARTI 217454174 - CHITAGÁ	108.943.958,00	
2.4.03.24	SISTEMA GENERAL DE PARTICIPACIONES - PARTI 217454874 - VILLA DEL ROSARIO	335.984.086,00	30 San
2.4.03.24	SISTEMA GENERAL DE PARTICIPACIONES - PARTI 217505475 - MURINDÓ	148.279.951,00	
2.4.03.24	SISTEMA GENERAL DE PARTICIPACIONES - PARTI 217508675 - SANTA LUCÍA	130.723.629,00	
2.4.03.24	SISTEMA GENERAL DE PARTICIPACIONES - PARTI 217519075 - BALBOA - CAUCA	138.441.490,00 188.151.564,00	
2.4.03.24	SISTEMA GENERAL DE PARTICIPACIONES - PARTI 217520175 - CHIMICHAGUA	221,564,474,0	
2.4.03.24	SISTEMA GENERAL DE PARTICIPACIONES - PARTI 217523675 - SAN BERNARDO DEL VIENTO	237.442.292,0	
2.4.03.24	SISTEMA GENERAL DE PARTICIPACIONES - PARTI 217525175 - CHÍA	112,419,238,0	1
2.4.03.24 2.4.03.24	SISTEMA GENERAL DE PARTICIPACIONES - PARTI 217525875 - VILLETA SISTEMA GENERAL DE PARTICIPACIONES - PARTI 217527075 - BAHÍA SOLANO - CIUDAD MUTIS	81.948.734,0	
2.4.03.24	SISTEMA GENERAL DE PARTICIPACIONES - PARTI 217527015 - BALMINA - MAGDALENA	105.857.165,0	0,00
2.4.03.24	SISTEMA GENERAL DE PARTICIPACIONES - PARTI 217566075 - BALBOA - RISARALDA	50.522.220,0	19
2.4.03.24	SISTEMA GENERAL DE PARTICIPACIONES - PARTI 217568575 - PUERTO WILCHES	200.188.598,0	
2.4.03.24	SISTEMA GENERAL DE PARTICIPACIONES - PARTI 217573275 - FLANDES	104.907.217,0	
2.4.03.24	SISTEMA GENERAL DE PARTICIPACIONES - PARTI 217573675 - SAN ANTONIO	87,683,647,0 178,833,567,0	
2.4.03.24	SISTEMA GENERAL DE PARTICIPACIONES - PARTI 217576275 - FLORIDA	133,839,985,0	.272
2.4.03.24	SISTEMA GENERAL DE PARTICIPACIONES - PARTI 217605376 - LA CEJA DEL TAMBO SISTEMA GENERAL DE PARTICIPACIONES - PARTI 217605576 - PUEBLORRICO - ANTIOQUIA	76.974.541,0	
2.4.03.24	SISTEMA GENERAL DE PARTICIPACIONES - PARTI 217605576 - PUEBLORRICO - ANTIQUORA SISTEMA GENERAL DE PARTICIPACIONES - PARTI 217615176 - CHIQUINQUIRÁ	178.872.895,0	
2.4.03.24	SISTEMA GENERAL DE PARTICIPACIONES - PARTI 217615176 - CRIQUINQUIRA SISTEMA GENERAL DE PARTICIPACIONES - PARTI 217615276 - FLORESTA	47.346.358,0	
2.4.03.24	SISTEMA GENERAL DE PARTICIPACIONES - PARTI 217613270 - PEORESTA SISTEMA GENERAL DE PARTICIPACIONES - PARTI 217613270 - MOTAVITA	54.552.748,0	
2.4.03.24	SISTEMA GENERAL DE PARTICIPACIONES - PARTI 217615676 - SAN MIGUEL DE SEMA	44.193.430,0	00,0
2.4.03.24	SISTEMA GENERAL DE PARTICIPACIONES - PARTI 217615776 - SUTAMARCHÁN	58.086.616,0	
2.4.03.24	SISTEMA GENERAL DE PARTICIPACIONES - PARTI 217641676 - SANTA MARÍA - HUILA	89.968.199,0	10 a a a a a a a a a a a a a a a a a a a
2.4,03.24	SISTEMA GENERAL DE PARTICIPACIONES - PARTI 217668176 - CHIMA - SANTANDER	46.645.965,0	
2.4.03.24	SISTEMA GENERAL DE PARTICIPACIONES - PARTI 217668276 - FLORIDABLANCA	444.759.556,0	
2.4.03.24	SISTEMA GENERAL DE PARTICIPACIONES - PARTI 217715377 - LABRANZAGRANDE	78.906.233,0 124.251.647,0	
2.4.03.24	SISTEMA GENERAL DE PARTICIPACIONES - PARTI 217717777 - SUPÍA	69.382.449,0	
2.4.03.24 2.4.03.24	SISTEMA GENERAL DE PARTICIPACIONES - PARTI 217717877 - VITERBO SISTEMA GENERAL DE PARTICIPACIONES - PARTI 217725377 - LA CALERA	84,384,730,0	
2.4.03.24	GOLERN GEREINE GELLINGRAGIONEG - LANCE EL TERROR - GLORIERA		



CODIGO	NOMBRE ENTIDAD RECIPROCA	VALOR CORRIENTE(Pesos)	VALOR NO CORRIENTE(Pesos)
2.4.03.24	SISTEMA GENERAL DE PARTICIPACIONES - PARTI 217725777 - SUPATÁ	45.619.703,00	0,00
2.4.03.24	SISTEMA GENERAL DE PARTICIPACIONES - PARTI 217727077 - BAJO BAUDÓ - PIZARRO	238.939.704,00	0,00
2.4.03.24	SISTEMA GENERAL DE PARTICIPACIONES - PARTI 217750577 - PUERTO LLERAS	113,098,625,00	0,00
2.4.03.24	SISTEMA GENERAL DE PARTICIPACIONES - PARTI 217754377 - LABATECA	58.518.432,00	0,00
2.4.03.24	SISTEMA GENERAL DE PARTICIPACIONES - PARTI 217768077 - BARBOSA - SANTANDER	96.478.571,00 62,717.422,00	0,00 0,00
2,4.03,24 2.4.03.24	SISTEMA GENERAL DE PARTICIPACIONES - PARTI 217768377 - LA BELLEZA SISTEMA GENERAL DE PARTICIPACIONES - PARTI 217776377 - LA CUMBRE	82,165,700,00	0.00
2.4.03.24	SISTEMA GENERAL DE PARTICIPACIONES - PARTI 217808078 - BARANOA	300.867.662,00	0,00
2.4.03.24	SISTEMA GENERAL DE PARTICIPACIONES - PARTI 217815778 - SUTATENZA	60,902,362,00	0,00
2.4.03.24	SISTEMA GENERAL DE PARTICIPACIONES - PARTI 217820178 - CHIRIGUANÁ	158.317.655,00	0,00
2.4.03.24	SISTEMA GENERAL DE PARTICIPACIONES - PARTI 217823678 - SAN CARLOS - CORDOBA	189.453.437,00	0,00
2.4.03.24	SISTEMA GENERAL DE PARTICIPACIONES - PARTI 217825178 - CHIPAQUE	71.554.934,00 88.325.481,00	0,00
2.4.03.24 2.4.03.24	SISTEMA GENERAL DE PARTICIPACIONES - PARTI 217825878 - VIOTÁ SISTEMA GENERAL DE PARTICIPACIONES - PARTI 217841078 - BARAYA	106.634.396,00	0.00
2.4.03.24	SISTEMA GENERAL DE PARTICIPACIONES - PARTI 217841378 - LA ARGENTINA	95.199.614,00	0,00
2.4.03.24	SISTEMA GENERAL DE PARTICIPACIONES - PARTI 217844078 - BARRANCAS	228.181.802,00	0,00
2.4.03.24	SISTEMA GENERAL DE PARTICIPACIONES - PARTI 217844378 - HATO NUEVO	158.802.283,00	
2.4.03.24	SISTEMA GENERAL DE PARTICIPACIONES - PARTI 217852378 - LA CRUZ	125.195.602,00	0,00
2,4.03.24	SISTEMA GENERAL DE PARTICIPACIONES - PARTI 217852678 - SAMANIEGO	161,332,670,00 159,588,788,00	0,00
2.4.03.24	SISTEMA GENERAL DE PARTICIPACIONES - PARTI 217870678 - SAN BENITO ABAD SISTEMA GENERAL DE PARTICIPACIONES - PARTI 217873678 - SAN LUIS - TOLIMA	98.172.601,00	
2.4.03.24	SISTEMA GENERAL DE PARTICIPACIONES - PARTI 217905079 - BARBOSA - ANTIQUIA	213.392.424,00	
2.4.03.24	SISTEMA GENERAL DE PARTICIPACIONES - PARTI 217905579 - PUERTO BERRÍO	178.694.668,00	
2.4.03.24	SISTEMA GENERAL DE PARTICIPACIONES - PARTI 217905679 - SANTA BÁRBARA - ANTIOQUIA	102.426.267,00	
2.4.03.24	SISTEMA GENERAL DE PARTICIPACIONES - PARTI 217915879 - VIRACACHÁ	52,212,351,00 65,949,144,00	
2.4.03.24 2.4.03.24	SISTEMA GENERAL DE PARTICIPACIONES - PARTI 217918479 - MORELIA SISTEMA GENERAL DE PARTICIPACIONES - PARTI 217923079 - BUENAVISTA - CORDOBA	154.763.413,00	
2.4.03.24	SISTEMA GENERAL DE PARTICIPACIONES - PARTI 217925279 - FÓMEQUE	70.706.591,00	
2.4.03.24	SISTEMA GENERAL DE PARTICIPACIONES - PARTI 217925779 - SUSA	67.981.687,00	
2.4.03.24	SISTEMA GENERAL DE PARTICIPACIONES - PARTI 217944279 - FONSECA	176.263.531,00	
2.4.03.24	SISTEMA GENERAL DE PARTICIPACIONES - PARTI 217952079 - BARBACOAS	432.032.926,00	
2.4.03.24	SISTEMA GENERAL DE PARTICIPACIONES - PARTI 217968079 - BARICHARA	57.568.014,00 54,563,517,00	
2.4.03.24 2.4.03.24	SISTEMA GENERAL DE PARTICIPACIONES - PARTI 217968179 - CHIPATĂ SISTEMA GENERAL DE PARTICIPACIONES - PARTI 217968679 - SAN GIL	148.304.606,00	
2.4.03.24	SISTEMA GENERAL DE PARTICIPACIONES - PARTI 217985279 - RECETOR	60.096.255,00	
2.4.03.24	SISTEMA GENERAL DE PARTICIPACIONES - PARTI 218005380 - LA ESTRELLA	136.122.233,00	0,00
2.4.03.24	SISTEMA GENERAL DE PARTICIPACIONES - PARTI 218005480 - MUTATÁ	152.206.526,00	
2,4.03.24	SISTEMA GENERAL DE PARTICIPACIONES - PARTI 218013580 - REGIDOR	74.213.481,00	
2.4.03.24	SISTEMA GENERAL DE PARTICIPACIONES - PARTI 218013780 - TALAIGUA NUEVO	91,594,695,00 71,341,224,00	
2.4.03.24 2.4.03.24	SISTEMA GENERAL DE PARTICIPACIONES - PARTI 218015180 - CHISCAS SISTEMA GENERAL DE PARTICIPACIONES - PARTI 218015380 - LA CAPILLA	37.622.642,00	
2.4.03.24	SISTEMA GENERAL DE PARTICIPACIONES - PARTI 218015480 - MUZO	83.248.111,00	
2,4.03.24	SISTEMA GENERAL DE PARTICIPACIONES - PARTI 218015580 - QUÍPAMA	93.547.773,00	
2.4.03.24	SISTEMA GENERAL DE PARTICIPACIONES - PARTI 218017380 - LA DORADA	206.947.062,00	
2.4.03.24	SISTEMA GENERAL DE PARTICIPACIONES - PARTI 218019780 - SUÁREZ - CAUCA	203.903.855,00	
2.4.03.24	SISTEMA GENERAL DE PARTICIPACIONES - PARTI 218023580 - PUERTO LIBERTADOR	290,336,975,00 46,826,638,00	
2.4.03.24 2.4.03.24	SISTEMA GENERAL DE PARTICIPACIONES - PARTI 218025580 - PULÍ SISTEMA GENERAL DE PARTICIPACIONES - PARTI 218027580 - RIO IRÓ	106.458.531,00	
2.4.03.24	SISTEMA GENERAL DE PARTICIPACIONES - PARTI 218047980 - ZONA BANANERA	369,897,563,00	
2.4.03.24	SISTEMA GENERAL DE PARTICIPACIONES - PARTI 218050680 - SAN CARLOS DE GUAROA	77.182.156,00	
2.4.03.24	SISTEMA GENERAL DE PARTICIPACIONES - PARTI 218052480 - NARIÑO - NARIÑO	68.134.746,00	
2.4.03.24	SISTEMA GENERAL DE PARTICIPACIONES - PARTI 218054480 - MUTISCUA	56.518.719,00	
2.4.03.24	SISTEMA GENERAL DE PARTICIPACIONES - PARTI 218054680 - SANTIAGO - NORTE DE SANTANDER SISTEMA GENERAL DE PARTICIPACIONES - PARTI 218068780 - SURATÁ	57.011.813,00 55.142.059,00	
2.4.03.24 2.4.03.24	SISTEMA GENERAL DE PARTICIPACIONES - PARTI 21006760 - SURVIA SISTEMA GENERAL DE PARTICIPACIONES - PARTI 218115681 - SAN PABLO DE BORBUR	80.911.691,00	
2.4.03.24	SISTEMA GENERAL DE PARTICIPACIONES - PARTI 218125181 - CHOACHÍ	59.452.434,00	0,00
2.4.03.24	SISTEMA GENERAL DE PARTICIPACIONES - PARTI 218125281 - FOSCA	66.037.278,00	
2.4.03.24	SISTEMA GENERAL DE PARTICIPACIONES - PARTI 218125781 - SUTATAUSA	47.360.288,00	
2.4.03.24	SISTEMA GENERAL DE PARTICIPACIONES - PARTI 218152381 - LA FLORIDA SISTEMA GENERAL DE PARTICIPACIONES - PARTI 218168081 - BARRANCABERMEJA	93.984.553,00 506.544.531,00	
2.4.03.24 2.4.03.24	SISTEMA GENERAL DE PARTICIPACIONES - PARTI 218205282 - FREDONIA	105,814,801,00	
2.4.03.24	SISTEMA GENERAL DE PARTICIPACIONES - PARTI 218223182 - CHINÚ	218.938.848,00	0,00
2.4.03.24	SISTEMA GENERAL DE PARTICIPACIONES - PARTI 218266682 - SANTA ROSA DE CABAL	188.024.103,00	
2.4.03.24	SISTEMA GENERAL DE PARTICIPACIONES - PARTI 218268682 - SAN JOAQUÍN	37.899.762,00	
2.4.03.24	SISTEMA GENERAL DE PARTICIPACIONES - PARTI 218305483 - NARIÑO - ANTIOQUÍA SISTEMA GENERAL DE PARTICIPACIONES - PARTI 218313683 - SANTA ROSA NORTE	99.926.502,00 233.418.663,00	
2.4.03.24 2.4.03.24	SISTEMA GENERAL DE PARTICIPACIONES - PARTI 218315183 - CHITA	111,713,506,00	
2.4.03.24	SISTEMA GENERAL DE PARTICIPACIONES - PARTI 218320383 - LA GLORIA	125.200.964,00	0,00
2.4.03.24	SISTEMA GENERAL DE PARTICIPACIONES - PARTI 218325183 - CHOCONTÁ	109.369.788,00	
2.4.03.24	SISTEMA GENERAL DE PARTICIPACIONES - PARTI 218325483 - NARIÑO - CUNDINAMARCA	36.271.275,00	
2.4.03.24	SISTEMA GENERAL DE PARTICIPACIONES - PARTI 218341483 - NÁTAGA	62.293.704,00 84.499.171,00	
2.4.03.24 2.4.03.24	SISTEMA GENERAL DE PARTICIPACIONES - PARTI 218350683 - SAN JUAN DE ARAMA SISTEMA GENERAL DE PARTICIPACIONES - PARTI 218352083 - BELÉN - NARIÑO	64.185.429,00	
2.4.03.24	SISTEMA GENERAL DE PARTICIPACIONES - PARTI 218352683 - SANDONÁ	98.000.357,00	0,00
2.4.03.24	SISTEMA GENERAL DE PARTICIPACIONES - PARTI 218366383 - LA CELIA	56,518.101,00	
2.4.03.24	SISTEMA GENERAL DE PARTICIPACIONES - PARTI 218373283 - FRESNO	137,739.874,00	
2.4.03.24	SISTEMA GENERAL DE PARTICIPACIONES - PARTI 218373483 - NATAGAIMA	94,502.557,00 139,400,257,00	
2.4.03.24	SISTEMA GENERAL DE PARTICIPACIONES - PARTI 218405284 - FRONTINO SISTEMA GENERAL DE PARTICIPACIONES - PARTI 218468684 - SAN JOSÉ DE MIRANDA	62.554.808,00	
2.4.03.24	SISTEMA GENERAL DE PARTICIPACIONES - PARTI 218505585 - PUERTO NARE (LA MAGDALENA)	86.911.774,00	0,00
2.4.03.24	SISTEMA GENERAL DE PARTICIPACIONES - PARTI 218505885 - YALÍ	76,334.930,00	
2.4.03.24	SISTEMA GENERAL DE PARTICIPACIONES - PARTI 218508685 - SANTO TOMAS	159.208.415,00	
2.4.03.24	SISTEMA GENERAL DE PARTICIPACIONES - PARTI 218515185 - CHITARAQUE	70.150.539,00	
2.4.03.24	SISTEMA GENERAL DE PARTICIPACIONES - PARTI 218518785 - SOLITA SISTEMA GENERAL DE PARTICIPACIONES - PARTI 218519585 - PURACÉ (COCONUCO)	83.523.279,00 137.359.168,00	
2.4.03.24 2.4.03.24	SISTEMA GENERAL DE PARTICIPACIONES - PARTI 218519785 - PURACE (COCONOCO) SISTEMA GENERAL DE PARTICIPACIONES - PARTI 218519785 - SUCRE - CAUCA	112.921.213,0	0,00
2.4.03.24	SISTEMA GENERAL DE PARTICIPACIONES - PARTI 218525785 - TABIO	72.056.588,0	
2.4.03.24	SISTEMA GENERAL DE PARTICIPACIONES - PARTI 218525885 - YACOPÍ	120.236.148,0	
2.4.03.24	SISTEMA GENERAL DE PARTICIPACIONES - PARTI 218541885 - YAGUARA	58.920.227,0 80,289.071,0	
2.4.03.24	SISTEMA GENERAL DE PARTICIPACIONES - PARTI 218552385 - LA LLANADA SISTEMA GENERAL DE PARTICIPACIONES - PARTI 218552585 - PUPIALES	86,840,387,0	
2.4.03.24 2.4.03.24	SISTEMA GENERAL DE PARTICIPACIONES - PARTI 218552685 - POPIALES SISTEMA GENERAL DE PARTICIPACIONES - PARTI 218552685 - SAN BERNARDO - NARIÑO	106.572.065,0	
2.4.03.24	SISTEMA GENERAL DE PARTICIPACIONES - PARTI 218552885 - YACUANQUER	81,916,024,0	0,00
2.4.03.24	SISTEMA GENERAL DE PARTICIPACIONES - PARTI 218554385 - LA ESPERANZA	111.127.379,0	
2.4.03.24	SISTEMA GENERAL DE PARTICIPACIONES - PARTI 218568385 - LANDÁZURI	87.129.758,0 110.591.101,0	
2.4.03.24	SISTEMA GENERAL DE PARTICIPACIONES - PARTI 218573585 - PURIFICACIÓN SISTEMA GENERAL DE PARTICIPACIONES - PARTI 218586885 - VILLAGARZÓN (VILLA AMAZONICA)	143.325.984,0	
2.4.03.24	SISTEMA GENERAL DE PARTICIPACIONES - PARTI 218605086 - BELMIRA	57.826.118,0	0,00
2.4.03.24	SISTEMA GENERAL DE PARTICIPACIONES - PARTI 218605686 - SANTA ROSA DE OSOS	153.068.716,0	
2.4.03.24	SISTEMA GENERAL DE PARTICIPACIONES - PARTI 218615686 - SANTANA	65.795.099,0	0,00



CODIGO	NOMBRE	ENTIDAD DECIDOCA	VALOR CORRESPOND	VALOR NO CORRESPOND
2.4.03.24	SISTEMA GENERAL DE PARTICIPACIONES -	ENTIDAD RECIPROCA PARTI 218617486 - NEIRA	VALOR CORRIENTE(Pesos) 95.480.642,00	VALOR NO CORRIENTE(Pesos) 0,00
2.4.03.24	SISTEMA GENERAL DE PARTICIPACIONES -		136.117.606,00	
2.4.03.24	SISTEMA GENERAL DE PARTICIPACIONES -		294.152.175,00	
2.4.03.24 2.4.03.24	SISTEMA GENERAL DE PARTICIPACIONES -		37.491.385,00	
2.4.03.24	SISTEMA GENERAL DE PARTICIPACIONES - SISTEMA GENERAL DE PARTICIPACIONES -		227.261.208,00 82.084.106,00	
2.4.03.24	SISTEMA GENERAL DE PARTICIPACIONES -		69.911.177,00	
2.4.03.24	SISTEMA GENERAL DE PARTICIPACIONES -		29.054.852,00	
2.4.03.24	SISTEMA GENERAL DE PARTICIPACIONES -		101.380.411,00	
2.4.03.24 2.4.03.24	SISTEMA GENERAL DE PARTICIPACIONES - SISTEMA GENERAL DE PARTICIPACIONES -	PARTI 218668686 - SAN MIGUEL - SANTANDER	48.550.600,00	
2.4.03.24	SISTEMA GENERAL DE PARTICIPACIONES -		44.645.175,00 152,262,249,00	
2.4.03.24	SISTEMA GENERAL DE PARTICIPACIONES -		46.945.185,00	
2.4.03.24	SISTEMA GENERAL DE PARTICIPACIONES -		65.443.457,00	
2.4.03.24	SISTEMA GENERAL DE PARTICIPACIONES -		114.624.484,00	
2.4.03.24 2.4.03.24	SISTEMA GENERAL DE PARTICIPACIONES - SISTEMA GENERAL DE PARTICIPACIONES -		183.147.716,00	
2.4.03.24	SISTEMA GENERAL DE PARTICIPACIONES -		100,151,255,00 70,605,750,00	
2.4.03.24	SISTEMA GENERAL DE PARTICIPACIONES -		111.240.920,00	
2.4.03.24		PARTI 218766687 - SANTUARIO - RISARALDA	65.670.633,00	
2.4.03.24 2.4.03,24	SISTEMA GENERAL DE PARTICIPACIONES -		1.071.249.290,00	
2.4.03.24	SISTEMA GENERAL DE PARTICIPACIONES - SISTEMA GENERAL DE PARTICIPACIONES -		108.576.540,00 210.798.794,00	
2.4.03.24	SISTEMA GENERAL DE PARTICIPACIONES -		87.585.090,00	
2.4.03.24	SISTEMA GENERAL DE PARTICIPACIONES -	PARTI 218817388 - LA MERCED	54.948.323,00	
2.4.03.24	SISTEMA GENERAL DE PARTICIPACIONES -		50.193.970,00	
2.4.03.24 2.4.03.24	SISTEMA GENERAL DE PARTICIPACIONES - SISTEMA GENERAL DE PARTICIPACIONES -		75,766,334,00	
2.4.03.24	SISTEMA GENERAL DE PARTICIPACIONES -		350.791.764,00 82.493.798,00	
2.4.03.24	SISTEMA GENERAL DE PARTICIPACIONES -		106.067.831,00	
2.4.03.24	SISTEMA GENERAL DE PARTICIPACIONES -		76.687.579,00	
2.4.03.24	SISTEMA GENERAL DE PARTICIPACIONES -		45.037.373,00	
2.4.03.24	SISTEMA GENERAL DE PARTICIPACIONES -		306.943.951,00	
2.4.03.24 2.4.03.24	SISTEMA GENERAL DE PARTICIPACIONES - SISTEMA GENERAL DE PARTICIPACIONES -		43,933,323,00 467,061,533,00	
2.4.03.24	SISTEMA GENERAL DE PARTICIPACIONES -		124.215.125,00	
2.4.03.24		PARTI 218968689 - SAN VICENTE DE CHUCURÍ	161.745.766,00	
2.4.03.24	SISTEMA GENERAL DE PARTICIPACIONES -		69.952.374,00	
2.4.03.24	SISTEMA GENERAL DE PARTICIPACIONES -		64.330.400,00	
2.4.03.24 2.4.03.24	SISTEMA GENERAL DE PARTICIPACIONES -		296.954.058,00	
2.4.03.24	SISTEMA GENERAL DE PARTICIPACIONES - SISTEMA GENERAL DE PARTICIPACIONES -		89.464.307,00 206.098.447,00	
2.4.03.24	SISTEMA GENERAL DE PARTICIPACIONES -		132.860.075,00	
2.4.03.24	SISTEMA GENERAL DE PARTICIPACIONES -		40.795.670,00	
2.4.03.24		PARTI 219015690 - SANTA MARÍA - BOYACÁ	50.278.544,00	
2.4.03.24	SISTEMA GENERAL DE PARTICIPACIONES -		51.388.218,00	
2.4.03.24 2.4.03.24	SISTEMA GENERAL DE PARTICIPACIONES - SISTEMA GENERAL DE PARTICIPACIONES -		55.096.503,00	
2.4.03.24	SISTEMA GENERAL DE PARTICIPACIONES -		199.354.639,00 198.374.279,00	
2.4.03.24	SISTEMA GENERAL DE PARTICIPACIONES -		270.784.617,00	
2.4.03.24	SISTEMA GENERAL DE PARTICIPACIONES -	PARTI 219050590 - PUERTO RICO - META	148.756.559,00	0,00
2.4.03.24	SISTEMA GENERAL DE PARTICIPACIONES -		351.480.280,00	2750370
2.4.03.24 2.4.03.24		PARTI 219052490 - OLAYA HERRERA (BOCAS DE SATING		
2.4.03.24	SISTEMA GENERAL DE PARTICIPACIONES - SISTEMA GENERAL DE PARTICIPACIONES -		101.058.098,00 52.804.052,00	0,00 0,00
2,4.03,24	SISTEMA GENERAL DE PARTICIPACIONES -		175.894.890,00	
2.4.03.24	SISTEMA GENERAL DE PARTICIPACIONES -		83.454.531,00	
2,4,03,24	SISTEMA GENERAL DE PARTICIPACIONES -		76.002.159,00	
2.4.03.24	SISTEMA GENERAL DE PARTICIPACIONES -		107.997.204,00	
2.4.03.24 2.4.03.24	SISTEMA GENERAL DE PARTICIPACIONES - SISTEMA GENERAL DE PARTICIPACIONES -		66.687.161,00 55.172.089,00	
2.4.03.24	SISTEMA GENERAL DE PARTICIPACIONES -		120.892.961,00	
2.4.03.24	SISTEMA GENERAL DE PARTICIPACIONES -	PARTI 219141791 - TÁRQUI	99.677.242,00	
2.4.03.24	SISTEMA GENERAL DE PARTICIPACIONES -		75.701.286,00	
2.4.03.24 2.4.03.24	SISTEMA GENERAL DE PARTICIPACIONES - SISTEMA GENERAL DE PARTICIPACIONES -		58.818.453,00 50.062.076,00	
2.4.03.24		PARTI 219218592 - PUERTO RICO - CAQUETÁ	185.184.314,00	
2.4.03.24	SISTEMA GENERAL DE PARTICIPACIONES -		92.704.287,00	
2.4.03.24	SISTEMA GENERAL DE PARTICIPACIONES -		50.292.771,00	
2,4,03,24		PARTI 219247692 - SAN SEBASTIAN DE BUENAVISTA	156.378.285,00	
2.4.03.24 2.4.03.24	SISTEMA GENERAL DE PARTICIPACIONES - SISTEMA GENERAL DE PARTICIPACIONES -		71,152,039,00 311,730,962,00	
2.4.03.24	SISTEMA GENERAL DE PARTICIPACIONES -		104.105.600,00	
2.4.03.24	SISTEMA GENERAL DE PARTICIPACIONES -		146.520.058,00	
2.4.03.24	SISTEMA GENERAL DE PARTICIPACIONES -		57.653.416,00	
2.4.03.24		PARTI 219315693 - SANTA ROSA DE VITERBO	58.739.987,00	
2.4.03.24 2.4.03.24	SISTEMA GENERAL DE PARTICIPACIONES - SISTEMA GENERAL DE PARTICIPACIONES -		87.617.389,00 59.492.455,00	
2.4.03.24	SISTEMA GENERAL DE PARTICIPACIONES -		63.006.387,00	
2.4.03.24	SISTEMA GENERAL DE PARTICIPACIONES -		105.712.291,00	
2,4,03,24	SISTEMA GENERAL DE PARTICIPACIONES -		110.678.221,00	
2.4.03.24	SISTEMA GENERAL DE PARTICIPACIONES -		57.486.295,00	
2.4.03.24 2.4.03.24	SISTEMA GENERAL DE PARTICIPACIONES - SISTEMA GENERAL DE PARTICIPACIONES -	PARTI 219418094 - BELÉN DE LOS ANDAQUÍES PARTI 219425394 - LA PALMA	88.626.221,00 77.508.319,00	
2.4.03.24	SISTEMA GENERAL DE PARTICIPACIONES -		49.872.471,00	
2.4.03.24	SISTEMA GENERAL DE PARTICIPACIONES -	PARTI 219452694 - SAN PEDRO DE CARTAGO	77.721.306,00	0,00
2.4.03.24	SISTEMA GENERAL DE PARTICIPACIONES -		93.456.117,00	
2.4.03.24	SISTEMA GENERAL DE PARTICIPACIONES -		120.705.694,00	
2.4.03.24 2.4.03.24	SISTEMA GENERAL DE PARTICIPACIONES - SISTEMA GENERAL DE PARTICIPACIONES -		301.788.799,00 225.514.256,00	
2.4.03.24	SISTEMA GENERAL DE PARTICIPACIONES -		181,363,824,00	
2.4.03.24	SISTEMA GENERAL DE PARTICIPACIONES -		68.397.212,00	
2.4.03.24	SISTEMA GENERAL DE PARTICIPACIONES -		106.807.082,00	
2.4.03.24	SISTEMA GENERAL DE PARTICIPACIONES -		40.499.255,00	
2.4.03.24 2.4.03.24	SISTEMA GENERAL DE PARTICIPACIONES - SISTEMA GENERAL DE PARTICIPACIONES -		73.900.692,00 149.579.930,00	
2.4.03.24	SISTEMA GENERAL DE PARTICIPACIONES -		51.719.125,00	
2.4.03.24	SISTEMA GENERAL DE PARTICIPACIONES -	PARTI 219576895 - ZARZAL	121.008.829,00	0.00
2.4.03.24	SISTEMA GENERAL DE PARTICIPACIONES -		393.757.110,00	0,00
2.4.03.24	SISTEMA GENERAL DE PARTICIPACIONES -	FAR 11 2 130 13230 - GAMEZA	49.331.853,00	0,00



CODIGO	NOMBRE	FUTIDAD DEGIDERA		
2.4.03.24	SISTEMA GENERAL DE PARTICIPACIONES - PA	ENTIDAD RECIPROCA	VALOR CORRIENTE(Pesos)	VALOR NO CORRIENTE(Pesos)
2.4.03.24	SISTEMA GENERAL DE PARTICIPACIONES - PA		45.772.185,00	
2.4.03.24	SISTEMA GENERAL DE PARTICIPACIONES - PA		59.293.437,00	
2.4.03.24	SISTEMA GENERAL DE PARTICIPACIONES - PA		264.194.709,00	(5)
2.4.03.24	SISTEMA GENERAL DE PARTICIPACIONES - PA		185.653.832,00	50 Process
2.4.03.24	SISTEMA GENERAL DE PARTICIPACIONES - PA		42.236.246,00	
2.4.03.24	SISTEMA GENERAL DE PARTICIPACIONES - PA		81.781.618,00 109.496.152,00	
2.4.03.24	SISTEMA GENERAL DE PARTICIPACIONES - PA		62.286.618,00	-1
2.4.03.24	SISTEMA GENERAL DE PARTICIPACIONES - PA		59.258.770,00	11
2.4.03.24	SISTEMA GENERAL DE PARTICIPACIONES - PA		194.736.301,00	
2.4.03.24	SISTEMA GENERAL DE PARTICIPACIONES - PA		73.574.571,00	
2.4.03.24	SISTEMA GENERAL DE PARTICIPACIONES - PA		56.342.286,00	
2.4.03.24	SISTEMA GENERAL DE PARTICIPACIONES - PA		72.535.854,00	
2.4.03.24	SISTEMA GENERAL DE PARTICIPACIONES - PA		48.038.030.00	
2.4.03.24	SISTEMA GENERAL DE PARTICIPACIONES - PA	RTI 219776497 - OBANDO	72,116.112,00	
2.4.03.24	SISTEMA GENERAL DE PARTICIPACIONES - PA	RTI 219815798 - TENZA	42,909,711,00	
2.4.03.24	SISTEMA GENERAL DE PARTICIPACIONES - PA	RTI 219819698 - SANTANDER DE QUILICHAO	385,179,507,00	
2.4.03.24	SISTEMA GENERAL DE PARTICIPACIONES - PA	RTI 219825398 - LA PEÑA	83.225.674,00	
2.4.03.24	SISTEMA GENERAL DE PARTICIPACIONES - PA	RTI 219825898 - ZIPACÓN	44.870.964,00	
2.4.03.24	SISTEMA GENERAL DE PARTICIPACIONES - PA	RTI 219841298 - GARZÓN	242.750.443,00	0,00
2.4.03.24	SISTEMA GENERAL DE PARTICIPACIONES - PA		121.664.378,00	0,00
2.4.03.24	SISTEMA GENERAL DE PARTICIPACIONES - PA		125,265,027,00	0,00
2.4.03.24	SISTEMA GENERAL DE PARTICIPACIONES - PA		88.372.759,00	
2.4.03.24	SISTEMA GENERAL DE PARTICIPACIONES - PA		407.084.422,00	
2.4.03.24	SISTEMA GENERAL DE PARTICIPACIONES - PA		58.489.779,00	
2.4.03.24	SISTEMA GENERAL DE PARTICIPACIONES - PA		40.684.396,00	
2.4.03.24	SISTEMA GENERAL DE PARTICIPACIONES - PA		86.149.647,00	
2.4.03.24	SISTEMA GENERAL DE PARTICIPACIONES - PA		61,367,180,00	
2.4.03.24	SISTEMA GENERAL DE PARTICIPACIONES - PA		61.988.946,00	
2,4,03,24 2,4,03,24	SISTEMA GENERAL DE PARTICIPACIONES - PA		53.042.763,00	
2.4.03.24	SISTEMA GENERAL DE PARTICIPACIONES - PA		66.544.082,00	
2.4.03.24	SISTEMA GENERAL DE PARTICIPACIONES - PA		84.453.895,00	
2.4.03.24	SISTEMA GENERAL DE PARTICIPACIONES - PA SISTEMA GENERAL DE PARTICIPACIONES - PA		324.211.646,00	
2.4.03.24		\$2.10 (1.0 ft 2.1 ft 2.	163.242.602,00	
2.4.03.24	SISTEMA GENERAL DE PARTICIPACIONES - PA		86.596.078,00	
2.4.03.24	SISTEMA GENERAL DE PARTICIPACIONES - PA SISTEMA GENERAL DE PARTICIPACIONES - PA		174.696.621,00	
2.4.03.24	SISTEMA GENERAL DE PARTICIPACIONES - PA		173.968.570,00	
2.4.03.24	SISTEMA GENERAL DE PARTICIPACIONES - PA		61.642.351,00 64.446.281,00	
2.4.03.24	SISTEMA GENERAL DE PARTICIPACIONES - PA		91,963,285,00	
2.4.03.24	SISTEMA GENERAL DE PARTICIPACIONES - PA		392.616.493.00	
2.4.03.24	SISTEMA GENERAL DE PARTICIPACIONES - PA		167.859.927,00	
2.4.03.24	SISTEMA GENERAL DE PARTICIPACIONES - PA		363.723.790,00	
2.4.03.24	SISTEMA GENERAL DE PARTICIPACIONES - PA		165.768.463,00	
2.4.07	RECURSOS A FAVOR DE TERCEROS	Service Servic	75.734,00	
2.4.07.22	ESTAMPILLAS		75.734,00	
2.4.07.22	ESTAMPILLAS	011300000 - MINISTERIO DE EDUCACION NACION		
2.4.90	OTRAS CUENTAS POR PAGAR		130.539.100,00	
2.4.90.34	APORTES A ESCUELAS INDUSTRIALES, INSTIT	UTOS TÉCNICOS Y ESAP	39.133.500,00	
2.4.90.34	APORTES A ESCUELAS INDUSTRIALES, INSTIT	UT(011300000 - MINISTERIO DE EDUCACION NACION		
2.4.90.34		UT(022000000 - ESCUELA SUPERIOR DE ADMINISTRA		
2.4.90.50	APORTES AL ICBF Y SENA		91.381.300,00	
2.4.90.50	APORTES AL ICBF Y SENA	023900000 - INSTITUTO COLOMBIANO DE BIENES	T 78.332.100,00	0,00
2.4.90.50	APORTES AL ICBF Y SENA	026800000 - SERVICIO NACIONAL DE APRENDIZA	J 13.049.200,00	0,00
2.4.90.51	SERVICIOS PÚBLICOS		24.300,00	0,00
2.4.90.51	SERVICIOS PÚBLICOS	234011001 - E.S.P. EMPRESA DE ACUEDUCTO Y A	41 24.300,00	0,00
4	INGRESOS		0,00	
4.4	TRANSFERENCIAS Y SUBVENCIONES		0,00	
4.4.13	SISTEMA GENERAL DE REGALÍAS		0,00	
4.4.13.09		ADMINISTRACIÓN DEL SGR Y LA EVALUACIÓN Y MOI		
4.4.13.09		AD 923272447 - SISTEMA GENERAL DE REGALÍAS	0,00	
4.4.28	OTRAS TRANSFERENCIAS		0,00	
4.4.28.03	PARA GASTOS DE FUNCIONAMIENTO		00,00	
4.4.28.03	PARA GASTOS DE FUNCIONAMIENTO	012300000 - POLICIA NACIONAL	0,00	
4.7	OPERACIONES INTERINSTITUCIONALES FONDOS RECIBIDOS		0,00	
4.7.05			0,00	
4.7.05.08 4.7.05.08	FUNCIONAMIENTO FUNCIONAMIENTO	923272394 - Dirección General de Crédito Público y I	0,00 Te 0,00	
4.7.05.08	INVERSIÓN	525272554 - Dirección General de Gredito Público y I	0,00	
4.7.05.10	INVERSIÓN	923272394 - Dirección General de Crédito Público y T		
4.7.22	OPERACIONES SIN FLUJO DE EFECTIVO	to the first the first term of the first t	0,00	
4.7.22.01	CRUCE DE CUENTAS		0.00	
4.7.22.01	CRUCE DE CUENTAS	011300000 - MINISTERIO DE EDUCACION NACION		
4.7.22.01	CRUCE DE CUENTAS	910300000 - DIAN - RECAUDADOR	0,00	
4.7.22.03	CUOTA DE FISCALIZACIÓN Y AUDITAJE	70/7 30000 70/0	0,00	
4.7.22.03	CUOTA DE FISCALIZACIÓN Y AUDITAJE	010200000 - CONTRALORIA GENERAL DE LA REP		
4.8	OTROS INGRESOS		0,00	
4.8.02	FINANCIEROS		0,00	
4.8.02.01	INTERESES SOBRE DEPÓSITOS EN INSTITUCIO		0,00	
4.8.02.01	INTERESES SOBRE DEPÓSITOS EN INSTITUCIO	ONE 044800000 - FIDEICOMISO PROEXPORT -	0,00	
5	GASTOS		0,00	
5.1	DE ADMINISTRACIÓN Y OPERACIÓN		00,0	
5.1.04	APORTES SOBRE LA NÓMINA		00,0	
5,1,04,01	APORTES AL ICRE	022000000 NOTITUTO COLONIOLEO DE CITATO	00,0	
5.1.04.01	APORTES AL ICBF	023900000 - INSTITUTO COLOMBIANO DE BIENES		
5.1.04.02	APORTES AL SENA	026800000 SERVICIO NACIONAL DE ADDENDIZA	0,00	
5.1.04.02 5.1.04.03	APORTES AL SENA APORTES A LA ESAP	026800000 - SERVICIO NACIONAL DE APRENDIZA	J 0,00 0,00	
5.1.04.03	APORTES A LA ESAP	022000000 - ESCUELA SUPERIOR DE ADMINISTRA		
5.1.04.03	APORTES A LA ESAP APORTES A ESCUELAS INDUSTRIALES E INSTI		0,00	
5.1.04.04		TUTOS TECNICOS TUT011300000 - MINISTERIO DE EDUCACION NACIONA		
5.1.11	GENERALES	. C 2. SSSSSS STEING DE EDUCACION NACION	0,00	
5.1.11.13	VIGILANCIA Y SEGURIDAD		00,0	
5.1.11.13	VIGILANCIA Y SEGURIDAD	012300000 - POLICIA NACIONAL	0,00	
5.1.11.13	VIGILANCIA Y SEGURIDAD	923272419 - UNIDAD NACIONAL DE PROTECCIÓN		
5.1.11.17	SERVICIOS PÚBLICOS	And state of the Colonia and C	0,00	
5.1.11.17	SERVICIOS PÚBLICOS	039363000 - EMPRESA DE ENERGIA DEL QUINDIO		
5.1.11,17	SERVICIOS PÚBLICOS	234011001 - E.S.P. EMPRESA DE ACUEDUCTO Y A		
5.1.11.17	SERVICIOS PÚBLICOS	234111001 - E.S.P. EMPRESA DE TELECOMUNICA	C 0,00	26.732,982,70
5.1.11.17	SERVICIOS PÚBLICOS	238363001 - EMPRESAS PUBLICAS MUNICIPALES	Ε 0,00	136.398,00



	-	<u></u>		VII 00 NO 0	ODDIENTE(D)
CODIGO	NOMBRE	ENTIDAD RECIPROCA 923269813 - E.S.P EPM TELECOMUNICACIONES S	VALOR CORRIENTE(Pesos)	0,00	ORRIENTE(Pesos) 11,903.683,02
5.1.11.17 5.1.11.23	SERVICIOS PÚBLICOS COMUNICACIONES Y TRANSPORTE	923269813 - E.S.P EPM TELECOMUNICACIONES S	4	0,00	551,926,290,99
5.1.11.23	COMUNICACIONES Y TRANSPORTE	032800000 - SERVICIO AEREO A TERRITORIOS NA	(1	0,00	119,355,554,00
5.1.11.23	COMUNICACIONES Y TRANSPORTE	033800000 - RADIO TELEVISION NACIONAL DE CO	l	0,00	184.511.007,05
5,1,11.23	COMUNICACIONES Y TRANSPORTE	230111001 - COLOMBIA MOVIL S.A. E.S.P.	•	0,00 0,00	1,252,261,00 245,360,350,00
5.1.11.23 5.1.11.23	COMUNICACIONES Y TRANSPORTE COMUNICACIONES Y TRANSPORTE	923269422 - SERVICIOS POSTALES NACIONALES 923269813 - E.S.P EPM TELECOMUNICACIONES S		0,00	1.447.118,94
5.1.11.25	SEGUROS GENERALES	323203013 - E.G.F EI W TEEECOWOMONOROUGHEO	'	0,00	2.594.859,25
5.1.11.25	SEGUROS GENERALES	041800000 - LA PREVISORA S. A. (COMPA-IA DE S	E	0,00	2.594.859,25
5,1.11.78	COMISIONES			0,00	53,514,095,00
5.1.11.78	COMISIONES	081500000 - CENTRAL DE INVERSIONES S.A.		0,00 0,00	53,514,095,00 2,922,394,247,68
5.1.11.80 5.1.11.80	SERVICIOS SERVICIOS	044800000 - FIDEICOMISO PROEXPORT -		0,00	500.000.000,00
5.1.11.80	SERVICIOS	234111001 - E.S.P. EMPRESA DE TELECOMUNICA	C	0,00	2.422.394.247,68
5.1.20	IMPUESTOS, CONTRIBUCIONES Y TASAS			0,00	165.428.634,00
5.1.20.01	IMPUESTO PREDIAL UNIFICADO	DOCOTA DO		0,00	164.100.634,00 148.603.000,00
5.1.20.01 5.1.20.01	IMPUESTO PREDIAL UNIFICADO IMPUESTO PREDIAL UNIFICADO	210111001 - BOGOTÁ D.C. 212417524 - PALESTINA - CALDAS		0.00	15.497.634,00
5.1.20.11	IMPUESTO SOBRE VEHÍCULOS AUTOMOTORES	212417024 - 1 ACESTINA - GACOAS		0,00	1.328.000,00
5.1.20.11	IMPUESTO SOBRE VEHÍCULOS AUTOMOTORES	210111001 - BOGOTÁ D.C.		0,00	1.328.000,00
5.4	TRANSFERENCIAS Y SUBVENCIONES			0,00	2,054,576,046,662,19
5.4.08	SISTEMA GENERAL DE PARTICIPACIONES PARTICIPACIÓN PARA AGUA POTABLE Y SANEAI	MIENTO PÁSICO		0,00	1,939,171,156,830,00 1,939,171,156,830,00
5.4.08.24 5.4.08.24	PARTICIPACIÓN PARA AGUA POTABLE Y SANEAI PARTICIPACIÓN PARA AGUA POTABLE Y SANEAI			0,00	1.221.284.241,00
5.4.08.24	PARTICIPACIÓN PARA AGUA POTABLE Y SANEA			0,00	30.338.442.126,00
5.4.08.24	PARTICIPACIÓN PARA AGUA POTABLE Y SANEA	M 110808000 - GOBERNACIÓN DEL ATLÁNTICO		0,00	16.744.997.817,00
5.4.08.24	PARTICIPACIÓN PARA AGUA POTABLE Y SANEA	M 111313000 - GOBERNACIÓN DE BOLIVAR		0,00 0,00	17,137,635,399,00 7,474,152,501,00
5.4.08.24 5.4.08.24	PARTICIPACIÓN PARA AGUA POTABLE Y SANEA PARTICIPACIÓN PARA AGUA POTABLE Y SANEA			0,00	4.512.896.208,00
5.4.08.24	PARTICIPACIÓN PARA AGUA POTABLE Y SANEA	M 111818000 - GOBERNACIÓN DEL CAQUETA		0,00	3.957.507.414,00
5.4.08.24	PARTICIPACIÓN PARA AGUA POTABLE Y SANEA	M 111919000 - GOBERNACIÓN DEL CAUCA		0,00	12,743,166,681,00
5.4.08.24	PARTICIPACIÓN PARA AGUA POTABLE Y SANEA			0,00	9.528.341.202,00 17.953.636.644.00
5.4.08.24	PARTICIPACIÓN PARA AGUA POTABLE Y SANEA			0,00 0,00	16,273,801,278,00
5.4.08.24 5.4.08.24	PARTICIPACIÓN PARA AGUA POTABLE Y SANEA PARTICIPACIÓN PARA AGUA POTABLE Y SANEA	M 112525000 - GOBERNACIÓN DE CUNDINAMARCA M 112727000 - GOBERNACIÓN DEL CHOCO		0,00	6.734.346.624,00
5.4.08.24	PARTICIPACIÓN PARA AGUA POTABLE Y SANEA			0,00	7.716.865.113,00
5.4.08.24	PARTICIPACIÓN PARA AGUA POTABLE Y SANEA			0,00	10.132.456.554,00
5.4.08.24	PARTICIPACIÓN PARA AGUA POTABLE Y SANEA	M 114747000 - GOBERNACIÓN DEL MAGDALENA		0,00	11.270.781.252,00 7.134.007.437,00
5.4.08.24	PARTICIPACIÓN PARA AGUA POTABLE Y SANEA PARTICIPACIÓN PARA AGUA POTABLE Y SANEA	M 115050000 - GOBERNACIÓN DE MARIÑO		0,00 0,00	14,211.036.495,00
5.4.08.24 5.4.08.24	PARTICIPACIÓN PARA AGUA POTABLE Y SANEA	M 115454000 - GOBERNACIÓN DE NARINO M 115454000 - GOBERNACIÓN DEL NORTE DE SAN	T/	0,00	10,208,434,770,00
5.4.08.24	PARTICIPACIÓN PARA AGUA POTABLE Y SANEA	M 116363000 - GOBERNACIÓN DEL QUINDIO		0,00	2.159.062.875,00
5.4.08.24	PARTICIPACIÓN PARA AGUA POTABLE Y SANEA	M 116666000 - GOBERNACIÓN DEL RISARALDA		0,00	3,599,460,639,00
5.4.08.24	PARTICIPACIÓN PARA AGUA POTABLE Y SANEA			0,00 0,00	10,903,990,383,00 7,488,900,189,00
5.4.08.24	PARTICIPACIÓN PARA AGUA POTABLE Y SANEA PARTICIPACIÓN PARA AGUA POTABLE Y SANEA	M 117070000 - GOBERNACIÓN DEL TOLIMA		0,00	7.851.471.696,00
5.4.08.24 5.4.08.24	PARTICIPACIÓN PARA AGUA POTABLE Y SANEA	M 117676000 - GOBERNACIÓN DEL VALLE DEL CAU	С	0.00	18.439.660.656,00
5.4.08.24	PARTICIPACIÓN PARA AGUA POTABLE Y SANEA	M 118181000 - GOBERNACIÓN DEL ARAUCA		0,00	2.844.525.006,00
5.4.08.24	PARTICIPACIÓN PARA AGUA POTABLE Y SANEA	M 118585000 - GOBERNACIÓN DEL CASANARE		0,00	3.694.664.529,00
5.4.08.24	PARTICIPACIÓN PARA AGUA POTABLE Y SANEA			0,00	3.855.634.425,00 3.436.490.664,00
5.4.08.24 5.4.08.24	PARTICIPACIÓN PARA AGUA POTABLE Y SANEA PARTICIPACIÓN PARA AGUA POTABLE Y SANEA	M 118888000 - GOBERNACIÓN ARCHIPIÉLAGO DE S M 119191000 - GOBERNACIÓN DEL AMAZONAS	or .	0,00	8.288.724.519,00
5.4.08.24	PARTICIPACIÓN PARA AGUA POTABLE Y SANEA	M 119494000 - GOBERNACIÓN DEL GUAINIA		0,00	7.843.273.398,00
5.4.08.24	PARTICIPACIÓN PARA AGUA POTABLE Y SANEA	M 119595000 - GOBERNACIÓN DEL GUAVIARE		0,00	1.122.433.020,00
5.4.08.24	PARTICIPACIÓN PARA AGUA POTABLE Y SANEA			0,00	4.165.820.361,00 1.384.198.614,00
5.4.08.24	PARTICIPACIÓN PARA AGUA POTABLE Y SANEA PARTICIPACIÓN PARA AGUA POTABLE Y SANEA			0,00	791.182.161,00
5.4.08.24 5.4.08.24	PARTICIPACIÓN PARA AGUA POTABLE Y SANEA			0,00	1.156.365.009,00
5.4.08.24	PARTICIPACIÓN PARA AGUA POTABLE Y SANEA			0,00	1.087.348.014,00
5.4.08.24	PARTICIPACIÓN PARA AGUA POTABLE Y SANEA			0,00	368.939.124,00
5.4.08.24	PARTICIPACIÓN PARA AGUA POTABLE Y SANEA			0,00	675.011.781,00 2.075.247.099,00
5.4.08.24	PARTICIPACIÓN PARA AGUA POTABLE Y SANEA PARTICIPACIÓN PARA AGUA POTABLE Y SANEA			0,00	2.072.824.776,00
5.4.08.24 5.4.08.24	PARTICIPACIÓN PARA AGUA POTABLE Y SANEA			0,00	1.011.191.067,00
5.4.08.24	PARTICIPACIÓN PARA AGUA POTABLE Y SANEA			0,00	2.147.572.125,00
5.4.08.24	PARTICIPACIÓN PARA AGUA POTABLE Y SANEA	M 210025200 - COGUA		0,00	694,642,761,00 1,253,411,973,00
5.4.08.24	PARTICIPACIÓN PARA AGUA POTABLE Y SANEA			0,00 0,00	1.140.879.717,00
5.4.08.24 5.4.08.24	PARTICIPACIÓN PARA AGUA POTABLE Y SANEA PARTICIPACIÓN PARA AGUA POTABLE Y SANEA			0,00	686.157.741,00
5.4.08.24	PARTICIPACIÓN PARA AGUA POTABLE Y SANEA			0,00	1.359.698.373,00
5.4.08.24	PARTICIPACIÓN PARA AGUA POTABLE Y SANEA	AM 210066400 - LA VIRGINIA		0,00	877.835.727,00 596.951.091,00
5.4.08.24	PARTICIPACIÓN PARA AGUA POTABLE Y SANEA	AM 210068500 - OIBA		0,00 0,00	940.570.200,00
5.4.08.24	PARTICIPACIÓN PARA AGUA POTABLE Y SANEA PARTICIPACIÓN PARA AGUA POTABLE Y SANEA			0,00	579.817.737,00
5.4.08.24 5.4.08.24	PARTICIPACIÓN PARA AGUA POTABLE Y SANEA	AM 210076100 - BOLÍVAR - VALLE DEL CAUCA		0,00	800.567.649,00
5.4.08.24	PARTICIPACIÓN PARA AGUA POTABLE Y SANEA	AM 210076400 - LA UNIÓN - VALLE DEL CAUCA		0,00	1,030.910.886,00
5.4.08.24	PARTICIPACIÓN PARA AGUA POTABLE Y SANEA	AM 210081300 - FORTUL		0,00	1.527.368.373,00 368.078.058,00
5.4.08.24	PARTICIPACIÓN PARA AGUA POTABLE Y SANEA	AM 210085300 - SABANALARGA - CASANARE		0,00 0,00	839.477.772,00
5.4.08.24	PARTICIPACIÓN PARA AGUA POTABLE Y SANEA PARTICIPACIÓN PARA AGUA POTABLE Y SANEA	AM 210085400 - TAMAKA AM 210095200 - MIRAFI ORES - GUAVIARE		0,00	1.022.894,505,00
5.4.08.24 5.4.08.24	PARTICIPACIÓN PARA AGUA POTABLE Y SANEA	AM 210105001 - MEDELLÍN		0,00	23.514.625.197,00
5.4.08.24	PARTICIPACIÓN PARA AGUA POTABLE Y SANEA	AM 210105101 - CIUDAD BOLIVAR		0,00	1.149.734.430,00
5.4.08.24	PARTICIPACIÓN PARA AGUA POTABLE Y SANEA	AM 210105501 - OLAYA		0,00	423,966,168,00 20,626,726,437,00
5.4,08.24	PARTICIPACIÓN PARA AGUA POTABLE Y SANEA	AM 210108001 - BARRANQUILLA, DISTRITO ESPECIA	L,	0,00 0,00	102.426.314.319,00
5.4.08.24 5.4.08.24	PARTICIPACIÓN PARA AGUA POTABLE Y SANEA	AM 210111001 - BOGOTA D.C. AM 210113001 - CARTAGENA DE INDIAS, DISTRITO T	'UI	0,00	23.164.262.091,00
5.4.08.24	PARTICIPACIÓN PARA AGUA POTABLE Y SANEA		0990	0,00	2.191.101.444,00
5.4.08.24	PARTICIPACIÓN PARA AGUA POTABLE Y SANEA	AM 210115401 - LA VICTORIA -BOYACA		0,00	418.165.965,00
5.4.08.24	PARTICIPACIÓN PARA AGUA POTABLE Y SANEA	AM 210117001 - MANIZALES		0,00	4.041.536.886,00 5.395.622.499,00
5.4.08.24	PARTICIPACIÓN PARA AGUA POTABLE Y SANEA PARTICIPACIÓN PARA AGUA POTABLE Y SANEA			0,00 0,00	6,201,002,907,00
5.4.08.24 5.4.08.24	PARTICIPACIÓN PARA AGUA POTABLE Y SANEA PARTICIPACIÓN PARA AGUA POTABLE Y SANEA	AM 210119701 - SANTA ROSA - CAUCA		0,00	837.250.812,00
5.4.08.24	PARTICIPACIÓN PARA AGUA POTABLE Y SANEA	AM 210120001 - VALLEDUPAR		0,00	13.335.304.212,00
5.4.08.24	PARTICIPACIÓN PARA AGUA POTABLE Y SANEA	AM 210123001 - MONTERÍA		0,00	19,307,715,201,00
5.4.08.24	PARTICIPACIÓN PARA AGUA POTABLE Y SANE			0,00	647.081.280,00 7.572.558.438,00
5.4.08.24	PARTICIPACIÓN PARA AGUA POTABLE Y SANEA PARTICIPACIÓN PARA AGUA POTABLE Y SANEA			0,00	7,599.808.485,00
5.4.08.24 5.4.08.24	PARTICIPACIÓN PARA AGUA POTABLE Y SANEA			0,00	585.872.820,00
5.4.08.24	PARTICIPACIÓN PARA AGUA POTABLE Y SANEA	AM 210144001 - RIOHACHA	•	0,00	8.112.179.844,00
5.4.08.24	PARTICIPACIÓN PARA AGUA POTABLE Y SANEA	AM 210147001 - SANTA MARTA, DISTRITO TURISTICO	U,	0,00	12.302.384.958,00



	CGN2013_UU2_OFERAC	CIONES_RECIFROCAS_CONVERC	SENTIN		
CODIGO	NOMBRE ENTIDAD RECIPRO	OCA	VALOR CORRIENTE(Pesos)	VALOR NO CORRIENTE(Peso	
5,4.08.24	PARTICIPACIÓN PARA AGUA POTABLE Y SANEAM 210150001 - VILLAVI			00 10.544.449.9 00 7.356.686.0	
5.4.08.24 5.4.08.24	PARTICIPACIÓN PARA AGUA POTABLE Y SANEAM 210152001 - SAN JU PARTICIPACIÓN PARA AGUA POTABLE Y SANEAM 210154001 - SAN JC			00 7.336.666.0	
5.4.08.24	PARTICIPACIÓN PARA AGUA POTABLE Y SANEAM 210163001 - GANGO			00 3.790.051.4	
5.4.08.24	PARTICIPACIÓN PARA AGUA POTABLE Y SANEAM 210163401 - LA TEB			00 1.212.648.1	
5.4.08.24	PARTICIPACIÓN PARA AGUA POTABLE Y SANEAM 210166001 - PEREIR			00 4.888.431.3 00 5.116.459.6	
5.4.08.24	PARTICIPACIÓN PARA AGUA POTABLE Y SANEAM 210168001 - BUCAR PARTICIPACIÓN PARA AGUA POTABLE Y SANEAM 210168101 - BOLÍVA			00 5.116.459.6 00 763.725.0	
5.4.08.24 5.4.08.24	PARTICIPACIÓN PARA AGUA POTABLE Y SANEAM 210170001 - BOLIVA PARTICIPACIÓN PARA AGUA POTABLE Y SANEAM 210170001 - SINCEL			00 8.840.116.5	
5.4.08.24	PARTICIPACIÓN PARA AGUA POTABLE Y SANEAM 210173001 - IBAGUE			00 8.011.120.9	
5.4.08.24	PARTICIPACIÓN PARA AGUA POTABLE Y SANEAM 210176001 - SANTIA			00 23.796.630.5	
5.4.08.24	PARTICIPACIÓN PARA AGUA POTABLE Y SANEAM 210181001 - ARAUC			00 3.865,485.4 00 6.072,292.4	
5.4.08.24	PARTICIPACIÓN PARA AGUA POTABLE Y SANEAM 210185001 - YOPAL PARTICIPACIÓN PARA AGUA POTABLE Y SANEAM 210186001 - SAN MI			00 1.733.477.3	
5.4.08.24 5.4.08.24	PARTICIPACIÓN PARA AGUA POTABLE Y SANEAM 210191001 - LETICIA			00 2.643.158.8	
5.4.08.24	PARTICIPACIÓN PARA AGUA POTABLE Y SANEAM 210194001 - PUERT			.00 2.394.602.1	
5.4.08.24	PARTICIPACIÓN PARA AGUA POTABLE Y SANEAM 210195001 - SAN JO	JOSÉ DEL GUAVIARE		,00 2,969,570,5	
5.4.08.24	PARTICIPACIÓN PARA AGUA POTABLE Y SANEAM 210197001 - MITU	OTO CARREÑO		,00 2.811.215.2 ,00 1.449.449.4	
5.4.08.24 5.4.08.24	PARTICIPACIÓN PARA AGUA POTABLE Y SANEAM 210199001 - PUERT PARTICIPACIÓN PARA AGUA POTABLE Y SANEAM 210205002 - ABEJO			.00 952.294.4	
5.4.08.24	PARTICIPACIÓN PARA AGUA POTABLE Y SANEAM 210225402 - LA VEG			.00 782.071.5	
5.4.08.24	PARTICIPACIÓN PARA AGUA POTABLE Y SANEAM 210263302 - GÉNON			,00 560.368.8	
5.4.08.24	PARTICIPACIÓN PARA AGUA POTABLE Y SANEAM 210268502 - ONZAG			,00 618.319.8	
5.4.08.24	PARTICIPACIÓN PARA AGUA POTABLE Y SANEAM 210270702 - SAN JL			,00 913.182.4 ,00 403.266.0	
5.4.08.24 5.4.08.24	PARTICIPACIÓN PARA AGUA POTABLE Y SANEAM 210315403 - LA UVI PARTICIPACIÓN PARA AGUA POTABLE Y SANEAM 210341503 - OPORA			,00 795.344.5	
5.4.08.24	PARTICIPACIÓN PARA AGUA POTABLE Y SANEAM 210347703 - SAN ZE		C	,00 844.855.4	416,00
5.4.08.24	PARTICIPACIÓN PARA AGUA POTABLE Y SANEAM 210352203 - COLÓN			,00 612.438.	
5.4.08.24	PARTICIPACIÓN PARA AGUA POTABLE Y SANEAM 210354003 - ÁBREG			,00 1.799.530.6 ,00 623.908.	
5.4.08.24	PARTICIPACIÓN PARA AGUA POTABLE Y SANEAM 210376403 - LA VIC PARTICIPACIÓN PARA AGUA POTABLE Y SANEAM 210405004 - ABRIAG			,00 623.908.3 ,00 351.191.9	
5.4.08.24 5.4.08.24	PARTICIPACIÓN PARA AGUA POTABLE Y SANEAM 210403004 - ABRIAG PARTICIPACIÓN PARA AGUA POTABLE Y SANEAM 210405604 - REMEL			,00 1.464.347.	
5.4.08.24	PARTICIPACIÓN PARA AGUA POTABLE Y SANEAM 210415104 - BOYAC			,00 548.310.1	087,00
5.4.08.24	PARTICIPACIÓN PARA AGUA POTABLE Y SANEAM 210415204 - CÓMBI			,00 642.227.	
5.4.08.24	PARTICIPACIÓN PARA AGUA POTABLE Y SANEAM 210415804 - TIBANA			,00 638.360.	
5.4.08.24	PARTICIPACIÓN PARA AGUA POTABLE Y SANEAM 210470204 - COLOS			,00 1,258,598.1 ,00 1,591,225.1	
5.4.08.24 5.4.08.24	PARTICIPACIÓN PARA AGUA POTABLE Y SANEAM 210473504 - ORTEC PARTICIPACIÓN PARA AGUA POTABLE Y SANEAM 210518205 - CURILI			,00 756.514.	
5.4.08.24	PARTICIPACIÓN PARA AGUA POTABLE Y SANEAM 210525805 - TIBACI			,00 337.951.	584,00
5.4.08.24	PARTICIPACIÓN PARA AGUA POTABLE Y SANEAM 210527205 - CONDO			,00 1,587,393.	
5.4.08.24	PARTICIPACIÓN PARA AGUA POTABLE Y SANEAM 210547205 - CONC			1,00 831.250. 1,00 704.704.	
5.4.08.24	PARTICIPACIÓN PARA AGUA POTABLE Y SANEAM 210547605 - REMOI			1,00 704.704. 1,00 852.776.	
5.4.08.24 5.4.08.24	PARTICIPACIÓN PARA AGUA POTABLE Y SANEAM 210552405 - LEIVA PARTICIPACIÓN PARA AGUA POTABLE Y SANEAM 210554405 - LOS PA			,00 1.950.086.	
5.4.08.24	PARTICIPACIÓN PARA AGUA POTABLE Y SANEAM 210568705 - SANTA		C	,00 399.843.	
5.4.08.24	PARTICIPACIÓN PARA AGUA POTABLE Y SANEAM 210605206 - CONCI	CEPCIÓN - ANTIOQUIA		1,00 496.369.	
5.4.08.24	PARTICIPACIÓN PARA AGUA POTABLE Y SANEAM 210605306 - GIRAL			0,00 538.806. 0,00 1.413.164.	
5.4.08.24	PARTICIPACIÓN PARA AGUA POTABLE Y SANEAM 210608606 - REPEL PARTICIPACIÓN PARA AGUA POTABLE Y SANEAM 210613006 - ACHÍ			0,00 1.705.622.	400
5.4.08.24 5.4.08.24	PARTICIPACIÓN PARA AGUA POTABLE Y SANEAM 210615106 - BRICE			0,00 417.813.	912,00
5.4.08.24	PARTICIPACIÓN PARA AGUA POTABLE Y SANEAM 210615806 - TIBASO			0,00 576.266.	
5,4.08.24	PARTICIPACIÓN PARA AGUA POTABLE Y SANEAM 210625506 - VENEC			0,00 372.955.	
5.4.08.24	PARTICIPACIÓN PARA AGUA POTABLE Y SANEAM 210627006 - ACANO	NDI		0,00 1.047.796. 0,00 1.652.364.	
5.4.08.24 5.4.08.24	PARTICIPACIÓN PARA AGUA POTABLE Y SANEAM 210641006 - ACEVE PARTICIPACIÓN PARA AGUA POTABLE Y SANEAM 210641206 - COLOI	OMBIA		0,00 797.255.	
5.4.08.24	PARTICIPACIÓN PARA AGUA POTABLE Y SANEAM 210641306 - GIGAN			0,00 1.161.021.	.096,00
5.4.08.24	PARTICIPACIÓN PARA AGUA POTABLE Y SANEAM 210650006 - ACACÍ	CÍAS		0,00 2.419.266.	
5.4.08.24	PARTICIPACIÓN PARA AGUA POTABLE Y SANEAM 210650606 - RESTE			0,00 765.345. 0,00 542.912.	
5.4.08.24	PARTICIPACIÓN PARA AGUA POTABLE Y SANEAM 210652506 - OSPIN			0,00 542.912. 0,00 1.231.720.	
5.4.08.24 5.4.08.24	PARTICIPACIÓN PARA AGUA POTABLE Y SANEAM 210654206 - CONV. PARTICIPACIÓN PARA AGUA POTABLE Y SANEAM 210668406 - LEBRI.			0.00 1.547.927	
5.4.08.24	PARTICIPACIÓN PARA AGUA POTABLE Y SANEAM 210676306 - GINEB			0,00 785.691	
5.4.08.24	PARTICIPACIÓN PARA AGUA POTABLE Y SANEAM 210676606 - RESTE	TREPO - VALLE DEL CAUCA		0,00 671.207	
5.4.08.24	PARTICIPACIÓN PARA AGUA POTABLE Y SANEAM 210705107 - BRICE	EÑO - ANTIOQUIA		0,00 735.980 0,00 552.464	
5.4.08.24	PARTICIPACIÓN PARA AGUA POTABLE Y SANEAM 210705607 - EL RE PARTICIPACIÓN PARA AGUA POTABLE Y SANEAM 210715407 - VILLA			0,00 671.411.	
5.4.08.24 5.4.08.24	PARTICIPACION PARA AGUA POTABLE Y SANEAM 210715507 - OTANI			0,00 811.158	
5.4.08.24	PARTICIPACIÓN PARA AGUA POTABLE Y SANEAM 210719807 - TIMBÍO			0,00 1.389.026	
5.4.08.24	PARTICIPACIÓN PARA AGUA POTABLE Y SANEAM 210723807 - TIERR	RALTA		0,00 4.940.282	
5.4.08.24	PARTICIPACIÓN PARA AGUA POTABLE Y SANEAM 210725307 - GIRAF			0,00 1.491.048 0,00 594.223	
5.4.08.24	PARTICIPACIÓN PARA AGUA POTABLE Y SANEAM 210725407 - LENGI PARTICIPACIÓN PARA AGUA POTABLE Y SANEAM 210725807 - TIBIRI			0.00 405.344	
5.4.08.24 5.4.08.24	PARTICIPACIÓN PARA AGUA POTABLE Y SANEAM 210725807 - TIBIRI PARTICIPACIÓN PARA AGUA POTABLE Y SANEAM 210741807 - TIMAN			0,00 901.874	
5.4.08.24	PARTICIPACIÓN PARA AGUA POTABLE Y SANEAM 210747707 - SANTA			0,00 1.384.006	
5.4.08.24	PARTICIPACIÓN PARA AGUA POTABLE Y SANEAM 210752207 - CONS	ISACÁ		0,00 740.258 0.00 476.251	
5.4.08.24	PARTICIPACIÓN PARA AGUA POTABLE Y SANEAM 210768207 - CONC	ICEPCION - SANTANDER		0,00 476.251 0,00 4.060.231	
5.4.08.24	PARTICIPACIÓN PARA AGUA POTABLE Y SANEAM 210768307 - GIRÓI PARTICIPACIÓN PARA AGUA POTABLE Y SANEAM 210805308 - GIRAF			0,00 1.450.061	
5.4.08.24 5.4.08.24	PARTICIPACIÓN PARA AGUA POTABLE Y SANEAM 210815808 - TINJA			0,00 473.489	.694,00
5.4.08.24	PARTICIPACIÓN PARA AGUA POTABLE Y SANEAM 210870508 - OVEJA	JAS		0,00 1.316.046	
5.4.08.24	PARTICIPACIÓN PARA AGUA POTABLE Y SANEAM 210870708 - SAN M	MARCOS		0,00 2.468.853 0,00 800.305	
5.4.08.24	PARTICIPACIÓN PARA AGUA POTABLE Y SANEAM 2108/73408 - LÉRID	ICORDIA - ANTIOOLIIA		0,00 800.303	
5.4.08.24 5.4.08.24	PARTICIPACIÓN PARA AGUA POTABLE Y SANEAM 210905209 - CONC PARTICIPACIÓN PARA AGUA POTABLE Y SANEAM 210905809 - TITIRI			0,00 665.875	
5.4.08.24	PARTICIPACIÓN PARA AGUA POTABLE Y SANEAM 210915109 - BUEN			0,00 476.741	
5.4.08.24	PARTICIPACIÓN PARA AGUA POTABLE Y SANEAM 210919809 - TIMBIO	BIQUÍ		0,00 2.143.592	
5.4.08.24	PARTICIPACIÓN PARA AGUA POTABLE Y SANEAM 210954109 - BUCA			0,00 814.080 0,00 329.683	3,753,00 3,230,00
5.4.08.24	PARTICIPACIÓN PARA AGUA POTABLE Y SANEAM 210968209 - CONF PARTICIPACIÓN PARA AGUA POTABLE Y SANEAM 210976109 - BUEN			0,00 329.663	
5.4.08.24 5.4.08.24	PARTICIPACIÓN PARA AGUA POTABLE Y SANEAM 2109/6109 - BUEN PARTICIPACIÓN PARA AGUA POTABLE Y SANEAM 211005310 - GÓME			0,00 627.690	
5.4.08.24	PARTICIPACIÓN PARA AGUA POTABLE Y SANEAM 211013810 - TIQUE			0,00 1.638.277	
5.4.08.24	PARTICIPACIÓN PARA AGUA POTABLE Y SANEAM 211015810 - TIPAC	COQUE			5.877,00
5.4.08.24	PARTICIPACIÓN PARA AGUA POTABLE Y SANEAM 211018410 - LA MO	MONTANITA		0,00 1.234.581 0,00 943.372	2.098,00
5.4.08.24	PARTICIPACIÓN PARA AGUA POTABLE Y SANEAM 211018610 - SAN J PARTICIPACIÓN PARA AGUA POTABLE Y SANEAM 211019110 - BUEN	NOS AIRES		0,00 943.372	
5.4.08.24 5.4.08.24	PARTICIPACIÓN PARA AGUA POTABLE Y SANEAM 211020310 - GONZ			0,00 631.584	4,414,00
5.4.08.24	PARTICIPACIÓN PARA AGUA POTABLE Y SANEAM 211020710 - SAN A	ALBERTO		0,00 1.259.364	
5.4.08.24	PARTICIPACIÓN PARA AGUA POTABLE Y SANEAM 211027810 - UNIÓI			0,00 1.109.165 0.00 804.236	
5.4.08.24	PARTICIPACIÓN PARA AGUA POTABLE Y SANEAM 211044110 - EL MO PARTICIPACIÓN PARA AGUA POTABLE Y SANEAM 211050110 - BARR	NULINO PRANCA DE LIPÍA		-1	3.606,00
5.4.08.24	FAR HOLFACION FARA AGUA PUTABLE 1 SAINEANI 211030110 - BARK	THE STATE OF ITS			



VALOR CORRIENTE(Pesos) CODIGO NOMBRE ENTIDAD RECIPROCA VALOR NO CORRIENTE(Pesos) 5.4.08.24 PARTICIPACIÓN PARA AGUA POTABLE Y SANEAM 211052110 - BUESACO 0.00 1.183.436.199.00 5.4.08.24 PARTICIPACIÓN PARA AGUA POTABLE Y SANEAM 211052210 - CONTADERO 541.847.223,00 0,00 5.4.08.24 PARTICIPACIÓN PARA AGUA POTABLE Y SANEAM 211054810 - TIBÚ 0.00 2.984.065.119.00 5.4.08.24 PARTICIPACIÓN PARA AGUA POTABLE Y SANEAM 211070110 - BUENAVISTA - SUCRE 0.00 983.228.427,00 5.4.08.24 PARTICIPACIÓN PARA AGUA POTABLE Y SANEAM 211085010 - AGUAZUL 0.00 1.452.602.340.00 5.4.08.24 PARTICIPACIÓN PARA AGUA POTABLE Y SANEAM 211085410 - TAURAMENA 1.268.434.296,00 0,00 PARTICIPACIÓN PARA AGUA POTABLE Y SANEAM 211105411 - LIBORINA PARTICIPACIÓN PARA AGUA POTABLE Y SANEAM 211115511 - PACHAVITA 5.4.08.24 0.00 697.928.364.00 5.4.08.24 357.803.784,00 0,00 PARTICIPACIÓN PARA AGUA POTABLE Y SANEAM 211120011 - AGUACHICA PARTICIPACIÓN PARA AGUA POTABLE Y SANEAM 211150711 - VISTA HERMOSA 3.359.704.671,00 1.354.077.549,00 5 4 08 24 0.00 5.4.08.24 0,00 PARTICIPACIÓN PARA AGUA POTABLE Y SANEAM 211152411 - LINARES PARTICIPACIÓN PARA AGUA POTABLE Y SANEAM 211163111 - BUENAVISTA - QUINDIO 625.137.723,00 441.895.572,00 0,00 5 4 08 24 5.4.08.24 0,00 5.4.08.24 5.4.08.24 PARTICIPACIÓN PARA AGUA POTABLE Y SANEAM 211168211 - CONTRATACIÓN PARTICIPACIÓN PARA AGUA POTABLE Y SANEAM 211173411 - EL LIBANO 369,588,447,00 0,00 1.268.924.949.00 0.00 5.4.08.24 PARTICIPACIÓN PARA AGUA POTABLE Y SANEAM 211176111 - GUADALAJARA DE BUGA 2.238.437.439,00 0,00 PARTICIPACIÓN PARA AGUA POTABLE Y SANEAM 211205212 - COPACABANA PARTICIPACIÓN PARA AGUA POTABLE Y SANEAM 211213212 - CÓRDOBA - BOLIVAR 5.4.08.24 0.00 1 742 099 562 00 5.4.08.24 999.955.719,00 0,00 PARTICIPACIÓN PARA AGUA POTABLE Y SANEAM 211215212 - COPER PARTICIPACIÓN PARA AGUA POTABLE Y SANEAM 211219212 - CORINTO 5 4 08 24 0.00 451.548.450.00 1,515,207,519,00 5.4.08.24 0,00 PARTICIPACIÓN PARA AGUA POTABLE Y SANEAM 211225312 - GRANADA - CUNDINAMARCA PARTICIPACIÓN PARA AGUA POTABLE Y SANEAM 211225612 - RICAURTE - CUNDINAMARCA 5.4.08.24 451.161.774,00 0,00 5.4.08.24 0.00 611,622,963 00 5.4.08.24 PARTICIPACIÓN PARA AGUA POTABLE Y SANEAM 211252612 - RICAURTE - NARIÑO 1.803.730.068,00 5.4.08.24 PARTICIPACIÓN PARA AGUA POTABLE Y SANEAM 211263212 - CÓRDOBA - QUINDIO 0.00 507.371.436.00 5.4.08.24 PARTICIPACIÓN PARA AGUA POTABLE Y SANEAM 211305113 - BURITICÁ 785.270.772,00 0,00 5.4.08.24 PARTICIPACIÓN PARA AGUA POTABLE Y SANEAM 211305313 - GRANADA - ANTIQUIA 0.00 640.147.140.00 PARTICIPACIÓN PARA AGUA POTABLE Y SANEAM 211317013 - AGUADAS - CALDAS 901.496.259,00 5.4.08.24 0.00 PARTICIPACIÓN PARA AGUA POTABLE Y SANEAM 211317513 - PÁCORA PARTICIPACIÓN PARA AGUA POTABLE Y SANEAM 211319513 - PADILLA 5.4.08.24 0.00 747.311.751.00 581.672.817,00 5.4.08.24 0,00 PARTICIPACIÓN PARA AGUA POTABLE Y SANEAM 211320013 - AGUSTÍN CODAZZI PARTICIPACIÓN PARA AGUA POTABLE Y SANEAM 211325513 - PACHO 5.4.08.24 0.00 2.732.552.046.00 5.4.08.24 0,00 1.066,504,347,00 PARTICIPACIÓN PARA AGUA POTABLE Y SANEAM 211327413 - LLORÓ PARTICIPACIÓN PARA AGUA POTABLE Y SANEAM 211341013 - EL AGRADO 5.4.08.24 0.00 1.501.139.736.00 684.209.835,00 5.4.08.24 0,00 5.4.08.24 PARTICIPACIÓN PARA AGUA POTABLE Y SANEAM 211350313 - GRANADA - META 2.671.694.685,00 0,00 PARTICIPACIÓN PARA AGUA POTABLE Y SANEAM 211354313 - GRAMALOTE PARTICIPACIÓN PARA AGUA POTABLE Y SANEAM 211368013 - AGUADA - SANTANDER 610.316.172.00 5.4.08.24 0.00 5.4.08.24 292.496.211,00 0,00 PARTICIPACIÓN PARA AGUA POTABLE Y SANEAM 211370713 - SAN ONOFRE PARTICIPACIÓN PARA AGUA POTABLE Y SANEAM 211376113 - BUGALAGRANDE 5 4 08 24 0.00 2.399.570.982 00 881.120.691,00 5.4.08.24 0,00 5.4.08.24 5.4.08.24 PARTICIPACIÓN PARA AGUA POTABLE Y SANEAM 211415114 - BUSBANZÁ PARTICIPACIÓN PARA AGUA POTABLE Y SANEAM 211415514 - PÁEZ 421.246.557,00 499.803.354,00 0,00 0,00 5.4.08.24 PARTICIPACIÓN PARA AGUA POTABLE Y SANEAM 211415814 - TOCA 0,00 593.091.747,00 PARTICIPACIÓN PARA AGUA POTABLE Y SANEAM 211417614 - RIOSUCIO - CALDAS 5.4.08.24 0.00 2.012.650.821.00 PARTICIPACIÓN PARA AGUA POTABLE Y SANEAM 211420614 - RÍO DE ORO 1.045.972.008,00 5.4.08.24 0,00 5.4.08.24 PARTICIPACIÓN PARA AGUA POTABLE Y SANEAM 211425214 - COTA 0.00 654.116.049.00 PARTICIPACIÓN PARA AGUA POTABLE Y SANEAM 211505315 - GUADALUPE - ANTIQUIA 642.627.981,00 5.4.08.24 PARTICIPACIÓN PARA AGUA POTABLE Y SANEAM 211505615 - RIONEGRO - ANTIOQUÍA PARTICIPACIÓN PARA AGUA POTABLE Y SANEAM 211515215 - CORRALES 5.4.08.24 0.00 1.944.051.777.00 5.4.08.24 0,00 408.059.262,00 PARTICIPACIÓN PARA AGUA POTABLE Y SANEAM 211525815 - TOCAIMA PARTICIPACIÓN PARA AGUA POTABLE Y SANEAM 211527615 - RIOSUCIO - CHOCÓ 5 4 08 24 0.00 832.547.376.00 3.671.665.965,00 5.4.08.24 0.00 PARTICIPACIÓN PARA AGUA POTABLE Y SANEAM 211541615 - RIVERA PARTICIPACIÓN PARA AGUA POTABLE Y SANEAM 211552215 - CÓRDOBA - NARIÑO 5.4.08.24 0.00 1.068.383.331.00 5.4.08.24 832.870.161,00 0,00 PARTICIPACIÓN PARA AGUA POTABLE Y SANEAM 211568615 - RIONEGRO - SANTANDER PARTICIPACIÓN PARA AGUA POTABLE Y SANEAM 211570215 - COROZAL 5.4.08.24 0,00 1 252 631 691 00 0,00 2.299.907.061,00 5.4.08.24 5.4.08.24 PARTICIPACIÓN PARA AGUA POTABLE Y SANEAM 211585015 - CHÁMEZA 0,00 431.948.583,00 503.337.780,00 PARTICIPACIÓN PARA AGUA POTABLE Y SANEAM 211585315 - SÁCAMA 0,00 5.4.08.24 PARTICIPACIÓN PARA AGUA POTABLE Y SANEAM 211595015 - CALAMAR - GUAVIARE 0,00 1.149.147.954,00 5.4.08.24 PARTICIPACIÓN PARA AGUA POTABLE Y SANEAM 211615516 - PAIPA PARTICIPACIÓN PARA AGUA POTABLE Y SANEAM 211615816 - TOGUÍ 5.4.08.24 0,00 1.044,979.848,00 0,00 563,838,741,00 5.4.08.24 PARTICIPACIÓN PARA AGUA POTABLE Y SANEAM 211617616 - RISARALDA PARTICIPACIÓN PARA AGUA POTABLE Y SANEAM 211641016 - AIPE 5 4 08 24 0.00 768 032 973 00 968,465,088,00 0,00 5.4.08.24 PARTICIPACIÓN PARA AGUA POTABLE Y SANEAM 211673616 - RIOBLANCO PARTICIPACIÓN PARA AGUA POTABLE Y SANEAM 211676616 - RIOFRÍO 5.4.08.24 0 00 1 420 861 509 00 701.591.139,00 0,00 5.4.08.24 PARTICIPACIÓN PARA AGUA POTABLE Y SANEAM 211715317 - GUACAMAYAS PARTICIPACIÓN PARA AGUA POTABLE Y SANEAM 211719517 - PÁEZ (BELALCÁZAR) 5.4.08.24 0.00 446,609,880,00 2.691.363.456,00 0,00 5 4 08 24 1.134.853.155,00 4.300.462.692,00 5.4.08.24 PARTICIPACIÓN PARA AGUA POTABLE Y SANEAM 211720517 - PAILITAS 0,00 PARTICIPACIÓN PARA AGUA POTABLE Y SANEAM 211723417 - SANTA CRUZ DE LORICA PARTICIPACIÓN PARA AGUA POTABLE Y SANEAM 211725317 - GUACHETÁ 0.00 5 4 08 24 663.787.692,00 5.4.08.24 0,00 PARTICIPACIÓN PARA AGUA POTABLE Y SANEAM 211725817 - TOCANCIPÁ PARTICIPACIÓN PARA AGUA POTABLE Y SANEAM 211752317 - GUACHUCAL 997.678.224.00 5 4 08 24 0.00 0,00 862.813.431,00 5.4.08.24 PARTICIPACIÓN PARA AGUA POTABLE Y SANEAM 211768217 - COROMORO PARTICIPACIÓN PARA AGUA POTABLE Y SANEAM 211770717 - SAN PEDRO - SUCRE 5.4.08.24 0.00 583,907,688,00 1.223.573.220,00 0,00 5,4,08,24 PARTICIPACIÓN PARA AGUA POTABLE Y SANEAM 211773217 - COYAIMA PARTICIPACIÓN PARA AGUA POTABLE Y SANEAM 211805318 - GUARNE 5.4.08.24 0.00 1.527.731.001.00 0,00 1.570,647,636,00 5.4.08.24 486.167.004,00 421.113.222,00 5.4.08.24 PARTICIPACIÓN PARA AGUA POTABLE Y SANEAM 211815218 - COVARACHÍA 0.00 0,00 PARTICIPACIÓN PARA AGUA POTABLE Y SANEAM 211815518 - PAJARITO 5.4.08.24 2.348.419.086,00 1.585.171.422,00 5.4.08.24 PARTICIPACIÓN PARA AGUA POTABLE Y SANEAM 211819318 - GUAPI 0,00 0,00 5.4.08.24 PARTICIPACIÓN PARA AGUA POTABLE Y SANEAM 211819418 - LÓPEZ DE MICAY PARTICIPACIÓN PARA AGUA POTABLE Y SANEAM 211825518 - PAIME 733.000.743,00 5.4.08.24 PARTICIPACIÓN PARA AGUA POTABLE Y SANEAM 211825718 - SASAIMA PARTICIPACIÓN PARA AGUA POTABLE Y SANEAM 211841518 - PAICOL 5,4,08,24 0,00 622.489.365,00 5.4.08.24 0,00 532.216.197,00 PARTICIPACIÓN PARA AGUA POTABLE Y SANEAM 211847318 - GUAMAL - MAGDALENA PARTICIPACIÓN PARA AGUA POTABLE Y SANEAM 211850318 - GUAMAL - META 5,4.08.24 0.00 1.475.682.300.00 0,00 761,606,091,00 5.4.08.24 PARTICIPACIÓN PARA AGUA POTABLE Y SANEAM 211852418 - LOS ANDES (SOTOMAYOR) PARTICIPACIÓN PARA AGUA POTABLE Y SANEAM 211854418 - LOURDES 5.4.08.24 0 00 950.532.642.00 536.007.123,00 0,00 5.4.08.24 PARTICIPACIÓN PARA AGUA POTABLE Y SANEAM 211854518 - PAMPLONA 0.00 1,322,354,979,00 653.192.973,00 0,00 5 4 08 24 PARTICIPACIÓN PARA AGUA POTABLE Y SANEAM 211866318 - GUÁTICA 0,00 522.870.228,00 940.314.465,00 5.4.08.24 PARTICIPACIÓN PARA AGUA POTABLE Y SANEAM 211868318 - GUACA PARTICIPACIÓN PARA AGUA POTABLE Y SANEAM 211868418 - LOS SANTOS 5 4 08 24 1.253.384.136,00 993.112.893,00 5.4.08.24 PARTICIPACIÓN PARA AGUA POTABLE Y SANEAM 211870418 - LOS PALMITOS 0,00 PARTICIPACIÓN PARA AGUA POTABLE Y SANEAM 211876318 - SAN JUAN BAUTISTA DE GUACARI PARTICIPACIÓN PARA AGUA POTABLE Y SANEAM 211905819 - TOLEDO - ANTIQUIA 5 4 08 24 0.00 621.751.050,00 5.4.08.24 0,00 PARTICIPACIÓN PARA AGUA POTABLE Y SANEAM 211923419 - LOS CÓRDOBAS PARTICIPACIÓN PARA AGUA POTABLE Y SANEAM 211925019 - ALBÁN 5.4.08.24 0.00 1.897.491.051.00 0,00 518.898.951,00 5.4.08.24 PARTICIPACIÓN PARA AGUA POTABLE Y SANEAM 211941319 - GUADALUPE - HUILA PARTICIPACIÓN PARA AGUA POTABLE Y SANEAM 211952019 - ALBÁN (SAN JOSÉ) 5.4.08.24 0.00 1.056.531.807.00 990.682.326,00 0,00 5.4.08.24 1.334.065.923.00 5.4.08.24 PARTICIPACIÓN PARA AGUA POTABLE Y SANEAM 211973319 - EL GUAMO - TOLIMA 0 00 PARTICIPACIÓN PARA AGUA POTABLE Y SANEAM 211986219 - COLÓN - PUTUMAYO PARTICIPACIÓN PARA AGUA POTABLE Y SANEAM 211986219 - COLÓN - PUTUMAYO PARTICIPACIÓN PARA AGUA POTABLE Y SANEAM 212005120 - CACERES PARTICIPACIÓN PARA AGUA POTABLE Y SANEAM 212008520 - PALMAR DE VARELA PARTICIPACIÓN PARA AGUA POTABLE Y SANEAM 212013620 - SAN CRISTÓBAL 371.855.628,00 0,00 5.4.08.24 2.138.509.350,00 1.464.385.032,00 5.4.08.24 0,00 5.4.08.24 0,00 706.476.645,00 5.4.08.24 493.861.797.00 5.4.08.24 PARTICIPACIÓN PARA AGUA POTABLE Y SANEAM 212015720 - SATIVANORTE



CODIGO	NOMBRE	ENTIDAD RECIPROCA	VALOR CORRIENTE(Pesos)	VALOR NO CO	RRIENTE(Pesos)
5.4.08.24	PARTICIPACIÓN	PARA AGUA POTABLE Y SANEAM 212015820 - TÓPAGA	A CONTROL OF THE CANADA STATE OF THE WASHINGTON TO STATE OF THE STATE	0,00	429,926,526,00
5.4.08.24		PARA AGUA POTABLE Y SANEAM 212025120 - CABRERA - CUNDINAMARCA		0,00	428.400.171,00
5.4.08.24 5.4.08.24		PARA AGUA POTABLE Y SANEAM 212025320 - GUADUAS PARA AGUA POTABLE Y SANEAM 212041020 - ALGECIRAS		0,00	1,355,879,025,00
5.4.08.24		PARA AGUA POTABLE Y SANEAM 212044020 - ALGEGIRAS PARA AGUA POTABLE Y SANEAM 212044420 - LA JAGUA DEL PILAR		0,00	1.225.261.800,00 638.073.855,00
5.4.08.24		PARA AGUA POTABLE Y SANEAM 212047720 - SANTA BÁRBARA DE PINTO		0,00	1.054.278.783,00
5.4.08.24		PARA AGUA POTABLE Y SANEAM 212052320 - GUAITARILLA		0,00	595.185.921,00
5.4.08.24 5.4.08.24		PARA AGUA POTABLE Y SANEAM 212052520 - FRANCISCO PIZARRO (SALAHONDA) PARA AGUA POTABLE Y SANEAM 212052720 - SAPUYES		0,00	1.401.766.002,00
5.4.08.24		PARA AGUA POTABLE Y SANEAM 212052720 - SAPUTES PARA AGUA POTABLE Y SANEAM 212054520 - PAMPLONITA		0,00	629,300,709,00 533,066,445,00
5.4.08.24		PARA AGUA POTABLE Y SANEAM 212054720 - SARDINATA		0,00	1.580.736.771,00
5.4.08.24		PARA AGUA POTABLE Y SANEAM 212054820 - TOLEDO - NORTE DE SANTANDER		0,00	1.078.441.029,00
5.4.08.24		PARA AGUA POTABLE Y SANEAM 212068020 - ALBANIA - SANTANDER		0,00	427.372.902,00
5.4.08.24 5.4.08.24		PARA AGUA POTABLE Y SANEAM 212068320 - GUADALUPE - SANTANDER PARA AGUA POTABLE Y SANEAM 212068720 - SANTA HELENA DE OPÓN		0,00	471,128,409,00 513,948,753,00
5.4.08.24		PARA AGUA POTABLE Y SANEAM 212068820 - TONA		0,00	583.130.871,00
5.4.08.24	PARTICIPACIÓN	PARA AGUA POTABLE Y SANEAM 212070820 - SANTIAGO DE TOLÚ		0,00	1.623.807.000,00
5.4.08.24		PARA AGUA POTABLE Y SANEAM 212073520 - PALOCABILDO		0,00	657.762.543,00
5.4.08.24		PARA AGUA POTABLE Y SANEAM 212076020 - ALCALÁ		0,00	742.807.251,00
5.4.08.24 5.4.08.24		PARA AGUA POTABLE Y SANEAM 212076520 - PALMIRA PARA AGUA POTABLE Y SANEAM 212081220 - CRAVO NORTE		0,00	5.995.787,229,00 655.113.582,00
5.4.08.24		PARA AGUA POTABLE Y SANEAM 212086320 - ORITO		0,00	2.107.834.317,00
5.4.08.24	PARTICIPACIÓN	PARA AGUA POTABLE Y SANEAM 212105021 - ALEJANDRÍA		0,00	514.523.016,00
5.4.08.24	27	PARA AGUA POTABLE Y SANEAM 212105321 - GUATAPÉ		0,00	418.151.619,00
5.4.08.24 5.4.08.24		PARA AGUA POTABLE Y SANEAM 212108421 - LURUACO PARA AGUA POTABLE Y SANEAM 212115621 - RONDÓN		0,00	1,424,971,260,00 425,562,021,00
5.4.08.24		PARA AGUA POTABLE Y SANEAM 212119821 - TORIBÍO		0,00	1.641.816.081,00
5.4.08.24		PARA AGUA POTABLE Y SANEAM 212120621 - LA PAZ (ROBLES) - CESAR		0,00	1.481.012.910,00
5.4.08.24		PARA AGUA POTABLE Y SANEAM 212152621 - ROBERTO PAYÁN (SAN JOSÉ)		0,00	1.478.647.080,00
5.4.08.24		PARA AGUA POTABLE Y SANEAM 212168121 - CABRERA - SANTANDER		0,00	374.075.424,00
5,4,08,24 5,4,08,24		PARA AGUA POTABLE Y SANEAM 212213222 - CLEMENCIA PARA AGUA POTABLE Y SANEAM 212215022 - ALMEIDA		0,00	1.933.443.279,00 370,084.491,00
5.4.08.24		PARA AGUA POTABLE 1 SANEAM 212215022 - ALMEIDA PARA AGUA POTABLE Y SANEAM 212215322 - GUATEQUE		0,00	597.342.267,00
5.4.08.24		PARA AGUA POTABLE Y SANEAM 212215522 - PANQUEBA		0,00	420.966.810,00
5.4.08.24	PARTICIPACIÓN	PARA AGUA POTABLE Y SANEAM 212215822 - TOTA		0,00	521.817.930,00
5.4.08.24		PARA AGUA POTABLE Y SANEAM 212219022 - ALMAGUER		0,00	1.368.921.258,00
5.4.08.24 5.4.08.24		PARA AGUA POTABLE Y SANEAM 212219622 - ROSAS		0,00	888.297.498,00
5.4.08.24		PARA AGUA POTABLE Y SANEAM 212225322 - GUASCA PARA AGUA POTABLE Y SANEAM 212252022 - ALDANA		0,00	590.814.666,00 546.031.539,00
5.4.08.24		PARA AGUA POTABLE Y SANEAM 212268322 - GUAPOTÁ		0,00	321.422.364,00
5.4.08.24	PARTICIPACIÓN	PARA AGUA POTABLE Y SANEAM 212268522 - PALMAR		0,00	313,128,603,00
5.4.08.24	기사 이 기를 하는 것이 되었다.	PARA AGUA POTABLE Y SANEAM 212273622 - RONCESVALLES		0,00	489,411,486,00
5.4.08.24 5.4.08.24		PARA AGUA POTABLE Y SANEAM 212276122 - CAICEDONIA PARA AGUA POTABLE Y SANEAM 212276622 - ROLDANILLO		0,00	860,087,637,00 1,138,422,978,00
5.4.08.24		PARA AGUA POTABLE Y SANEAM 2122/0622 - ROLDANILLO		0,00	1.342.579.230,00
5.4.08.24		PARA AGUA POTABLE Y SANEAM 212315723 - SATIVASUR		0,00	407.722.680,00
5.4.08.24		PARA AGUA POTABLE Y SANEAM 212325123 - CACHIPAY		0,00	517.815,909,00
5.4.08.24		PARA AGUA POTABLE Y SANEAM 212325823 - TOPAIPÍ		0,00	662.767.398,00
5.4.08.24 5.4.08.24		PARA AGUA POTABLE Y SANEAM 212350223 - CUBARRAL PARA AGUA POTABLE Y SANEAM 212352323 - GUALMATÁN		0,00	479.737.692,00 523,377.999,00
5.4.08.24	-	PARA AGUA POTABLE Y SANEAM 212352323 - GUALMATAN PARA AGUA POTABLE Y SANEAM 212354223 - CUCUTILLA		0,00	922.702.014,00
5.4.08.24		PARA AGUA POTABLE Y SANEAM 212370523 - SAN ANTONIO DE PALMITO		0,00	1.308.421.440,00
5,4,08,24		PARA AGUA POTABLE Y SANEAM 212370823 - TOLUVIEJO		0,00	1.290.734.127,00
5.4.08.24		PARA AGUA POTABLE Y SANEAM 212376823 - TORO		0,00	780.376.293,00
5.4.08.24 5.4.08.24		PARA AGUA POTABLE Y SANEAM 212415224 - CUCAITA PARA AGUA POTABLE Y SANEAM 212417524 - PALESTINA - CALDAS		0,00	441,234,207,00 612,573,012,00
5.4.08.24		PARA AGUA POTABLE Y SANEAM 212411324 - FALESTINA - CALDAS		0,00	1.763.817.435,00
5.4.08.24		PARA AGUA POTABLE Y SANEAM 212425224 - CUCUNUBÁ		0,00	535,368,240,00
5.4.08.24		PARA AGUA POTABLE Y SANEAM 212425324 - GUATAQUÍ		0,00	457,342,938,00
5.4.08.24		PARA AGUA POTABLE Y SANEAM 212425524 - PANDI		0,00	559,227,402,00
5.4.08.24 5.4.08.24		PARA AGUA POTABLE Y SANEAM 212441524 - PALERMO PARA AGUA POTABLE Y SANEAM 212450124 - CABUYARO		0,00	1.167,841,674,00 538,211,430,00
5.4.08.24		PARA AGUA POTABLE Y SANEAM 212452224 - CUASPUD (CARLOSAMA)		0,00	800.532.270,00
5.4.08.24		PARA AGUA POTABLE Y SANEAM 212468324 - GUAVATÁ		0,00	440,227,683,00
5.4.08.24		PARA AGUA POTABLE Y SANEAM 212468524 - PALMAS DEL SOCORRO		0,00	413.348.940,00
5.4.08.24		PARA AGUA POTABLE Y SANEAM 212470124 - CAIMITO		0,00	1.033.314.741,00
5.4.08.24 5.4.08.24		PARA AGUA POTABLE Y SANEAM 212473024 - ALPUJARRA PARA AGUA POTABLE Y SANEAM 212473124 - CAJAMARCA		0,00	396.726.507.00 790.752.960.00
5.4.08.24		PARA AGUA POTABLE Y SANEAM 212473124 - CAJAMARGA PARA AGUA POTABLE Y SANEAM 212473624 - ROVIRA		0,00	1.227.992.283,00
5.4.08.24		PARA AGUA POTABLE Y SANEAM 212499524 - LA PRIMAVERA		0,00	1.158.105.285,00
5.4.08.24		PARA AGUA POTABLE Y SANEAM 212499624 - SANTA ROSALÍA		0,00	660,622,140,00
5.4.08.24		PARA AGUA POTABLE Y SANEAM 212505125 - CAICEDO PARA AGUA POTABLE Y SANEAM 212505425 - MACEO		0,00	660,947,319,00 691,515,639,00
5.4.08.24 5.4.08.24		PARA AGUA POTABLE Y SANEAM 212505425 - MACEO PARA AGUA POTABLE Y SANEAM 212515325 - GUAYATÁ		0,00	441.811.035,00
5.4.08.24		PARA AGUA POTABLE Y SANEAM 212515425 - MACANAL		0,00	460,470,951,00
5.4.08.24	PARTICIPACIÓN	PARA AGUA POTABLE Y SANEAM 212527025 - ALTO BAUDÓ (PIE DE PATO)		0,00	2.482.765.038,00
5.4.08.24		PARA AGUA POTABLE Y SANEAM 212527425 - MEDIO ATRATO		0,00	1,795,223,655,00
5,4,08,24 5,4,08,24		PARA AGUA POTABLE Y SANEAM 212550325 - MAPIRIPÁN PARA AGUA POTABLE Y SANEAM 212554125 - CÁCOTA		0,00	1,431,252,891,00 580,906,071,00
5.4.08.24		PARA AGUA POTABLE Y SANEAM 212568425 - MACARAVITA		0,00	495,252,909,00
5.4.08.24		PARA AGUA POTABLE Y SANEAM 212585125 - HATO COROZAL		0,00	978.324.795,00
5.4.08.24		PARA AGUA POTABLE Y SANEAM 212585225 - NUNCHÍA		0,00	948,525,786,00
5.4.08.24		PARA AGUA POTABLE Y SANEAM 212585325 - SAN LUIS DE PALENQUE		0,00	640,385,748,00 1,487,422,224,00
5.4.08.24 5.4.08.24		PARA AGUA POTABLE Y SANEAM 212595025 - EL RETORNO PARA AGUA POTABLE Y SANEAM 212615226 - CUÍTIVA		0,00	374,932,170,00
5.4.08.24		PARA AGUA POTABLE Y SANEAM 212625126 - CAJICÁ		0,00	803.607.003,00
5.4.08.24	PARTICIPACIÓN	PARA AGUA POTABLE Y SANEAM 212625326 - GUATAVITA		0,00	382.515.390,00
5.4.08.24		PARA AGUA POTABLE Y SANEAM 212625426 - MACHETÁ		0,00	541.153.026,00
5.4.08.24		PARA AGUA POTABLE Y SANEAM 212641026 - ALTAMIRA		0,00	525,369,474,00 915,352,866,00
5.4.08.24 5.4.08.24		PARA AGUA POTABLE Y SANEAM 212650226 - CUMARAL PARA AGUA POTABLE Y SANEAM 212673026 - ALVARADO		0,00	543.405.627,00
5.4.08.24		PARA AGUA POTABLE Y SANEAM 212673226 - CUNDAY		0,00	573.355.773,00
5.4.08.24	PARTICIPACIÓN	PARA AGUA POTABLE Y SANEAM 212676126 - CALIMA DEL DARIEN		0,00	734,023,116,00
5.4.08.24		PARA AGUA POTABLE Y SANEAM 212752227 - CUMBAL		0,00	1,432,967,823,00
5.4.08.24		PARA AGUA POTABLE Y SANEAM 212752427 - MAGÚÍ (PAYÁN) PARA AGUA POTABLE Y SANEAM 212768327 - GÜEPSA		0,00	2.447.379.387,00 491.373.729,00
5.4.08.24 5.4.08.24		PARA AGUA POTABLE Y SANEAM 212768327 - GUEPSA PARA AGUA POTABLE Y SANEAM 212805628 - SABANALARGA - ANTIOQUIA		0,00	795.655.629,00
5.4.08.24		PARA AGUA POTABLE Y SANEAM 212820228 - CURUMANÍ		0,00	1.833.533.091,00
5.4.08.24	PARTICIPACIÓN I	PARA AGUA POTABLE Y SANEAM 212825328 - GUAYABAL DE SÍQUIMA		0,00	360,997,218,00
5,4.08.24	PARTICIPACION	PARA AGUA POTABLE Y SANEAM 212854128 - CÁCHIRA		0,00	995.047.236,00



CODIGO	NOMBRE ENTIDAD RECIPROCA	VALOR CORRIENTE(Pesos)	VALOR NO CORRIENTE(Pesos)
5.4.08.24	PARTICIPACIÓN PARA AGUA POTABLE Y SANEAM 212876828 - TRUJILLO	21	00 910.656.855,00
5.4.08.24	PARTICIPACIÓN PARA AGUA POTABLE Y SANEAM 212905129 - CALDAS - ANT		00 1.640.026.971,00
5.4.08.24	PARTICIPACIÓN PARA AGUA POTABLE Y SANEAM 212918029 - ALBANIA - CA		00 517.544.469,00
5.4.08.24	PARTICIPACIÓN PARA AGUA POTABLE Y SANEAM 212968229 - CURITÍ		00 671.259.033,00
5.4.08.24 5.4.08.24	PARTICIPACIÓN PARA AGUA POTABLE Y SANEAM 212970429 - MAJAGUAL PARTICIPACIÓN PARA AGUA POTABLE Y SANEAM 213005030 - AMAGÁ		00 1,998,311,337,00 00 896,247,900,00
5.4.08.24	PARTICIPACIÓN PARA AGUA POTABLE Y SANEAM 213013030 - ALTO DEL RO		00 1,311,154,227,00
5.4.08.24	PARTICIPACIÓN PARA AGUA POTABLE Y SANEAM 213013430 - MAGANGUÉ		00 5.042.825.460,00
5.4.08.24	PARTICIPACIÓN PARA AGUA POTABLE Y SANEAM 213019130 - CAJIBÍO		00 2.154.860.505,00
5.4.08.24	PARTICIPACIÓN PARA AGUA POTABLE Y SANEAM 213025430 - MADRID		00 1.771.985.106,00
5.4.08.24	PARTICIPACIÓN PARA AGUA POTABLE Y SANEAM 213025530 - PARATEBUEN		00 652,929.993,00
5.4.08.24 5.4.08.24	PARTICIPACIÓN PARA AGUA POTABLE Y SANEAM 213027430 - MEDIO BAUDO		00 1.582.297.434,00
5.4.08.24	PARTICIPACIÓN PARA AGUA POTABLE Y SANEAM 213041530 - PALESTINA - I PARTICIPACIÓN PARA AGUA POTABLE Y SANEAM 213044430 - MAICAO		00 729.466.371,00 00 8.472.114.396,00
5.4.08.24	PARTICIPACIÓN PARA AGUA POTABLE Y SANEAM 213047030 - ALGARROBO		00 1.015.416.018,00
5.4.08.24	PARTICIPACIÓN PARA AGUA POTABLE Y SANEAM 213050330 - MESETAS		00 962.833.509,00
5.4.08.24	PARTICIPACIÓN PARA AGUA POTABLE Y SANEAM 213063130 - CALARCÁ		00 1.641.908.493,00
5,4,08,24	PARTICIPACIÓN PARA AGUA POTABLE Y SANEAM 213070230 - CHALÁN		00 1.043.075.862,00
5.4.08.24	PARTICIPACIÓN PARA AGUA POTABLE Y SANEAM 213073030 - AMBALEMA		00 536.449.194,00
5.4.08.24 5.4.08.24	PARTICIPACIÓN PARA AGUA POTABLE Y SANEAM 213076130 - CANDELARIA PARTICIPACIÓN PARA AGUA POTABLE Y SANEAM 213085230 - OROCUÉ		00 2.530.905.768,00
5.4.08.24	PARTICIPACIÓN PARA AGUA POTABLE Y SANEAM 213085230 - OROCCUE PARTICIPACIÓN PARA AGUA POTABLE Y SANEAM 213085430 - TRINIDAD		00 1.066.884.246,00 00 998.599.617,00
5.4.08.24	PARTICIPACIÓN PARA AGUA POTABLE Y SANEAM 213105031 - AMALFI		00 1.415.201.094.00
5.4.08.24	PARTICIPACIÓN PARA AGUA POTABLE Y SANEAM 213105631 - SABANETA		00 899.806.140,00
5.4.08,24	PARTICIPACIÓN PARA AGUA POTABLE Y SANEAM 213115131 - CALDAS - BOY	/ACA 0,	00 364.521.888,00
5.4.08.24	PARTICIPACIÓN PARA AGUA POTABLE Y SANEAM 213115531 - PAUNA		00 789.658.956,00
5.4.08.24	PARTICIPACIÓN PARA AGUA POTABLE Y SANEAM 213208832 - TUBARÁ		00 1.114.188.426,00
5.4.08.24 5.4.08.24	PARTICIPACIÓN PARA AGUA POTABLE Y SANEAM 213215232 - CHÍQUIZA (SA PARTICIPACIÓN PARA AGUA POTABLE Y SANEAM 213215332 - GÜICÁN		00 563.638.761,00
5.4.08.24	PARTICIPACIÓN PARA AGUA POTABLE Y SANEAM 213215632 - SABOYÁ		00 665,706,492,00 00 868,658,355,00
5.4.08.24	PARTICIPACIÓN PARA AGUA POTABLE Y SANEAM 213215832 - TUNUNGUÁ		00 472.024.080.00
5.4.08.24	PARTICIPACIÓN PARA AGUA POTABLE Y SANEAM 213219532 - PATÍA (EL BOI		00 2.121.852.807,00
5.4.08.24	PARTICIPACIÓN PARA AGUA POTABLE Y SANEAM 213220032 - ASTREA	0,	00 1,334,582,856,00
5.4.08.24	PARTICIPACIÓN PARA AGUA POTABLE Y SANEAM 213241132 - CAMPOALEGE		00 1.336.819.050,00
5.4.08.24	PARTICIPACION PARA AGUA POTABLE Y SANEAM 213268132 - CALIFORNIA		00 303.289.650,00
5.4.08.24 5.4.08.24	PARTICIPACIÓN PARA AGUA POTABLE Y SANEAM 213268432 - MÁLAGA PARTICIPACIÓN PARA AGUA POTABLE Y SANEAM 213308433 - MALAMBO		00 718,622,568,00 00 5.096,538,162,00
5.4.08.24	PARTICIPACIÓN PARA AGUA POTABLE Y SANEAM 213313433 - MAHATES		00 5.096.538.162,00 00 1.321.691.598,00
5.4.08.24	PARTICIPACIÓN PARA AGUA POTABLE Y SANEAM 213315533 - PAYA		00 992,580,741,00
5.4.08.24	PARTICIPACIÓN PARA AGUA POTABLE Y SANEAM 213317433 - MANZANARES		00 911,978,577,00
5.4.08.24	PARTICIPACIÓN PARA AGUA POTABLE Y SANEAM 213319533 - PIAMONTE	0,	00 979,910,001,00
5.4.08.24	PARTICIPACIÓN PARA AGUA POTABLE Y SANEAM 213352233 - CUMBITARA		00 1.113.658.641,00
5.4.08.24	PARTICIPACIÓN PARA AGUA POTABLE Y SANEAM 213368533 - PÁRAMO		00 346.695.552,00
5.4.08.24 5.4.08.24	PARTICIPACIÓN PARA AGUA POTABLE Y SANEAM 213370233 - EL ROBLE PARTICIPACIÓN PARA AGUA POTABLE Y SANEAM 213376233 - DAGUA		00 1.033.424.487,00 00 1.574.453.079,00
5.4.08.24	PARTICIPACIÓN PARA AGUA POTABLE Y SANEAM 213405034 - ANDES		00 1.555.430.850,00
5.4.08.24	PARTICIPACIÓN PARA AGUA POTABLE Y SANEAM 213405134 - CAMPAMENTO		00 892.095.795,00
5.4.08.24	PARTICIPACIÓN PARA AGUA POTABLE Y SANEAM 213405234 - DABEIBA		00 1.743.822.324,00
5.4.08.24	PARTICIPACIÓN PARA AGUA POTABLE Y SANEAM 213408634 - SABANAGRAN		00 1.469.794.455,00
5.4.08.24	PARTICIPACIÓN PARA AGUA POTABLE Y SANEAM 213476834 - TULUÁ		00 3.894.447.357,00
5.4.08.24	PARTICIPACIÓN PARA AGUA POTABLE Y SANEAM 213515135 - CAMPOHERM		00 532.846.035,00
5.4.08.24 5.4.08.24	PARTICIPACIÓN PARA AGUA POTABLE Y SANEAM 213515835 - TURMEQUÉ PARTICIPACIÓN PARA AGUA POTABLE Y SANEAM 213525035 - ANAPOIMA		00 477.285.921,00 00 546.316.065,00
5.4.08.24	PARTICIPACIÓN PARA AGUA POTABLE Y SANEAM 213525335 - GUAYABETAL		00 550.912.932.00
5.4.08.24	PARTICIPACIÓN PARA AGUA POTABLE Y SANEAM 213525535 - PASCA		00 516.513.474,00
5.4.08.24	PARTICIPACIÓN PARA AGUA POTABLE Y SANEAM 213527135 - EL CANTÓN D	일이 있는데 있는데 1 H 2 H 2 H 2 H 2 H 2 H 2 H 2 H 2 H 2 H	00 953.905.437,00
5.4.08.24	PARTICIPACIÓN PARA AGUA POTABLE Y SANEAM 213544035 - ALBANIA - GU		00 1.869.982.992,00
5.4.08.24	PARTICIPACIÓN PARA AGUA POTABLE Y SANEAM 213552435 - MALLAMA (PIE		00 638.670.096,00
5.4.08.24 5.4.08.24	PARTICIPACIÓN PARA AGUA POTABLE Y SANEAM 213552835 - TUMACO PARTICIPACIÓN PARA AGUA POTABLE Y SANEAM 213568235 - EL CARMEN D		00 12.136.266.054,00 00 1.592.313.192,00
5.4.08.24	PARTICIPACIÓN PARA AGUA POTABLE Y SANEAM 213570235 - GALERAS		00 1.293.665.832,00
5.4.08.24	PARTICIPACIÓN PARA AGUA POTABLE Y SANEAM 213605036 - ANGELÓPOLIS		00 559.238.031,00
5.4.08.24	PARTICIPACIÓN PARA AGUA POTABLE Y SANEAM 213605736 - SEGOVIA	0,	00 1.797.544.854,00
5.4.08.24	PARTICIPACIÓN PARA AGUA POTABLE Y SANEAM 213608436 - MANATÍ		00 1,392,415,245,00
5.4.08.24	PARTICIPACIÓN PARA AGUA POTABLE Y SANEAM 213613836 - TURBACO		00 4.709.291.184,00
5.4.08.24	PARTICIPACIÓN PARA AGUA POTABLE Y SANEAM 213615236 - CHIVOR		00 368.148.375,00 00 403.019.064,00
5.4.08.24 5.4.08.24	PARTICIPACIÓN PARA AGUA POTABLE Y SANEAM 213625436 - MANTA PARTICIPACIÓN PARA AGUA POTABLE Y SANEAM 213625736 - SESQUILÉ		00 587.922.309,00
5.4.08.24	PARTICIPACIÓN PARA AGUA POTABLE Y SANEAM 213652036 - ANCUYA		00 557.537.013,00
5.4.08.24	PARTICIPACIÓN PARA AGUA POTABLE Y SANEAM 213673236 - DOLORES		00 594.484.794,00
5.4.08.24	PARTICIPACIÓN PARA AGUA POTABLE Y SANEAM 213676036 - ANDALUCÍA		00 761.467.905,00
5.4.08.24	PARTICIPACIÓN PARA AGUA POTABLE Y SANEAM 213676736 - SEVILLA		00 1.273.861.917,00
5.4.08.24 5.4.08.24	PARTICIPACIÓN PARA AGUA POTABLE Y SANEAM 213681736 - SARAVENA PARTICIPACIÓN PARA AGUA POTABLE Y SANEAM 213685136 - LA SALINA		00 2.466,911,511,00 00 539,008,578,00
5.4.08.24	PARTICIPACIÓN PARA AGUA POTABLE Y SANEAM 213685136 - LA SALINA PARTICIPACIÓN PARA AGUA POTABLE Y SANEAM 213705237 - DON MATÍAS		00 539.008.578,00
5.4.08.24	PARTICIPACIÓN PARA AGUA POTABLE Y SANEAM 213705837 - TURBO		00 5.580.999.486,00
5.4.08.24	PARTICIPACIÓN PARA AGUA POTABLE Y SANEAM 213708137 - CAMPO DE LA		00 1.444.144.338,00
5.4.08.24	PARTICIPACIÓN PARA AGUA POTABLE Y SANEAM 213715537 - PAZ DEL RIO		00 398.375.973,00
5.4.08.24	PARTICIPACIÓN PARA AGUA POTABLE Y SANEAM 213715837 - TUTA		00 454,782,393,00
5.4.08.24	PARTICIPACIÓN PARA AGUA POTABLE Y SANEAM 213719137 - CALDONO		00 1.633,438.080,00
5.4.08.24 5.4.08.24	PARTICIPACIÓN PARA AGUA POTABLE Y SANEAM 213805038 - ANGOSTURA PARTICIPACIÓN PARA AGUA POTABLE Y SANEAM 213805138 - CAÑASGORDA		00 797.971.554,00 00 1.009.769.994,00
5.4.08.24	PARTICIPACIÓN PARA AGUA POTABLE Y SANEAM 213808638 - SABANALARG		00 3,934,445,166,00
5.4.08.24	PARTICIPACIÓN PARA AGUA POTABLE Y SANEAM 213813838 - TURBANA	0,	00 1.394,662,437,00
5.4.08.24	PARTICIPACIÓN PARA AGUA POTABLE Y SANEAM 213815238 - DUITAMA		00 2,391,384,807,00
5.4.08.24	PARTICIPACIÓN PARA AGUA POTABLE Y SANEAM 213815638 - SÁCHICA		00 498.276.720,00
5.4.08.24 5.4.08.24	PARTICIPACIÓN PARA AGUA POTABLE Y SANEAM 213820238 - EL COPEY PARTICIPACIÓN PARA AGUA POTABLE Y SANEAM 213825438 - MEDINA		00 1.745.599.815,00 00 671.506.686,00
5.4.08.24	PARTICIPACIÓN PARA AGUA POTABLE Y SANEAM 213825438 - MEDINA PARTICIPACIÓN PARA AGUA POTABLE Y SANEAM 213852838 - TUQUERRES		00 671.506.686,00
5.4.08.24	PARTICIPACIÓN PARA AGUA POTABLE Y SANEAM 213915839 - TUTASÁ		00 415.612.539,00
5.4.08.24	PARTICIPACIÓN PARA AGUA POTABLE Y SANEAM 213925339 - GUTIÉRREZ		00 444.858.381,00
5.4.08.24	PARTICIPACIÓN PARA AGUA POTABLE Y SANEAM 213925839 - UBALÁ	0,0	00 749.311.299,00
5.4.08.24	PARTICIPACIÓN PARA AGUA POTABLE Y SANEAM 213954239 - DURANIA		00 624.195.828,00
5.4.08.24	PARTICIPACIÓN PARA AGUA POTABLE Y SANEAM 213985139 - MANÍ		00 1,130,551,803,00
5.4.08.24 5.4.08.24	PARTICIPACIÓN PARA AGUA POTABLE Y SANEAM 214005040 - ANORÍ PARTICIPACIÓN PARA AGUA POTABLE Y SANEAM 214005240 - EBÉJICO		00 1,217,220,903,00 00 635,812,425,00
5.4.08.24	PARTICIPACIÓN PARA AGUA POTABLE Y SANEAM 214005240 - EBEJICO PARTICIPACIÓN PARA AGUA POTABLE Y SANEAM 214005440 - MARINILLA		00 635,812,425,00
5.4.08.24	PARTICIPACIÓN PARA AGUA POTABLE Y SANEAM 214013140 - CALAMAR - BO		00 1.559.452.077,00
5.4.08.24	PARTICIPACIÓN PARA AGUA POTABLE Y SANEAM 214013440 - MARGARITA	0,0	00 897.645.402,00
5,4,08,24	PARTICIPACIÓN PARA AGUA POTABLE Y SANEAM 214015740 - SIACHOQUE	0,0	00 661.285.467,00



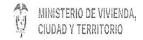
CODIGO	NOMBRE	ENTIDAD RECIPROCA	VALOR CORRIENTE(Pesos)	VALOR NO CORRIENTE(Pesos	1
5.4.08.24	PARTICIPACIÓN PARA AGUA POTABLE Y SANEAN	1 214025040 - ANOLAIMA	Parameter (metalistic transfer amounts) in College Amount (Application of Application of Applica	0,00 580,516,182	
5.4.08.24	PARTICIPACIÓN PARA AGUA POTABLE Y SANEAN			0,00 1.006.449.768	3,00
5.4.08.24	PARTICIPACIÓN PARA AGUA POTABLE Y SANEAN			0,00 735.604.938	
5.4.08.24 5.4.08.24	PARTICIPACIÓN PARA AGUA POTABLE Y SANEAN			0,00 735.479.910	
5.4.08.24	PARTICIPACIÓN PARA AGUA POTABLE Y SANEAN PARTICIPACIÓN PARA AGUA POTABLE Y SANEAN			0,00 777.875.913 0,00 1.482.432.057	
5.4.08.24	PARTICIPACIÓN PARA AGUA POTABLE Y SANEAN			0,00 1.046.034.918	
5.4.08.24	PARTICIPACIÓN PARA AGUA POTABLE Y SANEAN			0,00 889.953.660	0
5.4.08.24	PARTICIPACIÓN PARA AGUA POTABLE Y SANEAM	[10] [11] [12] [13] [13] [13] [14] [15] [15] [15] [15] [15] [15] [15] [15		0,00 1.280.267.316	00,6
5.4.08.24	PARTICIPACIÓN PARA AGUA POTABLE Y SANEAN			0,00 1.011.016.836	
5.4.08.24 5.4.08.24	PARTICIPACIÓN PARA AGUA POTABLE Y SANEAN PARTICIPACIÓN PARA AGUA POTABLE Y SANEAN			0,00 509,348,385 0,00 775,705,950	
5.4.08.24	PARTICIPACIÓN PARA AGUA POTABLE Y SANEAN			0,00 850.811.580	
5.4.08.24	PARTICIPACIÓN PARA AGUA POTABLE Y SANEAM			0,00 1.035.996.075	
5.4.08.24	PARTICIPACIÓN PARA AGUA POTABLE Y SANEAN			0,00 518.100.354	,00
5.4.08.24	PARTICIPACIÓN PARA AGUA POTABLE Y SANEAM			0,00 1.054.696.077	
5.4.08.24 5.4.08.24	PARTICIPACIÓN PARA AGUA POTABLE Y SANEAN			0,00 699.748.641	
5.4.08.24	PARTICIPACIÓN PARA AGUA POTABLE Y SANEAN PARTICIPACIÓN PARA AGUA POTABLE Y SANEAN			0,00 1.157.182.974 0,00 2.931.120.909	
5.4.08.24	PARTICIPACIÓN PARA AGUA POTABLE Y SANEAM			0,00 769,657,743	
5.4.08.24	PARTICIPACIÓN PARA AGUA POTABLE Y SANEAM			0,00 487.371.861	
5.4.08.24	PARTICIPACIÓN PARA AGUA POTABLE Y SANEAM			0,00 607.628.268	3,00
5.4.08.24	PARTICIPACIÓN PARA AGUA POTABLE Y SANEAN			0,00 1.395.562.257	
5.4.08.24 5.4.08.24	PARTICIPACIÓN PARA AGUA POTABLE Y SANEAN PARTICIPACIÓN PARA AGUA POTABLE Y SANEAN			0,00 646.245.225	
5.4.08.24	PARTICIPACIÓN PARA AGUA POTABLE Y SANEAN PARTICIPACIÓN PARA AGUA POTABLE Y SANEAN			0,00 1.490.406.642 0,00 1.581.004.377	
5.4.08.24	PARTICIPACIÓN PARA AGUA POTABLE Y SANEAM			0,00 808.006.986	
5.4.08.24	PARTICIPACIÓN PARA AGUA POTABLE Y SANEAM			0,00 1.934.037.792	
5.4.08.24	PARTICIPACIÓN PARA AGUA POTABLE Y SANEAM	214320443 - MANAURE (BALCÓN DEL CESAR)		0,00 919.113.921	.00
5.4.08.24	PARTICIPACIÓN PARA AGUA POTABLE Y SANEAM			0,00 955.038.735	
5.4.08.24	PARTICIPACIÓN PARA AGUA POTABLE Y SANEAN			0,00 1.221.364.845	
5.4.08.24 5.4.08.24	PARTICIPACIÓN PARA AGUA POTABLE Y SANEAM PARTICIPACIÓN PARA AGUA POTABLE Y SANEAM			0,00 527.762.421 0,00 1.034.015.985	
5.4.08.24	PARTICIPACIÓN PARA AGUA POTABLE Y SANEAM			0,00 1.448.086.986	
5.4.08.24	PARTICIPACIÓN PARA AGUA POTABLE Y SANEAM			0,00 645.231.600	
5.4.08.24	PARTICIPACIÓN PARA AGUA POTABLE Y SANEAM	214405044 - ANZÁ		0,00 575.035.884	,00
5.4.08.24	PARTICIPACIÓN PARA AGUA POTABLE Y SANEAM			0,00 3.928.502,961	
5.4.08.24	PARTICIPACIÓN PARA AGUA POTABLE Y SANEAM			0,00 1,251,127,701	
5.4.08.24 5.4.08.24	PARTICIPACIÓN PARA AGUA POTABLE Y SANEAM PARTICIPACIÓN PARA AGUA POTABLE Y SANEAM			0,00 651.810.078 0,00 819.058.941	
5.4.08.24	PARTICIPACIÓN PARA AGUA POTABLE Y SANEAM			0,00 486.097.641	
5.4.08.24	PARTICIPACIÓN PARA AGUA POTABLE Y SANEAM			0,00 1.113.428.376	
5.4.08,24	PARTICIPACIÓN PARA AGUA POTABLE Y SANEAM			0,00 388.971.117	,00
5.4.08.24	PARTICIPACIÓN PARA AGUA POTABLE Y SANEAM			0,00 414.139.077	
5.4.08.24 5.4.08.24	PARTICIPACIÓN PARA AGUA POTABLE Y SANEAM			0,00 4.648.738.842	
5.4.08.24	PARTICIPACIÓN PARA AGUA POTABLE Y SANEAM PARTICIPACIÓN PARA AGUA POTABLE Y SANEAM			0,00 382,082,760 0,00 1.099,906,389	
5.4.08.24	PARTICIPACIÓN PARA AGUA POTABLE Y SANEAM			0,00 1.391,044.059	
5.4.08.24	PARTICIPACIÓN PARA AGUA POTABLE Y SANEAM			0,00 844.379.865	
5,4,08,24	PARTICIPACIÓN PARA AGUA POTABLE Y SANEAM	() [[[[[[[[[[[[[[[[[[[0,00 625.970.367	.00
5.4.08.24	PARTICIPACIÓN PARA AGUA POTABLE Y SANEAM	38 C C C C C C C C C C C C C C C C C C C		0,00 593.865.927	
5.4.08.24 5.4.08.24	PARTICIPACIÓN PARA AGUA POTABLE Y SANEAM PARTICIPACIÓN PARA AGUA POTABLE Y SANEAM	5		0,00 466.148.178 0,00 863.097.039	
5.4.08.24	PARTICIPACIÓN PARA AGUA POTABLE Y SANEAM			0,00 863.097.039 0,00 847.370.889	
5.4.08.24	PARTICIPACIÓN PARA AGUA POTABLE Y SANEAM			0,00 3.294.068.337	
5.4.08.24	PARTICIPACIÓN PARA AGUA POTABLE Y SANEAM			0,00 1.257.372.279	.00
5.4.08.24	PARTICIPACIÓN PARA AGUA POTABLE Y SANEAM			0,00 1.887.579.963	
5.4.08.24 5.4.08.24	PARTICIPACIÓN PARA AGUA POTABLE Y SANEAM			0,00 174,170,511	
5.4.08.24	PARTICIPACIÓN PARA AGUA POTABLE Y SANEAM PARTICIPACIÓN PARA AGUA POTABLE Y SANEAM			0,00 1,302,833,853 0,00 784,513,080	
5.4.08.24	PARTICIPACIÓN PARA AGUA POTABLE Y SANEAM			0,00 310.160.556	
5.4.08.24	PARTICIPACIÓN PARA AGUA POTABLE Y SANEAM			0,00 772.454.583	
5.4.08.24	PARTICIPACIÓN PARA AGUA POTABLE Y SANEAM			0,00 496.381.653	
5.4.08.24	PARTICIPACIÓN PARA AGUA POTABLE Y SANEAM			0,00 867.344.652	
5.4.08.24 5.4.08.24	PARTICIPACIÓN PARA AGUA POTABLE Y SANEAM PARTICIPACIÓN PARA AGUA POTABLE Y SANEAM			0,00 384,853,518 0,00 584,749,602	
5.4.08.24	PARTICIPACIÓN PARA AGUA POTABLE Y SANEAM PARTICIPACIÓN PARA AGUA POTABLE Y SANEAM			0,00 584,749.602	
5.4.08.24	PARTICIPACIÓN PARA AGUA POTABLE Y SANEAM			0,00 431.150.535	
5.4.08.24	PARTICIPACIÓN PARA AGUA POTABLE Y SANEAM			0,00 840.801.213	
5.4.08.24	PARTICIPACIÓN PARA AGUA POTABLE Y SANEAM			0,00 1.610.159.157	
5.4.08.24 5.4.08.24	PARTICIPACIÓN PARA AGUA POTABLE Y SANEAM PARTICIPACIÓN PARA AGUA POTABLE Y SANEAM			0,00 1.114.202.367 0,00 839.713.176	
5.4.08.24	PARTICIPACIÓN PARA AGUA POTABLE Y SANEAM			0,00 1.060.043.193	
5.4.08.24	PARTICIPACIÓN PARA AGUA POTABLE Y SANEAM			0,00 10.871.338.257	
5.4.08.24	PARTICIPACIÓN PARA AGUA POTABLE Y SANEAM			0,00 797.696.226	
5.4.08.24	PARTICIPACIÓN PARA AGUA POTABLE Y SANEAM			0,00 513,457.119	
5.4.08.24 5.4.08.24	PARTICIPACIÓN PARA AGUA POTABLE Y SANEAM PARTICIPACIÓN PARA AGUA POTABLE Y SANEAM			0,00 3,239,316,171 0,00 601,726,995	
5.4.08.24	PARTICIPACIÓN PARA AGUA POTABLE Y SANEAM			0,00 440.238.195	
5.4.08.24	PARTICIPACIÓN PARA AGUA POTABLE Y SANEAM			0,00 1.977.558.102	
5.4.08.24	PARTICIPACIÓN PARA AGUA POTABLE Y SANEAM	214805148 - EL CARMEN DE VIBORAL		0,00 1.347.994.890	,00
5.4.08.24	PARTICIPACIÓN PARA AGUA POTABLE Y SANEAM			0,00 742,880,907	
5.4.08.24	PARTICIPACIÓN PARA AGUA POTABLE Y SANEAM			0,00 500.013.477	
5.4.08.24 5.4.08.24	PARTICIPACIÓN PARA AGUA POTABLE Y SANEAM PARTICIPACIÓN PARA AGUA POTABLE Y SANEAM			0,00 1,556,616,186 0,00 988,349,454	
5.4.08.24	PARTICIPACIÓN PARA AGUA POTABLE Y SANEAM			0,00 884.460.312	
5.4.08.24	PARTICIPACIÓN PARA AGUA POTABLE Y SANEAM	214863548 - PIJAO		0,00 423.234.000	0,00
5.4.08.24	PARTICIPACIÓN PARA AGUA POTABLE Y SANEAM			0,00 510.513.489	
5.4.08.24	PARTICIPACIÓN PARA AGUA POTABLE Y SANEAM			0,00 1.586.831.517	
5.4.08.24 5.4.08.24	PARTICIPACIÓN PARA AGUA POTABLE Y SANEAM PARTICIPACIÓN PARA AGUA POTABLE Y SANEAM			0,00 753.949.350 0,00 725.812.857	
5.4.08.24	PARTICIPACIÓN PARA AGUA POTABLE Y SANEAM			0,00 725.612.637	
5.4.08.24	PARTICIPACIÓN PARA AGUA POTABLE Y SANEAM			0,00 1.775.040.831	
5.4.08.24	PARTICIPACIÓN PARA AGUA POTABLE Y SANEAM	214925649 - SAN BERNARDO - CUNDINAMARCA		0,00 538.054.587	,00
5.4.08.24	PARTICIPACIÓN PARA AGUA POTABLE Y SANEAM			0,00 681.322.824	
5.4.08.24 5.4.08.24	PARTICIPACIÓN PARA AGUA POTABLE Y SANEAM PARTICIPACIÓN PARA AGUA POTABLE Y SANEAM			0,00 356.695.875 0,00 791.799.615	
5.4.08.24	PARTICIPACIÓN PARA AGUA POTABLE Y SANEAM PARTICIPACIÓN PARA AGUA POTABLE Y SANEAM			0,00 791,799,615	
5.4.08.24	PARTICIPACIÓN PARA AGUA POTABLE Y SANEAM			0,00 704,983.635	
5,4.08,24	PARTICIPACIÓN PARA AGUA POTABLE Y SANEAM	215005150 - CAROLINA DEL PRINCIPE		0,00 399.902.787	,00



CODICO	NOMBRE ENTIDAD RECIPROCA	VALOR CORRIENTE(Pesos)	VALOR NO COR	RIENTE(Pesos)
CODIGO 5.4.08.24	NOMBRE ENTIDAD RECIPROCA PARTICIPACIÓN PARA AGUA POTABLE Y SANEAM 215005250 - EL BAGRE	VALOR CORRELITED COOS	0,00	2.437,788.159,00
5.4.08.24	PARTICIPACIÓN PARA AGUA POTABLE Y SANEAM 215013650 - SAN FERNANDO		0,00	1.030.087.440,00
5.4.08.24	PARTICIPACIÓN PARA AGUA POTABLE Y SANEAM 215015550 - PISBA		0,00	610.005.456,00
5.4.08.24	PARTICIPACIÓN PARA AGUA POTABLE Y SANEAM 215017050 - ARANZAZU		0,00	554.734.278,00 1.933.724.808,00
5.4.08.24 5.4.08.24	PARTICIPACIÓN PARA AGUA POTABLE Y SANEAM 215018150 - CARTAGENA DEL CHAIRÁ PARTICIPACIÓN PARA AGUA POTABLE Y SANEAM 215019050 - ARGELIA - CAUCA		0,00	1.788.125.472,00
5.4.08.24	PARTICIPACIÓN PARA AGUA POTABLE Y SANEAM 215019450 - MERCADERES		0,00	1.271,553,003,00
5.4.08.24	PARTICIPACIÓN PARA AGUA POTABLE Y SANEAM 215020250 - EL PASO		0,00	1,792,488,132,00
5.4.08.24	PARTICIPACIÓN PARA AGUA POTABLE Y SANEAM 215020550 - PELAYA		0,00	1,404,024,111,00 1,082,848.878,00
5,4.08.24 5,4.08.24	PARTICIPACIÓN PARA AGUA POTABLE Y SANEAM 215020750 - SAN DIEGO PARTICIPACIÓN PARA AGUA POTABLE Y SANEAM 215023350 - LA APARTADA		0,00	1.180.263.915,00
5.4.08.24	PARTICIPACIÓN PARA AGUA POTABLE Y SANEAM 215027050 - ATRATO		0,00	1.072.971.486,00
5.4.08.24	PARTICIPACIÓN PARA AGUA POTABLE Y SANEAM 215027150 - CARMEN DEL DARIEN		0,00	1.891.752.489,00
5.4.08.24	PARTICIPACIÓN PARA AGUA POTABLE Y SANEAM 215027250 - LITORAL DEL SAN JUAN (SANTA GENC		0,00	2.118.532.365,00 1.490.644.935,00
5.4.08.24	PARTICIPACIÓN PARA AGUA POTABLE Y SANEAM 215027450 - MEDIO SAN JUAN PARTICIPACIÓN PARA AGUA POTABLE Y SANEAM 215044650 - SAN JUAN DEL CESAR		0,00	2.108.429.991.00
5,4.08.24 5,4.08.24	PARTICIPACIÓN PARA AGUA POTABLE Y SANEAM 215050150 - CASTILLA LA NUEVA		0,00	857.046.015,00
5.4.08.24	PARTICIPACIÓN PARA AGUA POTABLE Y SANEAM 215050350 - LA MACARENA		0,00	2.285.648.172,00
5,4.08.24	PARTICIPACIÓN PARA AGUA POTABLE Y SANEAM 215050450 - PUERTO CONCORDIA		0,00	1.463.168.835,00
5.4.08.24	PARTICIPACIÓN PARA AGUA POTABLE Y SANEAM 215052250 - EL CHARCO		0,00	2,219,726,178,00 1,578,720,645,00
5.4.08.24 5.4.08.24	PARTICIPACIÓN PARA AGUA POTABLE Y SANEAM 215054250 - EL TARRA PARTICIPACIÓN PARA AGUA POTABLE Y SANEAM 215068250 - EL PEÑÓN - SANTANDER		0,00	716.224.716,00
5.4.08.24	PARTICIPACIÓN PARA AGUA POTABLE Y SANEAM 215076250 - EL DOVIO		0,00	686.948.175,00
5.4.08.24	PARTICIPACIÓN PARA AGUA POTABLE Y SANEAM 215085250 - PAZ DE ARIPORO		0,00	1.769.826.006,00
5.4.08.24	PARTICIPACIÓN PARA AGUA POTABLE Y SANEAM 215105051 - ARBOLETES		0,00	2.004.232.131,00 499.367.205,00
5.4.08.24 5.4.08.24	PARTICIPACIÓN PARA AGUA POTABLE Y SANEAM 215115051 - ARCABUCO PARTICIPACIÓN PARA AGUA POTABLE Y SANEAM 215125151 - CÁQUEZA		0,00	836.277.012,00
5,4,08.24	PARTICIPACIÓN PARA AGUA POTABLE Y SANEAN 21512581 - ÚTICA		0,00	569.067.840,00
5.4.08.24	PARTICIPACIÓN PARA AGUA POTABLE Y SANEAM 215141551 - PITALITO		0,00	4.150.601.793,00
5.4.08.24	PARTICIPACIÓN PARA AGUA POTABLE Y SANEAM 215147551 - PIVIJAY		0,00	1.894,314.078,00 712,653.930,00
5.4.08.24	PARTICIPACIÓN PARA AGUA POTABLE Y SANEAM 215150251 - EL CASTILLO		0,00 0,00	797.889.573,00
5.4.08.24 5.4.08.24	PARTICIPACIÓN PARA AGUA POTABLE Y SANEAM 215152051 - ARBOLEDA - BERRUECOS PARTICIPACIÓN PARA AGUA POTABLE Y SANEAM 215154051 - ARBOLEDAS		0,00	881,624,178,00
5.4.08.24	PARTICIPACIÓN PARA AGUA POTABLE Y SANEAM 215168051 - ARATOCA		0,00	600.792.849,00
5.4.08.24	PARTICIPACIÓN PARA AGUA POTABLE Y SANEAM 215205652 - SAN FRANCISCO - ANTIOQUÍA		0,00	647.045.604,00
5.4.08.24	PARTICIPACIÓN PARA AGUA POTABLE Y SANEAM 215213052 - ARJONA		0,00 0,00	3.223.806.345,00 627.228.918,00
5.4.08.24	PARTICIPACIÓN PARA AGUA POTABLE Y SANEAM 215252352 - ILES PARTICIPACIÓN PARA AGUA POTABLE Y SANEAM 215268152 - CARCASÍ		0,00	599.037.498,00
5.4.08.24 5.4.08.24	PARTICIPACIÓN PARA AGUA POTABLE Y SANEAM 215273152 - CASABIANCA		0,00	560,458,233,00
5.4.08.24	PARTICIPACIÓN PARA AGUA POTABLE Y SANEAM 215273352 - ICONONZO		0,00	577.642.698,00
5.4.08.24	PARTICIPACIÓN PARA AGUA POTABLE Y SANEAM 215305353 - HISPANIA		0,00	418,953,150,00
5.4.08.24	PARTICIPACIÓN PARA AGUA POTABLE Y SANEAM 215315753 - SOATÁ		0,00 0,00	565,634,070,00 828,743,580,00
5.4.08.24	PARTICIPACIÓN PARA AGUA POTABLE Y SANEAM 215317653 - SALAMINA - CALDAS PARTICIPACIÓN PARA AGUA POTABLE Y SANEAM 215318753 - SAN VICENTE DEL CAGUÁN		0,00	2.895.096.312,00
5.4.08.24 5.4.08.24	PARTICIPACIÓN PARA AGUA POTABLE Y SANEAM 215325053 - ARBELÁEZ		0,00	466.993.242,00
5.4.08.24	PARTICIPACIÓN PARA AGUA POTABLE Y SANEAM 215325653 - SAN CAYETANO - CUNDINAMARCA		0,00	429.909.705,00
5.4.08.24	PARTICIPACIÓN PARA AGUA POTABLE Y SANEAM 215347053 - ARACATACA		0,00	2.111.815.305,00 672.984.171,00
5.4.08.24	PARTICIPACIÓN PARA AGUA POTABLE Y SANEAM 215354553 - PUERTO SANTANDER		0,00	3.048.336.954.00
5.4.08.24 5.4.08.24	PARTICIPACIÓN PARA AGUA POTABLE Y SANEAM 215405154 - CAUCASIA PARTICIPACIÓN PARA AGUA POTABLE Y SANEAM 215405854 - VALDIVIA		0,00	1.198.076.337,00
5.4.08.24	PARTICIPACIÓN PARA AGUA POTABLE Y SANEAM 215413654 - SAN JACINTO		0,00	2.605.102.290,00
5.4.08.24	PARTICIPACIÓN PARA AGUA POTABLE Y SANEAM 215425154 - CARMEN DE CARUPA		0,00	461.714.778,00
5.4.08.24	PARTICIPACIÓN PARA AGUA POTABLE Y SANEAM 215425754 - SOACHA PARTICIPACIÓN PARA AGUA POTABLE Y SANEAM 215452254 - EL PEÑOL - NARIÑO		0,00 0,00	16.663.725.990,00 628.520.040,00
5.4.08.24 5.4.08.24	PARTICIPACIÓN PARA AGUA POTABLE Y SANEAM 21545254 - EL PENOL - NARINO PARTICIPACIÓN PARA AGUA POTABLE Y SANEAM 215452354 - IMUÉS		0,00	565.542.639,00
5.4.08.24	PARTICIPACIÓN PARA AGUA POTABLE Y SANEAM 215473854 - VALLE DE SAN JUAN		0,00	450.798.831,00
5.4.08.24	PARTICIPACIÓN PARA AGUA POTABLE Y SANEAM 215476054 - ARGELIA - VALLE DEL CAUCA		0,00	522.897.165,00
5.4.08.24	PARTICIPACIÓN PARA AGUA POTABLE Y SANEAM 215505055 - ARGELIA - ANTIQUIA		0,00 0,00	552.722.040,00 1.353.823.695,00
5.4.08.24	PARTICIPACIÓN PARA AGUA POTABLE Y SANEAM 215513655 - SAN JACINTO DEL CAUCA PARTICIPACIÓN PARA AGUA POTABLE Y SANEAM 215515455 - MIRAFLORES - BOYACÁ		0,00	591.008.247,00
5.4.08.24 5.4.08.24	PARTICIPACIÓN PARA AGUA POTABLE Y SANEAM 215515755 - SOCOTÁ		0,00	688.362.039,00
5.4.08.24	PARTICIPACIÓN PARA AGUA POTABLE Y SANEAM 215519355 - INZÁ		0,00	1.751.418.198,00
5.4.08.24	PARTICIPACIÓN PARA AGUA POTABLE Y SANEAM 215519455 - MIRANDA		0,00	1.520.714.682,00 2.765.065.986,00
5.4.08.24	PARTICIPACIÓN PARA AGUA POTABLE Y SANEAM 215523555 - PLANETA RICA		0,00 0,00	2,249.787.267,00
5.4.08.24	PARTICIPACIÓN PARA AGUA POTABLE Y SANEAM 215523855 - VALENCIA PARTICIPACIÓN PARA AGUA POTABLE Y SANEAM 215544855 - URUMITA		0,00	960,433,101,00
5.4.08.24 5.4.08.24	PARTICIPACIÓN PARA AGUA POTABLE Y SANEAM 215547555 - PLATO		0,00	2.751,535.656,00
5.4.08.24	PARTICIPACIÓN PARA AGUA POTABLE Y SANEAM 215568255 - EL PLAYÓN		0,00	888.179.931,00
5.4.08.24	PARTICIPACIÓN PARA AGUA POTABLE Y SANEAM 215568655 - SABANA DE TORRES		0.00	1.337.239.944.00 830.541.627.00
5.4.08.24	PARTICIPACIÓN PARA AGUA POTABLE Y SANEAM 215568755 - SOCORRO PARTICIPACIÓN PARA AGUA POTABLE Y SANEAM 215568855 - VALLE DE SAN JOSÉ		0,00 0,00	429.035.724.00
5.4.08.24 5.4.08.24	PARTICIPACIÓN PARA AGUA POTABLE Y SANEAM 21556655 - VALLE DE SAN JOSE PARTICIPACIÓN PARA AGUA POTABLE Y SANEAM 215573055 - ARMERO - GUAYABAL		0,00	679.983.327,00
5.4.08.24	PARTICIPACIÓN PARA AGUA POTABLE Y SANEAM 215573555 - PLANADAS		0,00	1.470.931.272,00
5,4,08,24	PARTICIPACIÓN PARA AGUA POTABLE Y SANEAM 215586755 - SAN FRANCISCO - PUTUMAYO		0,00 0,00	352.091.943,00 735.716.421,00
5.4.08.24	PARTICIPACIÓN PARA AGUA POTABLE Y SANEAM 215605656 - SAN JERÓNIMO		0,00	1,497,547,449,00
5.4.08.24 5.4.08.24	PARTICIPACIÓN PARA AGUA POTABLE Y SANEAM 215605756 - SONSÓN PARTICIPACIÓN PARA AGUA POTABLE Y SANEAM 215605856 - VALPARAÍSO - ANTIQQUIA		0,00	410,234,922,00
5.4.08.24	PARTICIPACIÓN PARA AGUA POTABLE Y SANEAM 215618256 - EL PAUJIL		0,00	1,173,618.045,00
5.4.08.24	PARTICIPACIÓN PARA AGUA POTABLE Y SANEAM 215618756 - SOLANO		0,00	1.480.426.110,00
5.4.08.24	PARTICIPACIÓN PARA AGUA POTABLE Y SANEAM 215619256 - EL TAMBO - CAUCA		0,00 0,00	2.388.441.195,00 899.828.046,00
5.4.08.24	PARTICIPACIÓN PARA AGUA POTABLE Y SANEAM 215652256 - EL ROSARIO PARTICIPACIÓN PARA AGUA POTABLE Y SANEAM 215652356 - IPIALES		0,00	3.949.421.139,00
5.4.08.24 5.4.08.24	PARTICIPACION PARA AGUA POTABLE Y SANEAM 215652556 - FINALES PARTICIPACIÓN PARA AGUA POTABLE Y SANEAM 215666456 - MISTRATÓ		0,00	1,357,658,604,00
5.4.08.24	PARTICIPACIÓN PARA AGUA POTABLE Y SANEAM 215713657 - SAN JUAN NEPOMUCENO		0,00	2.175.104.205,00
5.4.08.24	PARTICIPACIÓN PARA AGUA POTABLE Y SANEAM 215715757 - SOCHA		0,00 0,00	509.735.358,00 824.859.378,00
5.4.08.24	PARTICIPACIÓN PARA AGUA POTABLE Y SANEAM 215741357 - IQUIRA PARTICIPACIÓN PARA AGUA POTABLE Y SANEAM 215786757 - SAN MIGUEL - PUTUMAYO		0,00	1.459.482.462,00
5.4.08.24 5.4.08.24	PARTICIPACIÓN PARA AGUA POTABLE Y SANEAM 21578575 - SAN MIGUEL - POTUMATO PARTICIPACIÓN PARA AGUA POTABLE Y SANEAM 215805658 - SAN JOSÉ DE LA MONTAÑA		0,00	417.716.712,00
5.4.08.24	PARTICIPACIÓN PARA AGUA POTABLE Y SANEAM 215805858 - VEGACHÍ		0,00	789.136.407,00
5.4.08.24	PARTICIPACIÓN PARA AGUA POTABLE Y SANEAM 215808558 - POLONUEVO		0,00	1.164.731.265,00
5.4.08.24	PARTICIPACIÓN PARA AGUA POTABLE Y SANEAM 215808758 - SOLEDAD		0,00	19.558.192.887,00 1.648.880.955,00
5.4.08.24	PARTICIPACIÓN PARA AGUA POTABLE Y SANEAM 215813458 - MONTECRISTO PARTICIPACIÓN PARA AGUA POTABLE Y SANEAM 215825258 - EL PEÑÓN - CUNDINAMARCA		0,00	655.694.172,00
5.4.08.24 5.4.08.24	PARTICIPACION PARA AGUA POTABLE Y SANEAM 213823236 - EL PENDIN - CONDINAMIANCA PARTICIPACIÓN PARA AGUA POTABLE Y SANEAM 215825658 - SAN FRANCISCO - CUNDINAMARCA		0,00	514.909.386,00
5.4.08.24	PARTICIPACIÓN PARA AGUA POTABLE Y SANEAM 215825758 - SOPÓ		0,00	454.242.870,00
5.4.08.24	PARTICIPACIÓN PARA AGUA POTABLE Y SANEAM 215847058 - ARIGUANÍ		0,00	1.864.138.437,00 1.284.653.187,00
5.4.08.24	PARTICIPACIÓN PARA AGUA POTABLE Y SANEAM 215847258 - EL PIÑÓN PARTICIPACIÓN PARA AGUA POTABLE Y SANEAM 215852258 - EL TABLÓN DE GÓMEZ		0,00 0,00	967.842.639,00
5.4.08.24 5.4.08.24	PARTICIPACIÓN PARA AGUA POTABLE Y SANEAM 215852256 - EL TABLON DE GÓMEZ PARTICIPACIÓN PARA AGUA POTABLE Y SANEAM 215905059 - ARMENIA - ANTIQUIA		0,00	498.321.864,00
5.4.08.24	PARTICIPACIÓN PARA AGUA POTABLE Y SANEAM 215905659 - SAN JUAN DE URABÁ		0,00	1.817.189.271,00



CODIGO	NOMBRE ENTIDAD RECIPROCA	VALOR CORRIENTE(Pesos)	VALOR NO CORRIENTE(Pesos)
5.4.08.24	PARTICIPACIÓN PARA AGUA POTABLE Y SANEAM 215915759 - SOGAMOSO		0,00 2.502.790.047,00
5,4,08.24	PARTICIPACIÓN PARA AGUA POTABLE Y SANEAM 215941359 - ISNOS		0,00 1.231.256.196,00
5.4.08.24	PARTICIPACIÓN PARA AGUA POTABLE Y SANEAM 216005360 - ITAGÜÍ		0,00 4.055.595.165,00
5.4.08.24	PARTICIPACIÓN PARA AGUA POTABLE Y SANEAM 216005660 - SAN LUIS - ANT	IOQUIA	0,00 746.521.551,00
5.4.08.24	PARTICIPACIÓN PARA AGUA POTABLE Y SANEAM 216008560 - PONEDERA		0,00 1,404,495,432,00 0,00 1,011,423,375,00
5.4.08.24	PARTICIPACIÓN PARA AGUA POTABLE Y SANEAM 216013160 - CANTAGALLO PARTICIPACIÓN PARA AGUA POTABLE Y SANEAM 216013760 - SOPLAVIENTO		0,00 787.132.980,00
5.4.08.24	PARTICIPACIÓN PARA AGUA POTABLE Y SANEAM 216015/60 - SAN EDUARDO		0,00 305.617.149,00
5.4.08.24 5.4.08.24	PARTICIPACIÓN PARA AGUA POTABLE Y SANEAM 216018460 - MILÁN		0,00 1.173.056.778,00
5.4.08.24	PARTICIPACIÓN PARA AGUA POTABLE Y SANEAM 216018860 - VALPARAÍSO -	CAQUETÁ	0,00 783.777.177,00
5.4.08.24	PARTICIPACIÓN PARA AGUA POTABLE Y SANEAM 216019760 - SOTARÁ (PAISE		0,00 899.294.517,00
5.4.08.24	PARTICIPACIÓN PARA AGUA POTABLE Y SANEAM 216020060 - BOSCONIA		0,00 1.918.454.697,00
5.4.08.24	PARTICIPACIÓN PARA AGUA POTABLE Y SANEAM 216023660 - SAHAGÚN		0,00 3.860,799.372,00
5.4.08.24	PARTICIPACIÓN PARA AGUA POTABLE Y SANEAM 216025260 - EL ROSAL		0,00 800.890.983,00
5.4.08.24	PARTICIPACIÓN PARA AGUA POTABLE Y SANEAM 216027160 - CERTEGUÍ	DALMAD	0,00 1,109,700.846,00 0,00 664,288,704,00
5.4.08.24	PARTICIPACIÓN PARA AGUA POTABLE Y SANEAM 216027660 - SAN JOSÉ DEL		0,00 739.159.758,00
5.4.08.24	PARTICIPACIÓN PARA AGUA POTABLE Y SANEAM 216041660 - SALADOBLANC PARTICIPACIÓN PARA AGUA POTABLE Y SANEAM 216044560 - MANAURE	.0	0,00 6.082.807.212,00
5.4.08.24 5.4.08.24	PARTICIPACIÓN PARA AGUA POTABLE Y SANEAM 216047460 - NUEVA GRANA	.DA	0,00 1.998.724.968,00
5.4.08.24	PARTICIPACIÓN PARA AGUA POTABLE Y SANEAM 216047660 - SABANAS DE S		0,00 1,586,583,315,00
5.4.08.24	PARTICIPACIÓN PARA AGUA POTABLE Y SANEAM 216047960 - ZAPAYÁN		0,00 1.054.133.451,00
5.4.08.24	PARTICIPACIÓN PARA AGUA POTABLE Y SANEAM 216052260 - EL TAMBO - NA	RIÑO	0,00 696.859.632,00
5.4.08.24	PARTICIPACIÓN PARA AGUA POTABLE Y SANEAM 216052560 - POTOSÍ		0,00 519.100.686,00
5.4.08.24	PARTICIPACIÓN PARA AGUA POTABLE Y SANEAM 216054660 - SALAZAR DE L	AS PALMAS	0,00 728.696.817,00
5.4.08.24	PARTICIPACIÓN PARA AGUA POTABLE Y SANEAM 216068160 - CEPITÁ		0,00 361.088.856,00
5.4.08.24	PARTICIPACIÓN PARA AGUA POTABLE Y SANEAM 216086760 - SANTIAGO - PU	JTUMAYO	0,00 656.760.789,00
5.4.08.24	PARTICIPACIÓN PARA AGUA POTABLE Y SANEAM 216105361 - ITUANGO		0,00 1.543.167.261,00 0,00 734.070.258,00
5.4.08.24	PARTICIPACIÓN PARA AGUA POTABLE Y SANEAM 216105761 - SOPETRÁN	1001114	0,00 754.070.258,00
5.4.08.24	PARTICIPACIÓN PARA AGUA POTABLE Y SANEAM 216105861 - VENECIA - ANT	IOQUIA	0,00 365.437.566,00
5.4.08.24	PARTICIPACIÓN PARA AGUA POTABLE Y SANEAM 216115761 - SOMONDOCO PARTICIPACIÓN PARA AGUA POTABLE Y SANEAM 216115861 - VENTAQUEMA	DΔ	0,00 696.076.812,00
5.4.08.24 5.4.08.24	PARTICIPACIÓN PARA AGUA POTABLE Y SANEAM 216127361 - ISTMINA		0,00 2.766.263.796,00
5.4.08.24	PARTICIPACIÓN PARA AGUA POTABLE Y SANEAM 216147161 - CERRO DE SAI	N ANTONIO	0,00 917.228.412,00
5.4.08.24	PARTICIPACIÓN PARA AGUA POTABLE Y SANEAM 216154261 - EL ZULIA	AUTO 107-1070	0,00 1.255.046.229,00
5.4.08.24	PARTICIPACIÓN PARA AGUA POTABLE Y SANEAM 216168861 - VÉLEZ		0,00 1.037.197.422,00
5.4.08.24	PARTICIPACIÓN PARA AGUA POTABLE Y SANEAM 216173461 - MURILLO		0,00 491.014.035,00
5,4,08,24	PARTICIPACIÓN PARA AGUA POTABLE Y SANEAM 216173861 - VENADILLO		0,00 725.961.672,00
5.4.08.24	PARTICIPACIÓN PARA AGUA POTABLE Y SANEAM 216197161 - CARURU		0,00 827.276.247,00
5.4.08.24	PARTICIPACIÓN PARA AGUA POTABLE Y SANEAM 216213062 - ARROYOHONE	00	0,00 944.266.266,00
5.4.08.24	PARTICIPACIÓN PARA AGUA POTABLE Y SANEAM 216215162 - CERINZA		0,00 391,871,799,00
5.4.08.24	PARTICIPACIÓN PARA AGUA POTABLE Y SANEAM 216215362 - IZA		0,00 306.821.367,00
5.4.08.24	PARTICIPACIÓN PARA AGUA POTABLE Y SANEAM 216215762 - SORA		0,00 417.106.980,00 0.00 1.025.287.605,00
5.4.08.24	PARTICIPACIÓN PARA AGUA POTABLE Y SANEAM 216217662 - SAMANA		0,00 1.025.287.605,00 0,00 3.699.090.675,00
5.4.08.24	PARTICIPACIÓN PARA AGUA POTABLE Y SANEAM 216223162 - CERETÉ	0.0000	0,00 576.988.416,00
5.4.08.24	PARTICIPACIÓN PARA AGUA POTABLE Y SANEAM 216225662 - SAN JUAN DE	KIO SECO	0.00 681.991.767.00
5.4.08.24	PARTICIPACIÓN PARA AGUA POTABLE Y SANEAM 216225862 - VERGARA PARTICIPACIÓN PARA AGUA POTABLE Y SANEAM 216268162 - CERRITO		0,00 521.898.930,00
5.4.08.24 5.4.08.24	PARTICIPACIÓN PARA AGUA POTABLE Y SANEAM 216285162 - MONTERREY		0,00 915.462.072,00
5.4.08.24	PARTICIPACIÓN PARA AGUA POTABLE Y SANEAM 216315763 - SOTAQUIRÁ		0,00 561.947.220,00
5.4.08.24	PARTICIPACIÓN PARA AGUA POTABLE Y SANEAM 216373563 - PRADO		0,00 528.947.370,00
5.4.08.24	PARTICIPACIÓN PARA AGUA POTABLE Y SANEAM 216376563 - PRADERA		0,00 1.372.948.569,00
5.4.08.24	PARTICIPACIÓN PARA AGUA POTABLE Y SANEAM 216376863 - VERSALLES		0,00 563.512.338,00
5.4.08.24	PARTICIPACIÓN PARA AGUA POTABLE Y SANEAM 216385263 - PORE		0,00 983.194.425,00
5.4.08.24	PARTICIPACIÓN PARA AGUA POTABLE Y SANEAM 216405264 - ENTRERRIOS		0,00 497.394.378,00
5.4.08.24	PARTICIPACIÓN PARA AGUA POTABLE Y SANEAM 216405364 - JARDÍN		0,00 656.381.610,00
5.4.08.24	PARTICIPACIÓN PARA AGUA POTABLE Y SANEAM 216405664 - SAN PEDRO D	E LOS MILAGROS	0,00 844.708.419,00
5.4.08.24	PARTICIPACIÓN PARA AGUA POTABLE Y SANEAM 216415464 - MONGUA	0700	0,00 510,200.811,00 0,00 495.253.152,00
5.4.08.24	PARTICIPACIÓN PARA AGUA POTABLE Y SANEAM 216415664 - SAN JOSÉ DE	PARE	0,00 495.253.152,00 0,00 498.613.491,00
5.4.08.24	PARTICIPACIÓN PARA AGUA POTABLE Y SANEAM 216415764 - SORACÁ		0,00 1.152.605.646,00
5.4.08.24	PARTICIPACIÓN PARA AGUA POTABLE Y SANEAM 216419364 - JAMBALO PARTICIPACIÓN PARA AGUA POTABLE Y SANEAM 216423464 - MOMÍL		0,00 1.194.195.762,00
5.4.08.24 5.4.08.24	PARTICIPACIÓN PARA AGUA POTABLE Y SANEAM 216468264 - ENCINO		0,00 443.724.822.00
5.4.08.24	PARTICIPACIÓN PARA AGUA POTABLE Y SANEAM 216468464 - MOGOTES		0,00 734.552.829,00
5.4.08.24	PARTICIPACIÓN PARA AGUA POTABLE Y SANEAM 216476364 - JAMUNDÍ		0,00 3.183.319.008,00
5.4.08.24	PARTICIPACIÓN PARA AGUA POTABLE Y SANEAM 216488564 - PROVIDENCIA		0,00 410.961.384,00
5.4.08.24	PARTICIPACIÓN PARA AGUA POTABLE Y SANEAM 216505665 - SAN PEDRO D	E URABA	0,00 2.211.083.055,00
5.4.08.24	PARTICIPACIÓN PARA AGUA POTABLE Y SANEAM 216517665 - SAN JOSÉ		0,00 625.991.796,00
5.4.08.24	PARTICIPACIÓN PARA AGUA POTABLE Y SANEAM 216552565 - PROVIDENCIA	, - NARIÑO	0,00 731.402.181,00 0 00 1,584.883.062,00
5.4.08.24	PARTICIPACIÓN PARA AGUA POTABLE Y SANEAM 216570265 - GUARANDA		0,00 1.584.883.062,00 0,00 3.675.011.319,00
5.4.08.24	PARTICIPACIÓN PARA AGUA POTABLE Y SANEAM 216581065 - ARAUQUITA	IAMILEZ (I A HORMICA)	0,00 3.675.017.319,00
5,4.08.24	PARTICIPACIÓN PARA AGUA POTABLE Y SANEAM 216586865 - VALLE DEL GU	JAINUCZ (LA NURIWIGA)	0,00 1.073.135.718,00
5.4.08.24	PARTICIPACIÓN PARA AGUA POTABLE Y SANEAM 216605266 - ENVIGADO PARTICIPACIÓN PARA AGUA POTABLE Y SANEAM 216615466 - MONGUÍ		0,00 352.754.730,00
5.4.08.24	PARTICIPACIÓN PARA AGUA POTABLE Y SANEAM 216613466 - MONGOI PARTICIPACIÓN PARA AGUA POTABLE Y SANEAM 216623466 - MONTELÍBANO	0	0,00 3.812.002.551,00
5.4.08.24	PARTICIPACIÓN PARA AGUA POTABLE Y SANEAM 216623466 - INCINTECIDAM PARTICIPACIÓN PARA AGUA POTABLE Y SANEAM 216668266 - ENCISO	500	0,00 444.903.102,00
5.4.08.24 5.4.08.24	PARTICIPACIÓN PARA AGUA POTABLE Y SANEAM 216697666 - TARAIRA		0,00 1,154,325,735,00
5.4.08.24	PARTICIPACIÓN PARA AGUA POTABLE Y SANEAM 216705467 - MONTEBELLO	ſ	0,00 557.092.701,00
5.4.08.24	PARTICIPACIÓN PARA AGUA POTABLE Y SANEAM 216705667 - SAN RAFAEL		0,00 888.862.122,00
5.4.08.24	PARTICIPACIÓN PARA AGUA POTABLE Y SANEAM 216713667 - SAN MARTÍN I	DE LOBA	0,00 1.224.625.428,00
5.4.08.24	PARTICIPACIÓN PARA AGUA POTABLE Y SANEAM 216715367 - JENESANO		0,00 563.259.663.00
5.4.08.24	PARTICIPACIÓN PARA AGUA POTABLE Y SANEAM 216715667 - SAN LUIS DE	JACENO	0,00 516,569,166,00 0,00 714,915,711,00
5.4.08.24	PARTICIPACIÓN PARA AGUA POTABLE Y SANEAM 216717867 - VICTORIA		0,00 714,915,711,00
5.4.08.24	PARTICIPACIÓN PARA AGUA POTABLE Y SANEAM 216768167 - VIANÍ		0,00 420.176.493,00
5.4.08.24	PARTICIPACIÓN PARA AGUA POTABLE Y SANEAM 216768167 - CHARALÁ PARTICIPACIÓN PARA AGUA POTABLE Y SANEAM 216768867 - VETAS		0,00 356,316,462,00
5.4.08.24 5.4.08.24	PARTICIPACIÓN PARA AGUA POTABLE Y SANEAM 216768667 - VETAS PARTICIPACIÓN PARA AGUA POTABLE Y SANEAM 216773067 - ATACO		0,00 1.296.599.130,00
5.4.08.24	PARTICIPACIÓN PARA AGUA POTABLE Y SANEAM 216805368 - JERICÓ - ANT	IOQUIA	0,00 596.250.414,00
5.4.08.24	PARTICIPACIÓN PARA AGUA POTABLE Y SANEAM 216813268 - EL PEÑON - B	OLIVAR	0,00 1.005.916.365,00
5.4.08.24	PARTICIPACIÓN PARA AGUA POTABLE Y SANEAM 216813468 - SANTA CRUZ	DE MOMPOX	0,00 1.856.232.666,00
5.4.08.24	PARTICIPACIÓN PARA AGUA POTABLE Y SANEAM 216815368 - JERICÓ - BOY	ACA	0,00 697.132.035,00
5.4.08.24	PARTICIPACIÓN PARA AGUA POTABLE Y SANEAM 216823068 - AYAPEL		0,00 2,987,648,289,00
5.4.08.24	PARTICIPACIÓN PARA AGUA POTABLE Y SANEAM 216823168 - CHIMÁ - CORI	OOBA	0,00 1.326.312.927,00
5.4.08.24	PARTICIPACIÓN PARA AGUA POTABLE Y SANEAM 216825168 - CHAGUANÍ		0,00 431.522.307,00 0.00 513.815.067,00
5.4.08.24	PARTICIPACIÓN PARA AGUA POTABLE Y SANEAM 216825368 - JERUSALÉN	r ·	A
5.4.08.24	PARTICIPACIÓN PARA AGUA POTABLE Y SANEAM 216841668 - SAN AGUSTÍN	<u> </u>	0,00 1.318.751.010,00 0,00 1.370.319.003,00
5.4.08.24	PARTICIPACIÓN PARA AGUA POTABLE Y SANEAM 216847268 - EL RETÉN	'ANI	0,00 1.370.318.003,00
5.4.08.24	PARTICIPACIÓN PARA AGUA POTABLE Y SANEAM 216850568 - PUERTO GAIT	MIN	0,00 412.964.361,00
5.4.08.24	PARTICIPACIÓN PARA AGUA POTABLE Y SANEAM 216868368 - JESÚS MARÍA	R	0,00 584.090.478,00
5.4.08.24	PARTICIPACIÓN PARA AGUA POTABLE Y SANEAM 216868468 - MOLAGAVITA PARTICIPACIÓN PARA AGUA POTABLE Y SANEAM 216873168 - CHAPARRAL		0,00 1.967.128.290,00
5.4.08.24	LANTION ACCOUNT AND ACCOUNT OTROCK 1 CAREANI 210010100 - CHALANTAL		



CODIGO	NOMBRE	ENTIDAD RECIPROCA	VALOR CORRIENTE(Pesos)	VALOR NO CO	RRIENTE(Pesos)
5.4.08.24	PARTICIPACIÓN PARA A	GUA POTABLE Y SANEAM 216873268 - EL ESPINAL	STORAGE AND	0,00	1.990.201.977,00
5.4.08.24		GUA POTABLE Y SANEAM 216886568 - PUERTO ASÍS		0,00	3.567.094.173,00
5.4.08.24		GUA POTABLE Y SANEAM 216915469 - MONIQUIRÁ		0,00	912.730.365,00
5.4.08.24 5.4.08.24		GUA POTABLE Y SANEAM 216925269 - FACATATIVÁ		0,00	2.819.989.539,00
5.4.08.24		GUA POTABLE Y SANEAM 216925769 - SUBACHOQUE GUA POTABLE Y SANEAM 216968169 - CHARTA		0,00	464.943.258,00 305.118.090.00
5.4.08.24		GUA POTABLE Y SANEAM 216968669 - SAN ANDRÉS		0,00	501,450,840,00
5.4.08.24		GUA POTABLE Y SANEAM 216976869 - VIJES		0,00	587.346.156.00
5.4.08.24		GUA POTABLE Y SANEAM 216986569 - PUERTO CAICEDO		0,00	1.165.568.112,00
5.4.08.24	PARTICIPACIÓN PARA AG	GUA POTABLE Y SANEAM 217005670 - SAN ROQUE		0,00	952.500.330,00
5.4.08.24		GUA POTABLE Y SANEAM 217008770 - SUAN		0,00	993,937,401,00
5.4.08.24		GUA POTABLE Y SANEAM 217013670 - SAN PABLO - BOLIVAR		0,00	1.708,348.068,00
5.4.08.24		GUA POTABLE Y SANEAM 217020570 - PUEBLO BELLO		0,00	2.107.061,280,00
5.4.08.24 5.4.08.24		GUA POTABLE Y SANEAM 217020770 - SAN MARTÍN - CESAR GUA POTABLE Y SANEAM 217023570 - PUEBLO NUEVO		0,00	1.374.716.097,00
5.4.08.24		GUA POTABLE Y SANEAM 217023670 - SAN ANDRÉS DE SOTAVENTO		0,00	1.915.353.090,00 3.241.180.017,00
5.4.08.24		GUA POTABLE Y SANEAM 217041770 - SUAZA		0,00	1.187.670.816,00
5.4.08.24	PARTICIPACIÓN PARA AG	GUA POTABLE Y SANEAM 217047170 - CHIVOLO		0,00	1.740,470,589,00
5.4.08.24	PARTICIPACIÓN PARA AC	GUA POTABLE Y SANEAM 217047570 - PUEBLOVIEJO		0,00	2.138.048.136,00
5.4.08.24		GUA POTABLE Y SANEAM 217050270 - EL DORADO		0,00	551.112.831,00
5.4.08.24		GUA POTABLE Y SANEAM 217050370 - LA URIBE		0,00	1.355.974.299,00
5.4.08.24 5.4.08.24		GUA POTABLE Y SANEAM 217054670 - SAN CALIXTO		0,00	1.017.723.339,00
5.4.08.24		GUA POTABLE Y SANEAM 217063470 - MONTENEGRO GUA POTABLE Y SANEAM 217066170 - DOSQUEBRADAS		0,00	1.087.548.021,00
5.4.08.24		GUA POTABLE Y SANEAM 217068370 - JORDÁN		0,00	3.235.537.269,00 450.283.185,00
5.4.08.24		GUA POTABLE Y SANEAM 217068770 - SUAITA		0,00	588.559.095,00
5.4.08.24	PARTICIPACIÓN PARA AC	GUA POTABLE Y SANEAM 217070670 - SAMPUÉS		0,00	2.080,346,967,00
5.4.08.24	PARTICIPACIÓN PARA AC	GUA POTABLE Y SANEAM 217073270 - FALAN		0,00	630.190.413,00
5.4.08.24		GUA POTABLE Y SANEAM 217073770 - SÚAREZ - TOLIMA		0,00	433,417,851,00
5.4.08.24		GUA POTABLE Y SANEAM 217073870 - VILLAHERMOSA		0,00	578.282.310,00
5,4,08,24	and the second second	GUA POTABLE Y SANEAM 217076670 - SAN PEDRO - VALLE DEL CAUC	CA	0,00	711,997,047,00
5.4.08.24 5.4.08.24	:	GUA POTABLE Y SANEAM 217125871 - VILLAGÓMEZ GUA POTABLE Y SANEAM 217154871 - VILLACARO		0,00	419,652,828,00 666,882,585,00
5.4.08.24		GUA POTABLE Y SANEAM 217168271 - FLORIÁN		0,00	669,387,861,00
5.4.08.24		GUA POTABLE Y SANEAM 217170771 - SUCRE - SUCRE		0,00	1.562.812.623.00
5.4.08.24		GUA POTABLE Y SANEAM 217173671 - SALDAÑA		0,00	771.104.745,00
5.4.08,24	PARTICIPACIÓN PARA AC	GUA POTABLE Y SANEAM 217186571 - PUERTO GUZMÁN		0,00	2.447.902.431,00
5.4.08.24	PARTICIPACIÓN PARA AC	GUA POTABLE Y SANEAM 217205172 - CHIGORODÓ		0,00	2.652.963.390,00
5.4.08.24		GUA POTABLE Y SANEAM 217208372 - JUAN DE ACOSTA		0,00	1.151.792.658,00
5.4.08.24		GUA POTABLE Y SANEAM 217215172 - CHINAVITA		0,00	415.941.156,00
5.4.08.24		GUA POTABLE Y SANEAM 217215272 - FIRAVITOBA		0,00	426.736.449,00
5.4.08.24 5.4.08.24	1937 M. 1937 G. 1937 M. 1938 M. 1937 M	GUA POTABLE Y SANEAM 217215572 - PUERTO BOYACÁ GUA POTABLE Y SANEAM 217217272 - FILADELFIA		0,00	1.753.346.394,00 671.872.392,00
5.4.08.24		GUA POTABLE Y SANEAM 217217272 - PILADELFIA		0,00	1.755.639.324,00
5.4.08.24		GUA POTABLE Y SANEAM 217225372 - JUNÍN		0,00	569.764.647,00
5.4.08.24		GUA POTABLE Y SANEAM 217225572 - PUERTO SALGAR		0,00	786.006.207,00
5,4,08,24		GUA POTABLE Y SANEAM 217225772 - SUESCA		0,00	650.072.547,00
5.4.08.24	PARTICIPACIÓN PARA AC	GUA POTABLE Y SANEAM 217227372 - JURADÓ		0,00	1.077,526.422,00
5.4.08.24		GUA POTABLE Y SANEAM 217241872 - VILLAVIEJA		0,00	644.877.171,00
5.4.08.24		GUA POTABLE Y SANEAM 217254172 - CHINACOTA		0,00	848.212.137,00
5.4.08.24		GUA POTABLE Y SANEAM 217263272 - FILANDIA		0,00	487.138.707,00
5.4.08.24 5.4.08.24		GUA POTABLE Y SANEAM 217266572 - PUEBLO RICO - RISARALDA GUA POTABLE Y SANEAM 217268572 - PUENTE NACIONAL		0,00	1,538,312,895,00 808,087,446,00
5.4.08.24		GUA POTABLE Y SANEAM 217268872 - VILLANUEVA - SANTANDER		0,00	411.030.855,00
5.4.08.24		GUA POTABLE Y SANEAM 217305873 - VIGÍA DEL FUERTE		0,00	1,483,901,370,00
5.4.08.24	PARTICIPACIÓN PARA AC	GUA POTABLE Y SANEAM 217308573 - PUERTO COLOMBIA		0,00	1,212,404,292,00
5.4.08.24	PARTICIPACIÓN PARA AC	GUA POTABLE Y SANEAM 217313473 - MORALES - BOLIVAR		0,00	1,757,214,378,00
5.4.08.24		GUA POTABLE Y SANEAM 217313673 - SANTA CATALINA		0,00	1,546,756,596,00
5.4.08.24		GUA POTABLE Y SANEAM 217313873 - VILLANUEVA - BOLIVAR		0,00	1.705.671.873,00
5.4.08.24 5.4.08.24		GUA POTABLE Y SANEAM 217315673 - SAN MATEO GUA POTABLE Y SANEAM 217317873 - VILLAMARÍA		0,00	453,529.341,00 1,506,694,374,00
5.4.08.24		GUA POTABLE Y SANEAM 217317673 - VILDAMARIA		0,00	1.921.243.104,00
5.4.08.24		GUA POTABLE Y SANEAM 217319573 - PUERTO TEJADA		0,00	1.063,946,106,00
5.4.08.24		GUA POTABLE Y SANEAM 217325473 - MOSQUERA - CUNDINAMARCA		0,00	2.397.036.690,00
5,4.08,24	PARTICIPACIÓN PARA AC	GUA POTABLE Y SANEAM 217325873 - VILLAPINZÓN		0,00	786,798,405,00
5.4.08.24	[10] 11] [2] 12 [10] [2] 12 [10] [2] 12 [10] 12 [10] 12 [10] 12 [10] 12 [10] 12 [10] 12 [10] 12 [10] 12 [10] 1	GUA POTABLE Y SANEAM 217327073 - BAGADÓ		0,00	1,477,913,778,00
5.4.08.24		GUA POTABLE Y SANEAM 217350573 - PUERTO LÓPEZ		0,00	1.202,923,008,00
5.4.08.24		GUA POTABLE Y SANEAM 217352473 - MOSQUERA - NARIÑO		0,00	1.761,081,588,00
5.4.08.24 5.4.08.24		GUA POTABLE Y SANEAM 217352573 - PUERRES GUA POTABLE Y SANEAM 217354673 - SAN CAYETANO - NORTE DE SA	ANTANI	0,00	556,175,772,00 753,537,429,00
5.4.08.24		GUA POTABLE Y SANEAM 217334673 - SAN CATETANO - NORTE DE SA GUA POTABLE Y SANEAM 217368573 - PUERTO PARRA		0,00	651,876,894,00
5.4.08.24		GUA POTABLE Y SANEAM 217368673 - SAN BENITO		0,00	363.756.096,00
5.4.08.24		GUA POTABLE Y SANEAM 217368773 - SUCRE - SANTANDER		0,00	498.398.535,00
5.4.08.24	PARTICIPACIÓN PARA AC	GUA POTABLE Y SANEAM 217370473 - MORROA		0,00	968.939.388,00
5.4.08.24		GUA POTABLE Y SANEAM 217373873 - VILLARRICA - TOLIMA		0,00	485.896.743,00
5.4.08.24		GUA POTABLE Y SANEAM 217386573 - PUERTO LEGUÍZAMO		0,00	1.832.961.780,00
5.4.08.24		GUA POTABLE Y SANEAM 217399773 - CUMARIBO		0,00	5.113.451.862,00 890.322.363,00
5.4.08.24 5.4.08.24		GUA POTABLE Y SANEAM 217405674 - San Vicente Ferrer GUA POTABLE Y SANEAM 217413074 - BARRANCO DE LOBA		0,00	1.249,690.635,00
5.4.08.24		GUA POTABLE Y SANEAM 217415774 - SUSACÓN		0,00	481,745,160,00
5.4.08.24		GUA POTABLE Y SANEAM 217413714 - SUSACON		0,00	1.167.962.949,00
5.4.08.24		GUA POTABLE Y SANEAM 217423574 - PUERTO ESCONDIDO		0,00	2.099.771.595,00
5.4.08.24		GUA POTABLE Y SANEAM 217444874 - VILLANUEVA - GUAJIRA		0,00	1.406.486.961,00
5.4.08.24		GUA POTABLE Y SANEAM 217454174 - CHITAGÁ		0,00	980.495.622,00
5.4.08.24		GUA POTABLE Y SANEAM 217454874 - VILLA DEL ROSARIO		0,00	3.023.856.774,00
5.4.08.24 5.4.08.24		GUA POTABLE Y SANEAM 217505475 - MURINDO GUA POTABLE Y SANEAM 217508675 - SANTA LUCÍA		0,00	1,334,519,559,00 1,176,512,661,00
5.4.08.24		GUA POTABLE Y SANEAM 217508675 - SANTA LUCIA GUA POTABLE Y SANEAM 217519075 - BALBOA - CAUCA		0,00	1.245.973.410,00
5.4.08.24		GUA POTABLE Y SANEAM 217520175 - CHIMICHAGUA		0.00	1.693.364.076,00
5.4.08.24		GUA POTABLE Y SANEAM 217523675 - SAN BERNARDO DEL VIENTO		0,00	1.994.080.266,00
5.4.08.24	PARTICIPACIÓN PARA AC	GUA POTABLE Y SANEAM 217525175 - CHÍA		0,00	2.136.980.628,00
5.4.08.24		GUA POTABLE Y SANEAM 217525875 - VILLETA	-	0,00	1.011.773.142,00
5.4.08.24		GUA POTABLE Y SANEAM 217527075 - BAHÍA SOLANO - CIUDAD MUTIS		0,00	737.538.606,00
5.4.08.24		GUA POTABLE Y SANEAM 217547675 - SALAMINA - MAGDALENA		0,00	952.714.485,00 454.699.980,00
5,4,08,24 5,4,08,24		GUA POTABLE Y SANEAM 217566075 - BALBOA - RISARALDA GUA POTABLE Y SANEAM 217568575 - PUERTO WILCHES		0,00	1.801.697.382,00
5.4.08.24		GUA POTABLE Y SANEAM 217506575 - PUERTO WILCHES		0,00	944,164,953,00
5.4.08.24		GUA POTABLE Y SANEAM 217573675 - SAN ANTONIO		0,00	789.152.823,00
5.4.08.24		GUA POTABLE Y SANEAM 217576275 - FLORIDA		0,00	1.609.502.103,00
5.4.08.24	PARTICIPACIÓN PARA AC	GUA POTABLE Y SANEAM 217605376 - LA CEJA DEL TAMBO		0,00	1.204,559,865,00



CODIGO	NOMBRE	ENTIDAD RECIPROCA	VALOR CORRIENTE(Pesos)	VALOR N	O CORRIENTE(Pesos)
5.4.08.24		AGUA POTABLE Y SANEAM 217605576 - PUEBLORRICO - ANTIOQUIA		0,00	692,770,869,00
5.4.08.24 5.4.08.24		AGUA POTABLE Y SANEAM 217615176 - CHIQUINQUIRÁ		0,00	1.609.856.055,00
5.4.08.24		AGUA POTABLE Y SANEAM 217615276 - FLORESTA AGUA POTABLE Y SANEAM 217615476 - MOTAVITA		0,00	426.117.222,00 490.974.732,00
5.4.08.24		AGUA POTABLE Y SANEAM 217615676 - SAN MIGUEL DE SEMA		0,00	397.740.870,00
5.4.08.24	PARTICIPACIÓN PARA	AGUA POTABLE Y SANEAM 217615776 - SUTAMARCHÁN		0,00	522,779,544,00
5.4.08.24		AGUA POTABLE Y SANEAM 217641676 - SANTA MARÍA - HUILA		0,00	809.713.791,00
5.4.08.24 5.4.08.24		AGUA POTABLE Y SANEAM 217668176 - CHIMA - SANTANDER AGUA POTABLE Y SANEAM 217668276 - FLORIDABLANCA		0,00	419,813,685,00
5.4.08.24		AGUA POTABLE Y SANEAM 217715377 - LABRANZAGRANDE		0,00	4.002.836.004,00 710.156.097,00
5.4.08.24		AGUA POTABLE Y SANEAM 217717777 - SUPÍA		0,00	1.118,264,823,00
5.4.08.24		AGUA POTABLE Y SANEAM 217717877 - VITERBO		0,00	624.442.041,00
5.4.08.24		AGUA POTABLE Y SANEAM 217725377 - LA CALERA		0,00	759.462.570,00
5.4.08.24 5.4.08.24		AGUA POTABLE Y SANEAM 217725777 - SUPATÁ AGUA POTABLE Y SANEAM 217727077 - BAJO BAUDÓ - PIZARRO		0,00	410,577,327,00 2,150,457,336,00
5.4.08.24		AGUA POTABLE Y SANEAM 217750577 - PUERTO LLERAS		0,00	1.017.887.625,00
5.4.08.24		AGUA POTABLE Y SANEAM 217754377 - LABATECA		0,00	526.665.888,00
5.4.08.24		AGUA POTABLE Y SANEAM 217768077 - BARBOSA - SANTANDER		0,00	868.307.139,00
5.4.08.24 5.4.08.24		AGUA POTABLE Y SANEAM 217768377 - LA BELLEZA		0,00	564,456,798,00
5.4.08.24		AGUA POTABLE Y SANEAM 217776377 - LA CUMBRE AGUA POTABLE Y SANEAM 217808078 - BARANOA		0,00 0,00	739.491.300,00 2.707.808.958,00
5.4.08.24	그렇게 하면 이 사람들이 되었다면 내가 되었다.	AGUA POTABLE Y SANEAM 217815778 - SUTATENZA		0,00	548.121.258,00
5.4.08.24	PARTICIPACIÓN PARA	AGUA POTABLE Y SANEAM 217820178 - CHIRIGUANÁ		0,00	1.424.858.895,00
5.4.08.24		AGUA POTABLE Y SANEAM 217823678 - SAN CARLOS - CORDOBA		0,00	1,705,080,933,00
5.4.08.24 5.4.08.24		AGUA POTABLE Y SANEAM 217825178 - CHIPAQUE AGUA POTABLE Y SANEAM 217825878 - VIOTÁ		0,00	643.994.406,00 794.929.329,00
5.4.08.24		AGUA POTABLE 1 SANEAM 217823076 - VIOTA AGUA POTABLE Y SANEAM 217841078 - BARAYA		0,00	959.709.564,00
5.4.08.24		AGUA POTABLE Y SANEAM 217841378 - LA ARGENTINA		0,00	856.796.526,00
5.4.08.24		AGUA POTABLE Y SANEAM 217844078 - BARRANCAS		0,00	2.053.636.218,00
5.4.08.24		AGUA POTABLE Y SANEAM 217844378 - HATO NUEVO		0,00	1.429.220.547,00
5.4.08.24 5.4.08.24		AGUA POTABLE Y SANEAM 217852378 - LA CRUZ AGUA POTABLE Y SANEAM 217852678 - SAMANIEGO		0,00	1.126,760.418,00
5.4.08.24		AGUA POTABLE Y SANEAM 217870678 - SAN BENITO ABAD		0,00	1.451.994.030,00 1.436.299.092,00
5.4.08.24		AGUA POTABLE Y SANEAM 217873678 - SAN LUIS - TOLIMA		0,00	883.553.409,00
5.4.08.24		AGUA POTABLE Y SANEAM 217905079 - BARBOSA - ANTIOQUIA		0,00	1.920.531.816,00
5.4.08.24		AGUA POTABLE Y SANEAM 217905579 - PUERTO BERRÍO		0,00	1.608,252,012,00
5.4.08.24 5.4.08.24		AGUA POTABLE Y SANEAM 217905679 - SANTA BÁRBARA - ANTIOQUIA AGUA POTABLE Y SANEAM 217915879 - VIRACACHÁ		0,00	921,836,403,00 469,911,159,00
5.4.08.24		AGUA POTABLE Y SANEAM 217918479 - MORELIA		0,00	593,542,296,00
5.4.08.24		AGUA POTABLE Y SANEAM 217923079 - BUENAVISTA - CORDOBA		0,00	1.392,870,717,00
5.4.08.24		AGUA POTABLE Y SANEAM 217925279 - FÓMEQUE		0,00	636,359,319,00
5.4.08.24		AGUA POTABLE Y SANEAM 217925779 - SUSA		0,00	611.835.183,00
5.4.08.24 5.4.08.24		AGUA POTABLE Y SANEAM 217944279 - FONSECA AGUA POTABLE Y SANEAM 217952079 - BARBACOAS		0,00	1.586.371.779,00 3.888.296.334,00
5.4.08.24		AGUA POTABLE Y SANEAM 217952079 - BARBACOAS AGUA POTABLE Y SANEAM 217968079 - BARICHARA		0,00	518.112.126,00
5.4.08.24		AGUA POTABLE Y SANEAM 217968179 - CHIPATÁ		0,00	491.071.653,00
5.4.08.24		AGUA POTABLE Y SANEAM 217968679 - SAN GIL		0,00	1.334.741.454,00
5.4.08.24		AGUA POTABLE Y SANEAM 217985279 - RECETOR		0,00	540.866.295,00
5.4.08.24 5.4.08.24		AGUA POTABLE Y SANEAM 218005380 - LA ESTRELLA AGUA POTABLE Y SANEAM 218005480 - MUTATÁ		0,00	1,225,100,097,00 1,369,858,734,00
5.4.08.24		AGUA POTABLE Y SANEAM 218013580 - REGIDOR		0,00	667,921,329,00
5.4.08.24		AGUA POTABLE Y SANEAM 218013780 - TALAIGUA NUEVO		0,00	824,352,255,00
5.4.08.24		AGUA POTABLE Y SANEAM 218015180 - CHISCAS		0,00	642,071,016,00
5.4.08.24 5.4.08.24		AGUA POTABLE Y SANEAM 218015380 - LA CAPILLA AGUA POTABLE Y SANEAM 218015480 - MUZO		0,00	338.603.778.00 749.232.999,00
5.4.08.24		AGUA POTABLE Y SANEAM 218015580 - QUÍPAMA		0,00	841,929,957,00
5.4.08.24		AGUA POTABLE Y SANEAM 218017380 - LA DORADA		0,00	1.862.523.558,00
5.4.08.24		AGUA POTABLE Y SANEAM 218019780 - SUÁREZ - CAUCA		0,00	1.835.134.695,00
5.4.08.24		AGUA POTABLE Y SANEAM 218023580 - PUERTO LIBERTADOR		0,00	2,613,032,775,00
5.4.08.24 5.4.08.24		AGUA POTABLE Y SANEAM 218025580 - PULÍ AGUA POTABLE Y SANEAM 218027580 - RIO IRÓ		0,00	421.439.742,00 958.126.779,00
5.4.08.24		AGUA POTABLE Y SANEAM 218047980 - ZONA BANANERA		0,00	3.329,078,067,00
5.4.08.24		AGUA POTABLE Y SANEAM 218050680 - SAN CARLOS DE GUAROA		0,00	694,639,404,00
5.4,08.24		AGUA POTABLE Y SANEAM 218052480 - NARIÑO - NARIÑO		0,00	613.212.714,00
5.4.08.24		AGUA POTABLE Y SANEAM 218054480 - MUTISCUA		0,00	508.668.471,00
5.4.08.24		AGUA POTABLE Y SANEAM 218054680 - SANTIAGO - NORTE DE SANTANDER AGUA POTABLE Y SANEAM 218068780 - SURATÁ		0,00	513.106.317,00 496.278.531,00
5.4.08.24 5.4.08.24		AGUA POTABLE Y SANEAM 218115681 - SAN PABLO DE BORBUR		0,00	728,205,219,00
5.4.08.24		AGUA POTABLE Y SANEAM 218125181 - CHOACHÍ		0,00	535,071.906,00
5.4.08.24		AGUA POTABLE Y SANEAM 218125281 - FOSCA		0,00	594.335.502,00
5.4.08.24		AGUA POTABLE Y SANEAM 218125781 - SUTATAUSA		0,00	426.242.592,00 845.860.977,00
5.4.08.24 5.4.08.24		AGUA POTABLE Y SANEAM 218152381 - LA FLORIDA AGUA POTABLE Y SANEAM 218168081 - BARRANCABERMEJA		0,00	4.558.900.779,00
5.4.08.24		AGUA POTABLE Y SANEAM 218205282 - FREDONIA		0,00	952,333.209,00
5.4.08.24		AGUA POTABLE Y SANEAM 218223182 - CHINÚ		0,00	1,970.449.632,00
5.4.08.24		AGUA POTABLE Y SANEAM 218266682 - SANTA ROSA DE CABAL		0,00	1,692,216,927,00
5.4.08.24		AGUA POTABLE Y SANEAM 218268682 - SAN JOAQUÍN AGUA POTABLE Y SANEAM 218305483 - NARIÑO - ANTIOQUÍA		0,00	341,097,858,00 899,338,518,00
5.4.08.24 5.4.08.24		AGUA POTABLE Y SANEAM 218313683 - SANTA ROSA NORTE		0,00	2.100.767.967,00
5.4.08.24		AGUA POTABLE Y SANEAM 218315183 - CHITA		0,00	1.005.421.554,00
5.4.08.24	PARTICIPACIÓN PARA	AGUA POTABLE Y SANEAM 218320383 - LA GLORIA		0,00	1.126,808.676,00
5,4.08.24		AGUA POTABLE Y SANEAM 218325183 - CHOCONTÁ		0,00	984.328.092,00
5.4.08.24		AGUA POTABLE Y SANEAM 218325483 - NARIÑO - CUNDINAMARCA AGUA POTABLE Y SANEAM 218341483 - NÁTAGA		0,00	326.441.475,00 560.643.336,00
5.4.08.24 5.4.08.24		AGUA POTABLE Y SANEAM 218341483 - NATAGA AGUA POTABLE Y SANEAM 218350683 - SAN JUAN DE ARAMA		0,00	760.492.539,00
5.4.08.24		AGUA POTABLE Y SANEAM 218352083 - BELÉN - NARIÑO		0,00	577.668.861,00
5.4.08.24	PARTICIPACIÓN PARA	AGUA POTABLE Y SANEAM 218352683 - SANDONÁ		0,00	882,003,213,00
5.4.08.24		AGUA POTABLE Y SANEAM 218366383 - LA CELIA		0,00	508.662.909,00
5.4.08.24 5.4.08.24		AGUA POTABLE Y SANEAM 218373283 - FRESNO AGUA POTABLE Y SANEAM 218373483 - NATAGAIMA		0,00	1,239,658,866,00 850,523,013,00
5.4.08.24		AGUA POTABLE Y SANEAM 2183/3483 - NATAGAIMA AGUA POTABLE Y SANEAM 218405284 - FRONTINO		0,00	1.254.602.313,00
5.4.08.24	PARTICIPACIÓN PARA	AGUA POTABLE Y SANEAM 218468684 - SAN JOSÉ DE MIRANDA		0,00	562,993,272,00
5.4.08.24	2	AGUA POTABLE Y SANEAM 218505585 - PUERTO NARE (LA MAGDALENA)		0,00	782,205,966,00
5.4.08.24 5.4.08.24		AGUA POTABLE Y SANEAM 218505885 - YALİ AGUA POTABLE Y SANEAM 218508685 - SANTO TOMAS		0,00	687.014.370,00 1.432.875.735,00
5.4.08.24		AGUA POTABLE Y SANEAM 218515185 - CHITARAQUE		0,00	631.354.851,00
5.4.08.24		AGUA POTABLE Y SANEAM 218518785 - SOLITA		0,00	751,709,511,00
5.4.08.24		AGUA POTABLE Y SANEAM 218519585 - PURACÉ (COCONUCO)		0,00	1.236.232.512,00
5.4.08.24		AGUA POTABLE Y SANEAM 218519785 - SUCRE - CAUCA AGUA POTABLE Y SANEAM 218525785 - TABIO		0,00	1.016.290.917,00 648.509.292,00
5.4.08.24	CAR HUIPACION PARA	AGUAT OTABLE I SAINEANI 210323703 - IABIU		5,00	040,505,252,00



	55	2010_002_0	7 E10401011E3_11E011 1100A3_0011VE11	CENTRAL		
CODIGO	NOMBRE	ENTIDAD R	ECIPROCA	VALOR CORRIENTE(Pesos)	VALOR NO CORE	RIENTE(Pesos)
5.4.08.24	PARTICIPACIÓN PARA AGUA POTABLE Y SANEAM				0,00	1.082.125.332,00
5.4.08.24	PARTICIPACIÓN PARA AGUA POTABLE Y SANEAM				0,00	530.282.043,00
5.4.08.24	PARTICIPACIÓN PARA AGUA POTABLE Y SANEAM				0,00	722.601.639,00
5.4.08.24	PARTICIPACIÓN PARA AGUA POTABLE Y SANEAM				0,00	781,563,483,00
5.4.08.24	PARTICIPACIÓN PARA AGUA POTABLE Y SANEAM				0,00	959.148.585,00
5.4.08.24	PARTICIPACIÓN PARA AGUA POTABLE Y SANEAM				0,00	737.244.216,00
5.4.08.24	PARTICIPACIÓN PARA AGUA POTABLE Y SANEAM				0,00	1.000.146.411,00
5.4.08.24	PARTICIPACIÓN PARA AGUA POTABLE Y SANEAM				0,00	784.167.822,00
5.4.08.24	PARTICIPACIÓN PARA AGUA POTABLE Y SANEAM				0,00	995.319,909,00
5.4.08.24	PARTICIPACIÓN PARA AGUA POTABLE Y SANEAM				0,00	1.289.933,856,00
5.4.08.24 5.4.08.24	PARTICIPACIÓN PARA AGUA POTABLE Y SANEAM : PARTICIPACIÓN PARA AGUA POTABLE Y SANEAM :				0,00	520,435,062,00
5.4.08.24					0,00	1.377.618.444,00
5.4.08.24	PARTICIPACIÓN PARA AGUA POTABLE Y SANEAM : PARTICIPACIÓN PARA AGUA POTABLE Y SANEAM :				0,00	592,155,891,00
5.4.08.24	PARTICIPACIÓN PARA AGUA POTABLE Y SANEAM				0,00	859.325.778,00
5.4.08.24	PARTICIPACIÓN PARA AGUA POTABLE Y SANEAM				0,00	1.225,058.454,00 2.647,369,575,00
5.4.08.24	PARTICIPACIÓN PARA AGUA POTABLE Y SANEAM				0,00	337.422.465,00
5.4.08.24	PARTICIPACIÓN PARA AGUA POTABLE Y SANEAM				0,00	2.045.350.872,00
5.4.08.24	PARTICIPACIÓN PARA AGUA POTABLE Y SANEAM				0.00	738.756.954,00
5.4.08.24	PARTICIPACIÓN PARA AGUA POTABLE Y SANEAM				0,00	629.200.593,00
5.4.08.24	PARTICIPACIÓN PARA AGUA POTABLE Y SANEAM				0,00	261,493,668,00
5.4.08.24	PARTICIPACIÓN PARA AGUA POTABLE Y SANEAM				0,00	912,423,699,00
5.4.08.24	PARTICIPACIÓN PARA AGUA POTABLE Y SANEAM				0,00	436,955,400,00
5.4.08.24	PARTICIPACIÓN PARA AGUA POTABLE Y SANEAM				0,00	401.806.575.00
5.4.08.24	PARTICIPACIÓN PARA AGUA POTABLE Y SANEAM				0,00	1,370,360,241,00
5.4.08.24	PARTICIPACIÓN PARA AGUA POTABLE Y SANEAM :	218715087 -	BELÉN - BOYACA		0,00	422.506.665,00
5.4.08.24	PARTICIPACIÓN PARA AGUA POTABLE Y SANEAM :				0,00	588.991.113,00
5.4.08.24	PARTICIPACIÓN PARA AGUA POTABLE Y SANEAM :	218720787 -	TAMALAMEQUE		0,00	1.031.620.356,00
5.4.08.24	PARTICIPACIÓN PARA AGUA POTABLE Y SANEAM :	218727787 -	TADÓ		0,00	1.648.329.444.00
5.4.08.24	PARTICIPACIÓN PARA AGUA POTABLE Y SANEAM				0,00	901,361,295,00
5.4.08.24	PARTICIPACIÓN PARA AGUA POTABLE Y SANEAM :	218752287 -	FUNES		0,00	635.451.750,00
5.4.08.24	PARTICIPACIÓN PARA AGUA POTABLE Y SANEAM	218752687 -	SAN LORENZO		0,00	1.001.168.280,00
5,4,08,24	PARTICIPACIÓN PARA AGUA POTABLE Y SANEAM				0,00	591.035.697,00
5.4.08.24	PARTICIPACIÓN PARA AGUA POTABLE Y SANEAM :				0,00	9.641.243.610,00
5.4.08.24	PARTICIPACIÓN PARA AGUA POTABLE Y SANEAM :	218813188 -	CICUCO		0,00	977.188.860,00
5.4.08.24	PARTICIPACIÓN PARA AGUA POTABLE Y SANEAM :	218813688 -	SANTA ROSA DEL SUR		0,00	1.897.189.146,00
5.4.08.24	PARTICIPACIÓN PARA AGUA POTABLE Y SANEAM :	218817088 -	BELALCÁZAR		0,00	788,265,810,00
5.4.08.24	PARTICIPACIÓN PARA AGUA POTABLE Y SANEAM :	218817388 -	LA MERCED		0,00	494.534.907,00
5.4.08.24	PARTICIPACIÓN PARA AGUA POTABLE Y SANEAM	218825288 -	FÚQUENE		0,00	451.745.730,00
5.4,08.24	PARTICIPACIÓN PARA AGUA POTABLE Y SANEAM				0,00	681.897.006,00
5.4.08.24	PARTICIPACIÓN PARA AGUA POTABLE Y SANEAM				0,00	3.157.125.876,00
5.4.08.24	PARTICIPACIÓN PARA AGUA POTABLE Y SANEAM				0,00	742.444.182,00
5.4.08.24	PARTICIPACIÓN PARA AGUA POTABLE Y SANEAM :				0,00	954.610.479,00
5.4.08.24	PARTICIPACIÓN PARA AGUA POTABLE Y SANEAM				0,00	690,188,211,00
5.4.08.24	PARTICIPACIÓN PARA AGUA POTABLE Y SANEAM				0,00	405.336.357,00
5.4.08.24	PARTICIPACIÓN PARA AGUA POTABLE Y SANEAM				0,00	2.762.495.559,00
5.4.08.24	PARTICIPACIÓN PARA AGUA POTABLE Y SANEAM				0,00	395.399.907,00
5.4.08.24	PARTICIPACIÓN PARA AGUA POTABLE Y SANEAM :				0,00	4.203.553.797,00
5.4.08.24	PARTICIPACIÓN PARA AGUA POTABLE Y SANEAM				0,00	1.117.936.125,00
5.4.08.24	PARTICIPACIÓN PARA AGUA POTABLE Y SANEAM				0,00	1,455,711,894,00
5.4.08.24	PARTICIPACIÓN PARA AGUA POTABLE Y SANEAM				0,00	629,571,366,00
5.4.08.24 5.4.08.24	PARTICIPACIÓN PARA AGUA POTABLE Y SANEAM				0,00	578.973.600,00
	PARTICIPACIÓN PARA AGUA POTABLE Y SANEAM				0,00	2.672.586.522,00
5,4.08.24	PARTICIPACIÓN PARA AGUA POTABLE Y SANEAM				0,00	805.178.763,00 1.854.886.023,00
5.4.08.24	PARTICIPACIÓN PARA AGUA POTABLE Y SANEAM					1.195.740.675,00
5.4.08.24	PARTICIPACIÓN PARA AGUA POTABLE Y SANEAM				0,00	367.161.030,00
5.4.08.24 5.4.08.24	PARTICIPACIÓN PARA AGUA POTABLE Y SANEAM : PARTICIPACIÓN PARA AGUA POTABLE Y SANEAM :				0,00	452,506,896,00
5.4.08.24	PARTICIPACIÓN PARA AGUA POTABLE Y SANEAM				0,00	462,493,962,00
5.4.08.24	PARTICIPACIÓN PARA AGUA POTABLE Y SANEAM				0,00	495.868.527,00
5.4.08.24	PARTICIPACIÓN PARA AGUA POTABLE Y SANEAM				0,00	1.794.191.751,00
5.4.08.24	PARTICIPACIÓN PARA AGUA POTABLE Y SANEAM				0,00	1,785,368,511,00
5.4.08.24	PARTICIPACIÓN PARA AGUA POTABLE Y SANEAM				0,00	2.437.061.553,00
5.4.08.24	PARTICIPACIÓN PARA AGUA POTABLE Y SANEAM				0,00	1.338.809.031,00
5.4.08.24	PARTICIPACIÓN PARA AGUA POTABLE Y SANEAM				0,00	1.581.661.260,00
5.4.08.24	PARTICIPACIÓN PARA AGUA POTABLE Y SANEAM				0,00	2.340.997.974,00
5.4.08.24	PARTICIPACIÓN PARA AGUA POTABLE Y SANEAM		클럽 및 그는 점점 이용 및 경기 및 경기 및 기업을 제공하여 보내 전에 보내 보내 전기 회의 경기 및 기업을 가지 않는 것은 사람들이 되었다. 기업을 가지 않는 기업을 다 되었다. 기업을 가지 않는 기업을 다 되었다. 기업을 다 되었		0,00	909.522.882,00
5.4.08.24	PARTICIPACIÓN PARA AGUA POTABLE Y SANEAM				0,00	475.236.468,00
5.4.08.24	PARTICIPACIÓN PARA AGUA POTABLE Y SANEAM				0,00	1.583,054.010,00
5.4.08.24	PARTICIPACIÓN PARA AGUA POTABLE Y SANEAM				0,00	751.090.779,00
5.4.08.24	PARTICIPACIÓN PARA AGUA POTABLE Y SANEAM				0,00	684.019.431,00
5.4.08.24	PARTICIPACIÓN PARA AGUA POTABLE Y SANEAM	219105591 -	PUERTO TRIUNFO		0,00	971,974.836,00
5.4.08.24	PARTICIPACIÓN PARA AGUA POTABLE Y SANEAM	219115491 -	NOBSA		0,00	600.184.449,00
5.4.08.24	PARTICIPACIÓN PARA AGUA POTABLE Y SANEAM				0,00	496,548,801,00
5.4.08.24	PARTICIPACIÓN PARA AGUA POTABLE Y SANEAM				0,00	1.088.036.649,00
5.4.08.24	PARTICIPACIÓN PARA AGUA POTABLE Y SANEAM		V2		0,00	897.095.178,00
5.4.08.24	PARTICIPACIÓN PARA AGUA POTABLE Y SANEAM				0,00	681.311.574,00
5.4.08.24	PARTICIPACIÓN PARA AGUA POTABLE Y SANEAM				0,00	529.366.077,00
5.4.08.24	PARTICIPACIÓN PARA AGUA POTABLE Y SANEAM				0,00	450.558.684,00
5.4.08.24	PARTICIPACIÓN PARA AGUA POTABLE Y SANEAM				0,00	1.666.658.826,00
5.4.08.24	PARTICIPACIÓN PARA AGUA POTABLE Y SANEAM				0,00	834,338,583,00
5.4.08.24	PARTICIPACIÓN PARA AGUA POTABLE Y SANEAM				0,00	452,634,939,00
5.4.08.24	PARTICIPACIÓN PARA AGUA POTABLE Y SANEAM				0,00	1.407.404.565,00
5.4.08.24	PARTICIPACIÓN PARA AGUA POTABLE Y SANEAM				0,00	640.368.351,00
5.4.08.24	PARTICIPACIÓN PARA AGUA POTABLE Y SANEAM				0,00	2,805,578,658,00
5.4.08.24	PARTICIPACIÓN PARA AGUA POTABLE Y SANEAM				0,00 0,00	936.950.400,00
5.4.08.24	PARTICIPACIÓN PARA AGUA POTABLE Y SANEAM				0,00	1.318.680.522,00 518.880.744,00
5.4.08.24	PARTICIPACIÓN PARA AGUA POTABLE Y SANEAM				0,00	518.880.744,00
5.4.08.24 5.4.08.24	PARTICIPACIÓN PARA AGUA POTABLE Y SANEAM : PARTICIPACIÓN PARA AGUA POTABLE Y SANEAM :				0,00	788.556.501,00
5,4,08,24	PARTICIPACIÓN PARA AGUA POTABLE Y SANEAM :				0,00	535.432.095,00
5,4,08,24	PARTICIPACIÓN PARA AGUA POTABLE Y SANEAM :				0,00	567.057.483,00
5,4,08,24	PARTICIPACIÓN PARA AGUA POTABLE Y SANEAM :		10 (10 to 10		0,00	951.410.619.00
5.4.08.24	PARTICIPACIÓN PARA AGUA POTABLE Y SANEAM :				0.00	996.103.989.00
5.4.08.24	PARTICIPACIÓN PARA AGUA POTABLE Y SANEAM :				0,00	517,376,655,00
5.4.08.24	PARTICIPACIÓN PARA AGUA POTABLE Y SANEAM :				0,00	797.635.989,00
5.4.08.24	PARTICIPACIÓN PARA AGUA POTABLE Y SANEAM				0,00	697.574.871,00
5.4.08.24	PARTICIPACIÓN PARA AGUA POTABLE Y SANEAM :				0,00	448.852.239,00
5.4.08.24	PARTICIPACIÓN PARA AGUA POTABLE Y SANEAM :				0,00	699,491,754,00
5.4.08.24	PARTICIPACIÓN PARA AGUA POTABLE Y SANEAM				0,00	841.105.053,00



CODIGO	NOMBRE	ENTIDAD RECIPROCA	VALOR CORDIENTED	VALOR NO COL	DIENTEID
5.4.08.24	PARTICIPACIÓN PARA AGUA POTABLE Y SANI		VALOR CORRIENTE(Pesos)	0,00	RRIENTE(Pesos) 1.086,351,246,00
5.4.08.24	PARTICIPACIÓN PARA AGUA POTABLE Y SANI			0,00	2.716.099.191,00
5.4.08.24	PARTICIPACIÓN PARA AGUA POTABLE Y SANI			0,00	2.029.628.304,00
5.4.08.24 5.4.08.24	PARTICIPACIÓN PARA AGUA POTABLE Y SANI PARTICIPACIÓN PARA AGUA POTABLE Y SANI			0,00	1.632.274.416,00
5.4.08.24	PARTICIPACIÓN PARA AGUA POTABLE Y SANI			0,00 0,00	615,574,908,00 961,263,738,00
5.4.08.24	PARTICIPACIÓN PARA AGUA POTABLE Y SANI			0,00	364.493.295,00
5.4.08.24	PARTICIPACIÓN PARA AGUA POTABLE Y SANI			0,00	665.106.228,00
5.4.08.24 5.4.08.24	PARTICIPACIÓN PARA AGUA POTABLE Y SANI PARTICIPACIÓN PARA AGUA POTABLE Y SANI			0,00	1.346.219.370,00
5.4.08.24	PARTICIPACIÓN PARA AGUA POTABLE Y SANI			0,00 0,00	465.472.125,00 1.089.079.461,00
5.4.08.24	PARTICIPACIÓN PARA AGUA POTABLE Y SANI			0,00	3.543.813.990,00
5.4.08.24	PARTICIPACIÓN PARA AGUA POTABLE Y SANI			0,00	443.986.677,00
5.4.08.24 5.4.08.24	PARTICIPACIÓN PARA AGUA POTABLE Y SANI			0,00	411.949.665,00
5.4.08.24	PARTICIPACIÓN PARA AGUA POTABLE Y SANI PARTICIPACIÓN PARA AGUA POTABLE Y SANI			0,00 0,00	533,640,933,00 2,377,752,381,00
5,4,08,24		EAM 219652696 - SANTA BÁRBARA (ISCUANDÉ)		0,00	1.670.884.488.00
5.4.08.24	PARTICIPACIÓN PARA AGUA POTABLE Y SANI			0,00	380.126.214,00
5.4.08.24	PARTICIPACIÓN PARA AGUA POTABLE Y SANI			0,00	736,034,562,00
5.4.08.24 5.4.08.24	PARTICIPACIÓN PARA AGUA POTABLE Y SANI PARTICIPACIÓN PARA AGUA POTABLE Y SANI			0,00	985.465,368,00
5.4.08.24	PARTICIPACIÓN PARA AGUA POTABLE Y SANI			0,00 0,00	560,579,562,00 533,328,930,00
5.4.08.24	PARTICIPACIÓN PARA AGUA POTABLE Y SANI			0,00	1.752.626.709.00
5,4.08.24	PARTICIPACIÓN PARA AGUA POTABLE Y SANI			0,00	662.171.139,00
5.4.08.24	PARTICIPACIÓN PARA AGUA POTABLE Y SANI			0,00	507.080.574,00
5.4.08.24 5.4.08.24	PARTICIPACIÓN PARA AGUA POTABLE Y SANI PARTICIPACIÓN PARA AGUA POTABLE Y SANI			0,00 0,00	652,822,686,00 432,342,270,00
5.4.08.24	PARTICIPACIÓN PARA AGUA POTABLE Y SANI			0,00	649.045.008.00
5.4.08.24	PARTICIPACIÓN PARA AGUA POTABLE Y SANI			0,00	386.187.399,00
5.4.08.24	PARTICIPACIÓN PARA AGUA POTABLE Y SANI			0,00	3.466.615.563,00
5.4.08.24 5.4.08.24	PARTICIPACIÓN PARA AGUA POTABLE Y SANI PARTICIPACIÓN PARA AGUA POTABLE Y SANI			0,00	749.031.066,00
5.4.08.24	PARTICIPACIÓN PARA AGUA POTABLE Y SANI			0,00 0,00	403.838.676,00 2.184.753.987,00
5.4.08.24	PARTICIPACIÓN PARA AGUA POTABLE Y SANI			0,00	1.094.979,402,00
5.4.08.24	PARTICIPACIÓN PARA AGUA POTABLE Y SANI			0,00	1.127.385.243,00
5.4.08.24	PARTICIPACIÓN PARA AGUA POTABLE Y SANI			0,00	795,354,831,00
5.4.08.24 5.4.08.24	PARTICIPACIÓN PARA AGUA POTABLE Y SANI PARTICIPACIÓN PARA AGUA POTABLE Y SANI			0,00 0,00	3.663,759,798,00 526,408,011,00
5.4.08.24	PARTICIPACIÓN PARA AGUA POTABLE Y SAN			0,00	366,159,564,00
5.4.08.24	PARTICIPACIÓN PARA AGUA POTABLE Y SANE			0,00	775.346.823,00
5.4.08.24	PARTICIPACIÓN PARA AGUA POTABLE Y SANI			0,00	552.304.620,00
5.4.08.24	PARTICIPACIÓN PARA AGUA POTABLE Y SANE			0,00	557.900.514,00
5.4.08.24 5.4.08.24	PARTICIPACIÓN PARA AGUA POTABLE Y SANE PARTICIPACIÓN PARA AGUA POTABLE Y SANE			0,00	477.384.867,00 598,896,738,00
5.4.08.24	PARTICIPACIÓN PARA AGUA POTABLE Y SANI			0,00	760.085.055,00
5.4.08.24	PARTICIPACIÓN PARA AGUA POTABLE Y SAN			0,00	2.917.904.814,00
5.4.08.24	PARTICIPACIÓN PARA AGUA POTABLE Y SANI			0,00	1,469,183,418,00
5.4.08.24	PARTICIPACIÓN PARA AGUA POTABLE Y SANE			0,00	779.364.702,00
5.4.08.24 5.4.08.24	PARTICIPACIÓN PARA AGUA POTABLE Y SANS PARTICIPACIÓN PARA AGUA POTABLE Y SANS			0,00 0,00	1.572.269.589,00 1.565.717.130,00
5.4.08.24	PARTICIPACIÓN PARA AGUA POTABLE Y SANE	[1] 이 보통 한 경기 (1) 1 (1)		0,00	554.781.159,00
5.4.08.24	PARTICIPACIÓN PARA AGUA POTABLE Y SAN			0,00	580.016.529,00
5.4.08.24	PARTICIPACIÓN PARA AGUA POTABLE Y SANS			0,00	827.669.565,00
5.4.08.24 5.4.08.24	PARTICIPACIÓN PARA AGUA POTABLE Y SANS PARTICIPACIÓN PARA AGUA POTABLE Y SANS			0,00 0,00	3.533.548.437,00 1.510.739.343,00
5.4.08.24	PARTICIPACIÓN PARA AGUA POTABLE Y SANE			0,00	3.273.514.110,00
5.4.08.24	PARTICIPACIÓN PARA AGUA POTABLE Y SANE			0,00	1.491.916.167,00
5.4.23	OTRAS TRANSFERENCIAS				115.404.889.832,19
5.4.23.02	PARA PROYECTOS DE INVERSIÓN	240255400 14 1/15 0/14/14			100.874.879.031,22
5.4.23.02 5.4.23.02	PARA PROYECTOS DE INVERSIÓN PARA PROYECTOS DE INVERSIÓN	210066400 - LA VIRGINIA 210068500 - OIBA		0,00 0,00	657,365,972,00 1.001,000,000,00
5.4.23.02	PARA PROYECTOS DE INVERSIÓN	210117001 - MANIZALES		0,00	2.316.764.170,00
5.4.23.02	PARA PROYECTOS DE INVERSIÓN	210154001 - SAN JOSÉ DE CUCUTA		0,00	542.015,47
5.4.23.02	PARA PROYECTOS DE INVERSIÓN	210170001 - SINCELEJO		0,00	60,293,424,89
5.4.23.02	PARA PROYECTOS DE INVERSIÓN PARA PROYECTOS DE INVERSIÓN	210176001 - SANTIAGO DE CALI		0,00	4.683.273.699,95
5.4.23.02 5.4.23.02	PARA PROYECTOS DE INVERSIÓN PARA PROYECTOS DE INVERSIÓN	210554405 - LOS PATIOS 210715407 - VILLA DE LEYVA		0,00 0,00	25.069.196.386,31 518.285.091,00
5.4.23.02	PARA PROYECTOS DE INVERSIÓN	210870708 - SAN MARCOS		0,00	3.708.566.414,81
5.4.23.02	PARA PROYECTOS DE INVERSIÓN	211005310 - GÓMEZ PLATA		0,00	2.506.070.142,57
5.4.23.02	PARA PROYECTOS DE INVERSIÓN	211320013 - AGUSTÍN CODAZZI		0,00	3.644.005.123,79
5.4.23.02 5.4.23.02	PARA PROYECTOS DE INVERSIÓN PARA PROYECTOS DE INVERSIÓN	211720517 - PAILITAS 211773217 - COYAIMA		0,00	58.442.872,00 146.082.839,18
5.4.23.02	PARA PROYECTOS DE INVERSIÓN	2117/3217 - COTAIMA 211841518 - PAICOL		0,00	477.735.184,00
5.4.23.02	PARA PROYECTOS DE INVERSIÓN	211854518 - PAMPLONA		0,00	203.588.864,00
5.4.23.02	PARA PROYECTOS DE INVERSIÓN	211868418 - LOS SANTOS		0,00	513,487,327,00
5.4.23.02	PARA PROYECTOS DE INVERSIÓN	211876318 - SAN JUAN BAUTISTA DE GUACARI		0,00	159,946,555,23
5.4.23.02 5.4.23.02	PARA PROYECTOS DE INVERSIÓN PARA PROYECTOS DE INVERSIÓN	212076520 - PALMIRA 213220032 - ASTREA		0,00 0,00	1.210,286,774,30 2.737,516,197,00
5.4.23.02	PARA PROYECTOS DE INVERSIÓN	213570235 - GALERAS		0,00	2.254.131.259,48
5.4.23.02	PARA PROYECTOS DE INVERSIÓN	214270742 - SINCÉ		0,00	46.400.000,00
5.4.23.02	PARA PROYECTOS DE INVERSIÓN	214547245 - EL BANCO		0,00	665.784.703,00
5.4.23.02 5.4.23.02	PARA PROYECTOS DE INVERSIÓN PARA PROYECTOS DE INVERSIÓN	214547745 - SITIONUEVO 215141551 - PITALITO	8	0,00 0,00	195.825.488,20 595.337.780,73
5.4.23.02	PARA PROYECTOS DE INVERSIÓN	215523855 - VALENCIA		0,00	2.969.809.134,90
5.4.23.02	PARA PROYECTOS DE INVERSIÓN	215568755 - SOCORRO		0,00	166.508.521,00
5.4.23.02	PARA PROYECTOS DE INVERSIÓN	216105861 - VENECIA - ANTIOQUIA		0,00	543.503.684,78
5.4.23.02	PARA PROYECTOS DE INVERSIÓN	216154261 - EL ZULIA		0,00	629.877.774,60
5.4.23.02 5.4.23.02	PARA PROYECTOS DE INVERSIÓN PARA PROYECTOS DE INVERSIÓN	216223162 - CERETE 216225662 - SAN JUAN DE RIO SECO		0,00	7.104.678.613,32
5.4.23.02	PARA PROYECTOS DE INVERSIÓN PARA PROYECTOS DE INVERSIÓN	216223662 - SAN JUAN DE RIO SECO 216423464 - MOMÍL		0,00	1.789.493.955,00 6.287.341.583,00
5.4.23.02	PARA PROYECTOS DE INVERSIÓN	216823068 - AYAPEL		0,00	4.877.232.888,50
5.4.23.02	PARA PROYECTOS DE INVERSIÓN	216841668 - SAN AGUSTÍN		0,00	383.437.302,00
5.4.23.02	PARA PROYECTOS DE INVERSIÓN	217223672 - SAN ANTERO		0,00	318.438.681,25
5.4.23.02 5.4.23.02	PARA PROYECTOS DE INVERSIÓN PARA PROYECTOS DE INVERSIÓN	217268872 - VILLANUEVA - SANTANDER 217308573 - PUERTO COLOMBIA		0,00 0,00	123.131.934,00 154.296.474,50
5.4.23.02	PARA PROYECTOS DE INVERSIÓN	217454874 - VILLA DEL ROSARIO		0,00	7.272.254.438,34
5.4,23.02	PARA PROYECTOS DE INVERSIÓN	217520175 - CHIMICHAGUA		0,00	981.154.482,00
5.4.23.02	PARA PROYECTOS DE INVERSIÓN	217808078 - BARANOA		0,00	1.339.198.933,39
5.4.23.02 5.4.23.02	PARA PROYECTOS DE INVERSIÓN PARA PROYECTOS DE INVERSIÓN	217870678 - SAN BENITO ABAD 217968679 - SAN GIL		0,00	2.228.072.301,91 1.374.001.163,54
J. 1.20.JZ		E. 1900070 - GAIN GIL		0,00	1.574.001.105,54



CODIGO	NOMBRE	ENTIDAD RECIPROCA	VALOR CORRIENTE(Pesos)	VALOR NO CO	RRIENTE(Pesos)
5.4.23.02	PARA PROYECTOS DE INVERSIÓN	218005380 - LA ESTRELLA		0,00	592.027.384,71
5.4.23.02	PARA PROYECTOS DE INVERSIÓN	218268682 - SAN JOAQUÍN		0,00	223.897.441.43
5.4.23.02	PARA PROYECTOS DE INVERSIÓN	218320383 - LA GLORIA		0.00	852.051.636,00
5.4.23.02	PARA PROYECTOS DE INVERSIÓN	218373483 - NATAGAIMA		0,00	1.871.982.354,00
5.4.23.02	PARA PROYECTOS DE INVERSIÓN	218905789 - TÁMESIS		0,00	4.510.190.082,00
5.4.23.02	PARA PROYECTOS DE INVERSIÓN	219568895 - ZAPATOCA		0,00	200.371.549,14
5.4.23.02	PARA PROYECTOS DE INVERSIÓN	219725797 - TENA		0,00	323.307.613,00
5.4.23.02	PARA PROYECTOS DE INVERSIÓN	234011001 - E.S.P. EMPRESA DE ACUEDUCTO Y AI		0,00	328,690,820,00
5,4,23,07	BIENES ENTREGADOS SIN CONTRAPRESTACIÓN			0,00	14.530.010.800,97
5.4.23.07	BIENES ENTREGADOS SIN CONTRAPRESTACIÓN	010600000 - DEPARTAMENTO ADMINISTRATIVO DE		0,00	420.178,97
5.4.23.07	BIENES ENTREGADOS SIN CONTRAPRESTACIÓN	210173001 - IBAGUE		0,00	13.094.499.000,00
5.4.23.07	BIENES ENTREGADOS SIN CONTRAPRESTACIÓN	213476834 - TULUÁ		0,00	462.098.000,00
5.4.23.07	BIENES ENTREGADOS SIN CONTRAPRESTACIÓN	217668276 - FLORIDABLANCA		0,00	182.277.490,00
5.4.23.07	BIENES ENTREGADOS SIN CONTRAPRESTACIÓN	217968679 - SAN GIL		0.00	76.717.132,00
5.4.23.07	BIENES ENTREGADOS SIN CONTRAPRESTACIÓN	220176834 - E.S.E. HOSPITAL RUBÉN CRUZ VELEZ		0,00	713.999.000,00
5.7	OPERACIONES INTERINSTITUCIONALES			0,00	19.138.357.249,36
5.7.20	OPERACIONES DE ENLACE			0,00	19.138.357.249,36
5.7.20.80	RECAUDOS			0,00	19.138.357.249,36
5.7.20.80	RECAUDOS	011500000 - MINISTERIO DE HACIENDA Y CREDITO		0,00	2,045,136,04
5.7.20.80	RECAUDOS	923272394 - Dirección General de Crédito Público y Te		0,00	19,136,312,113,32

MARTHA CATALINA VELASCO CAMPUZANO MINISTRA DE VIVIENDA, CIUDAD Y TERRITORIO C.C.No. 39,790,780 Estados Financieros Certificados

JORGE ALBERTO MORENO VILLARREAL SUBDIRECTOR DE FINANZAS Y PRESUPUESTO C.C.No.13.716.706

ROSA CORALIA AGURTO NOVOA CONTADOR TP 32245 - T C.C. Ng. 51,894,491